
4.12.2023

Golli -palvelun käyttöohje

Versio	Päiväys	Muokkaaja	Kommentit
1.0	4.4.2016	Satu Järvinen	
1.1	29.8.2016	Satu Järvinen	Lisätty: kute-ohjeistus
1.2	29.8.2016	Satu Järvinen	Lisätty: kuljetusmalli ohje
2.0	24.4.2017	Anu Lahdenperä	Lisätty ohjeet uusiin ominaisuuksiin, mm. lavatyypin hallinta, vaihtuvamittaisten kerääminen Täydennetty toimitusmallien kuvauksia ja korjattu termejä sekä kuvia uusimpien päivitysten mukaisiksi
2.1	26.5.2017	Anu Lahdenperä	Lisätty arkiston hakukenttä ja sivutus sekä raportointi
2.2	26.5.2017	Anu Lahdenperä	Lisätty kerätyjen rivien piilottaminen
2.3	29.5.2017	Anu Lahdenperä	Lisätty 7.9.9 Suoratoimituksen muuttaminen KUTE-toimitukseksi
2.4	25.1.2019	Tomi-Pekka Juha	Päivitetty CD-mallin ohje
2.5	30.1.2019	Riku Kautto	Päivitetty laskutusohje
2.6	20.4.2020	Anu Lahdenperä	Lisätty 3.8 Saatavuuskatkon ilmoittaminen Kesko Oyj:lle Lisätty 4.6 Transbox-laatikot Lisätty 7.4 Valmistautuminen toimitusten käsittelyyn Päivitetty 7.9 CD-toimituksen käsittely Lisätty 9.4 Lavaerien käyttäminen kollisioitelappujen tekemiseen Päivitetty 10 Laskutus Lisätty 10.3 Luo korjauslasku
2.7	11.3.2021	Anu Lahdenperä	2.2.1 Lisää uusi käyttäjä: tarkennus, että vähintään yksi rooli valittava 5.4 Lisää uusi kuljetustapa: maksimi merkkimäärät tekstikenttiin s. 53 tarkennus: kuljetustilaus käytössä vain Schenker Oy:n kanssa
2.8	25.5.2022	Anu Lahdenperä	Korjattu tilauksen liittäminen toimitukseen sekä vahvistusklippauksien poistuminen kappaleissa 7.6, 7.8, 7.9, 7.10.3 ja 7.10.4 s.30 ja 53 lisätty Kaukokiito Oy
2.9	21.7.2023	Anu Lahdenperä	Lisätty kappale 3.7 Tuotteiden kategoriat Päivitetty kappale 3.8 Muokkaa ja poista tuotetietoja Päivitetty tuotelistausnäytteen tiedot ja kuva, s. 44 Päivitetty uuden kollin avautuminen uuteen ikkunaan s. 53, 58, 67, 81, 99, 105
3.0.	1.12.2023	Miia Honkarinta	Päivitetty 2.2.2 muokkaa ja poista käyttäjätietoja s. 14

Sisällysluettelo

1	Yleistä	5
1.1	Sisäänkirjautuminen Golliin	5
1.2	Gollin selainkäyttöliittymän rakenne ja toiminnot	6
1.2.1	Päävalikko.....	7
1.2.2.	Osiot	8
1.3	Järjestelmän tila ja julkaisutiedot	9
1.4	Gollin aikakatkaisu	9
2	Organisaatio- ja käyttäjätiedot.....	10
2.1	Omat käyttäjäasetukset.....	10
2.2	Käyttäjätietojen ylläpito	12
2.2.1	Lisää uusi käyttäjä	13
2.2.2	Muokkaa ja poista käyttäjätietoja.....	14
2.3	Organisaatiotiedot.....	14
2.4	Tilausten käsittelysäännöt.....	15
3	HALLINTA: Tuotteet.....	17
3.4	Lisää uusi vähittäistuote	17
3.5	Lisää uusi tuotetaso, myyntierä	20
3.6	Lisää uusi lava.....	21
3.7	Tuotteiden kategoriat	24
3.8	Muokkaa ja poista tuotetietoja.....	26
3.9	Saatavuuskatkon ilmoittaminen Kesko Oyj:lle.....	28
4	HALLINTA: Lavatyypit	29
4.4	Lisää uusi lavatyyppi	29
4.5	Miten lavatyyppiä käytetään?	30
4.6	Transbox-laatikot.....	32
5	HALLINTA: Kuljetustavat	33
5.4	Lisää uusi kuljetustapa	34
5.5	Miten kuljetustapaa käytetään?	37
6	Toimitusmallit.....	38
7	TYÖLISTA: Toimitusten käsittely.....	42

7.4	Valmistautuminen toimitusten käsittelyyn	42
7.5	Osioiden rakenne ja toiminnot	42
7.6	Varastotoimituksen käsittely	47
7.7	Suoratoimituksen käsittely	58
7.8	KUTE-toimituksen käsittely	61
7.9	CD-toimituksen käsittely	77
7.10	Erityistilanteita	86
7.10.1	Muuta rivin tietoja	86
7.10.2	Osatoimitus	87
7.10.3	Tilausten yhdistäminen samaan toimitukseen	93
7.10.4	Toimittaminen logistiikkapalveluidentarjoajan kautta	95
7.10.5	Vaihtuvamittaisen tuotteen kerääminen	98
7.10.6	Vajaan lavan kerääminen	101
7.10.7	Kerättyjen rivien piilottaminen keräysvaiheessa	104
7.10.8	Kerääminen täysinä määrinä	105
7.10.9	Suoratoimituksen muuttaminen KUTE-toimitukseksi	107
8	Lähetysdokumentit ja kollitarrat	109
9	LAVAERÄT	117
9.4	Lisää uusi lavaerä	117
9.5	Lavaerien käyttäminen toimituksilla	120
9.6	Lavaerien käyttäminen kollisoiittelappujen tekemiseen	121
10	LASKUTUS	122
10.1	Luo lasku	123
10.2	Luo hyvityslasku	125
10.3	Luo korjauslasku	127
10.4	Lisää rivi laskulle	127
11	ARKISTO	129
11.1	Hae tietoja arkistosta	130
12	Raportointi	131
12.1	Lataa raportti	131
	LIITTEET	132

1 Yleistä

1.1 Sisäänkirjautuminen Golliin

Golli-palveluun kirjaudutaan osoitteessa www.golli.fi. Ensimmäisellä käyttökerralla tulee aktivoida käyttäjätunnus.

- Yrityksen käyttäjätunnuksena toimii pääkäyttäjän sähköpostiosoite.
- Salasana aktivoidaan klikkaamalla "Olen unohtanut salasanan" -linkkiä



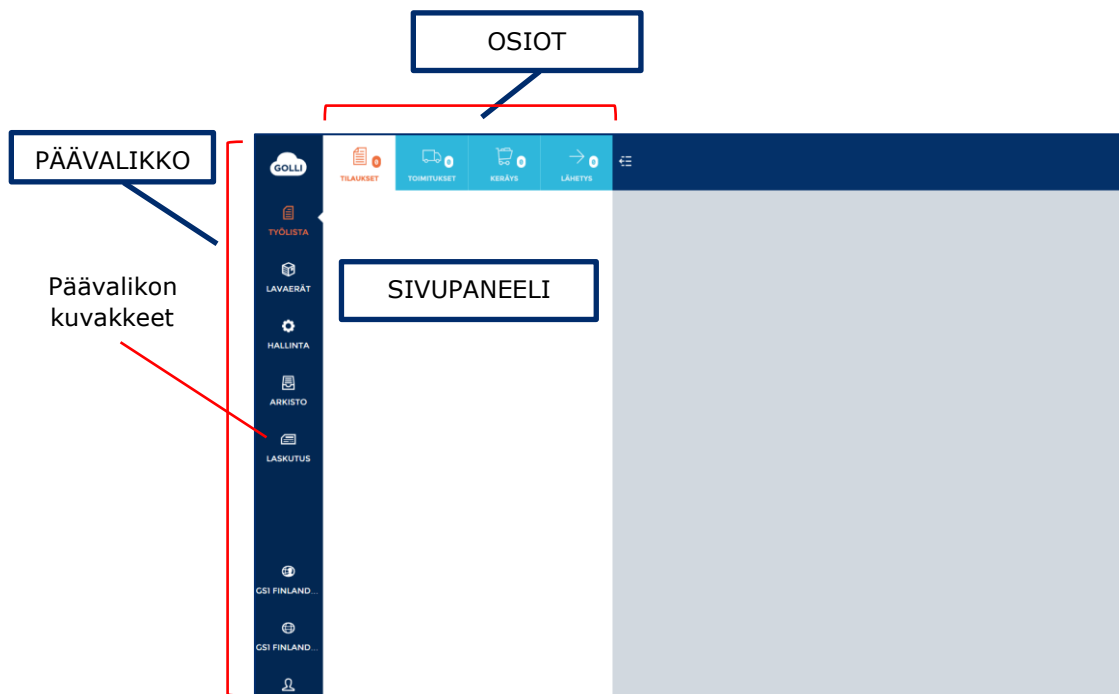
- Sähköpostiosoite-kenttään kirjoitetaan se sähköpostiosoite, jonka salasana aktivoidaan
- Klikkaa "Resetoi salasana", jolloin Golli lähettää sähköpostiin linkin, jonne tulee mennä 10 min kuluessa viestin saamisesta.



- Vaihda salasana haluamaksesi. Salasan voi myöhemmin vaihtaa käyttäjäasetuksista.
- Edellä kuvatulla tavalla voi myös asettaa uuden salasanan, mikäli on unohtanut olemassa olevan salasanan.

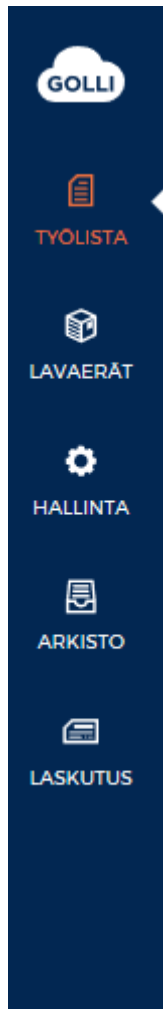
1.2 Gollin selainkäyttöliittymän rakenne ja toiminnot

Sisäänkirjautumisen jälkeen avautuu Golli-käyttöliittymän etusivu.



- Vasemmalla tummansinisellä on päävalikko ja päävalikon kuvakkeet
- Ylärivillä ovat osiot
 - Osioden sisältö muuttuu päävalikon valinnan mukaan.
 - Aktiivisena oleva osio on valkoisella ja muut osiot sinisellä
- Osioita valitsemalla sisältö tulee näkyviin sivupaneeliin

1.2.1 Päävalikko



Päävalikossa näkyvät ne kuvakkeet, jotka käyttäjätunnukselle on sallittu. Esimerkiksi HALLINTA näkyy vain pääkäyttäjälle.


TYÖLISTA – Käsittele tilaukset – toimitukset – keräys – lähetys

LAVAERÄT – Luo valmiita merkittyjä lavoja valmisvarastoon keräilyyn helpottamiseksi

HALLINTA – Hallitse tuote-, lava- ja kuljetustietoja

ARKISTO – Lista arkistoon viedyistä tilauksista, toimituksista ja laskuista

LASKUTUS – Luo laskuja



ORGANISAATIO – Hallitse organisaation tietoja ja käyttäjiä

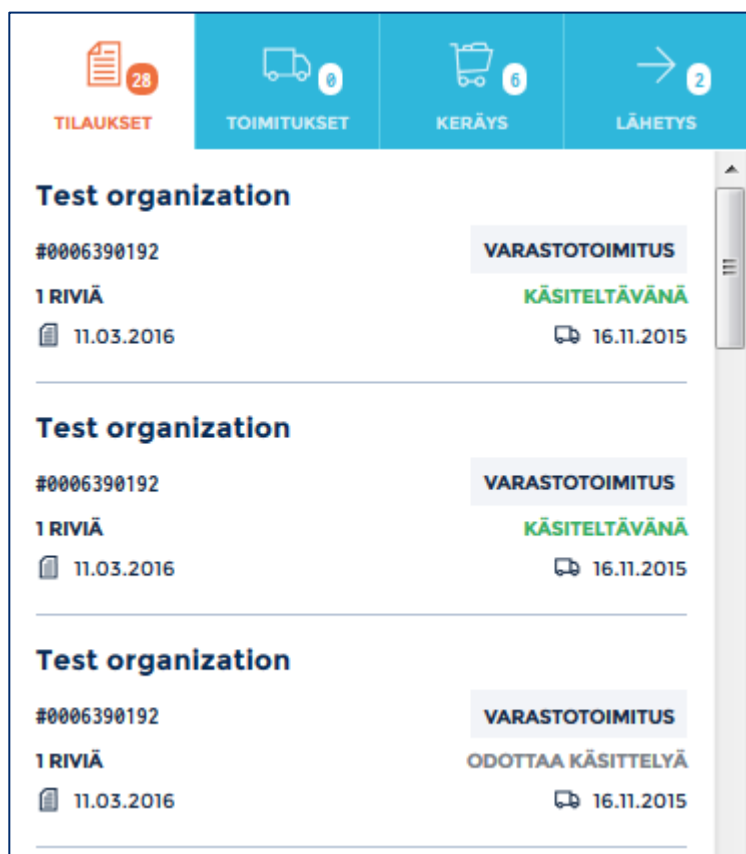
KÄYTTÄJÄTILI – Hallitse käyttäjätilesi tietoja

1.2.2. Osiot



Osioiden sisältö riippuu päävalikon valinnasta. Esimerkiksi TYÖLISTA-kuvakkeesta avautuvat seuraavat osiot: TILAUKSET, TOIMITUKSET, KERÄYS sekä LÄHETYS. Kunkin osion ollessa aktiivisena avautuu lisäksi sivupaneeli, jonka sisältö riippuu valitusta osiosta.

Kuvan esimerkissä TILAUKSET-osiossa on 28 tilausta. Tilausten lukumäärä on nähtävillä osion kuvakkeessa, ja tilaukset ovat listattuna sivupaneelissa.



⇒ Kuvakkeesta saa sivupaneelin auki.

⇐ Kuvakkeesta saa sivupaneelin kiinni.

1.3 Järjestelmän tila ja julkaisutiedot



Golli-logosta klikkaamalla näkee järjestelmän tilan sekä julkaisutiedot.

Tila

Ympäristö

Ohjelmaversio

Päivitetty

Käännösversio

Testiympäristö

1.0.495

02.02.2016 08:52:18

495

Tummansinisessä palkissa ylimpänä (esim. v. 1.0.448) ovat viimeisimmät muutokset. Klikkaamalla auki Ohjelmaversio-riviä saa auki Julkaisutiedot-listauksen.

Julkaisutiedot

v. 1.0.448

v. 1.0.445

Listassa näkyvät viimeisimmät Golliin tehdyt muutokset.

Julkaisutiedot

v. 1.0.448

1.0.448
Julkaistu 28.01.2016
Versio sisältää lukuisia Golliin käyttöä helpottavia muutoksia.
Keskeiset muutokset

- GG-35. Master dataa hyödynnetään nyt keräilyssä paremmin. Jos master dataan on perustettu lavataso, käsittelyssä voi valita, että tuote kerätään lavoina. Keräilyssä lavoja voi kerätä suoraan riviltä "Kerää lavoina" -nappia painamalla. Golli ehdottaa automaattisesti oikeaa lavamäärää ja kaikki muutkin lava- ja tuotetiedot tulevat automaattisesti.
- GG-17. Lavaryhmiä eli ns. sandwich-lavoja luotaessa Golli osaa laskea master lavan painon sekä korkeuden. Lavatyypin asetetaan olemaan sama kuin ensimmäisellä lavaryhmän lavalla.
- GG-29. Tilauslistanäkymään on lisätty toimituspäivä, ja tilaukset järjestetään listaan toimituspäivän mukaan. Näin käyttäjän on helpompaa havaita, mitkä tilaukset tulisi toimittaa ensin.

1.4 Gollin aikakatkaisu

Järjestelmässä on käytössä aikakatkaisu. Mikäli Gollia ei käytä 60 minuuttiin, ohjelma kirjaa käyttäjän automaattisesti ulos. Tämän jälkeen käyttäjän tulee kirjautua uudelleen Golliin.

2 Organisaatio- ja käyttäjätiedot

2.1 Omat käyttäjäasetukset

Omiin käyttäjäasetuksiin pääsee klikkaamalla päävalikon alinta organisaatiokuvaketta ja valitsemalla sivupaneeliin avautuvasta valikosta "Käyttäjäasetukset".

Käyttäjäasetuksissa voi muokata omia perustietoja sekä vaihtaa salasanan. Käyttöoikeuksia voi muokata ainoastaan pääkäyttäjä.



Käyttäjäasetukset- muokkaa omia tietojasi

Kirjaudu ulos - kirjaudu ulos Golli-palvelusta

The screenshot shows the GOLLI user interface. On the left is a dark blue sidebar with icons and labels: GOLLI, TYÖLISTA, ARKISTO, HALLINTA, and LAVAERÄT. The main content area is titled 'Tiedot' (Information) and contains the following fields:

- ETUNIMI* (First Name): Etunimi
- SUKUNIMI* (Last Name): Sukunimi
- SÄHKÖPOSTI* (Email): etunimi.sukunimi@yritys.fi
- KIELI* (Language): Suomi (highlighted with a right arrow)

Below these fields is a section for 'SÄHKÖPOSTI-ILMOITUKSET' (Email Notifications) with a checkbox for 'SAAPUNUT TILAUS' (New Order) and a 'PÄIVITÄ TIEDOT' (Update Information) button.

The next section is 'Salasana' (Password) with three password fields:

- NYKYINEN SALASANA* (Current Password): masked with dots
- UUSI SALASANA* (New Password): masked with dots
- VAHVISTA SALASANA* (Strong Password): masked with dots

At the bottom of the password section is a 'PÄIVITÄ SALASANA' (Update Password) button.

Tiedot-kohdassa näkyvät sisään kirjautuneen henkilön nimi sekä sähköpostiosoite.

KIELI-valikosta valitaan käyttöliittymän kieli: suomi, ruotsi tai englanti.

SÄHKÖPOSTI-ILMOITUKSET- valinta "Saapunut tilaus" lähettää tiedon uudesta tilauksesta sähköpostiin.

PÄIVITÄ TIEDOT -painikkeesta tallennetaan muutetut tiedot.

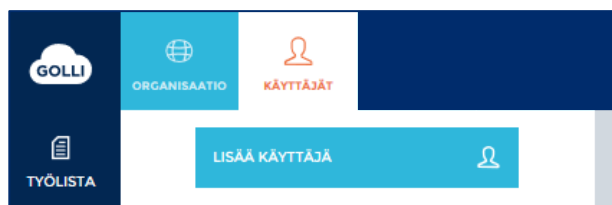
Salasana kohdasta saa muutettua kirjautumisessa käytettävän salasanan.

Salasanan muutos tallennetaan painikkeella PÄIVITÄ SALASANA.

2.2 Käyttäjätietojen ylläpito

Käyttäjiä pääsee luomaan ja hallinnoimaan päävalikon toiseksi alimman, ORGANISAATIO - kuvakkeen kautta, osiossa KÄYTTÄJÄT.

Käyttäjätietoja voi hallinnoida ainoastaan yrityksen pääkäyttäjä.



2.2.1 Lisää uusi käyttäjä

Uusien käyttäjien lisääminen aloitetaan LISÄÄ KÄYTTÄJÄ -painikkeesta.

Lisää käyttäjä

ETUNIMI*

SUKUNIMI*

SÄHKÖPOSTI*

KIELI*

Suomi >

ROOLIT

☐ KÄSITTELIJÄ

☐ KERÄÄJÄ

☐ LÄHETTÄJÄ

☐ ORGANISAATION YLLÄPITÄJÄ

☐ JÄRJESTELMÄN YLLÄPITÄJÄ

☐ SAAPUNUT TILAUS

LISÄÄ KÄYTTÄJÄ

ETUNIMI ja SUKUNIMI -kenttiin kirjoitetaan käyttävän henkilön nimi.

SÄHKÖPOSTI-kenttään kirjoitetaan sähköpostiosoite, jolla kirjaudutaan Golli-palveluun.

KIELI-valikosta voi valita käyttöliittymän kielen: suomi, ruotsi tai englantia.

ROOLIT-kohdassa valitaan käyttäjälle vähintään yksi rooli. Ainoastaan yrityksen pääkäyttäjällä on oikeudet muokata yrityksen muiden käyttäjien rooleja.

- KÄSITTELIJÄ: voi käsitellä tilauksia, muodostaa toimituksen ja siirtää sen keräykseen. Näkee arkistoidut tilaukset
- KERÄÄJÄ: voi kerätä tilauksia ja näkee arkistoidut tilaukset
- LÄHETTÄJÄ: Lähettää toimitussanomaa vastaanottajalle, voi arkistoida käsitellyn toimituksen
- ORGANISAATION YLLÄPITÄJÄ (yrityksen pääkäyttäjä): Laajaa käyttöoikeudet; Edellä mainittujen roolien (Käsittelijä, Kerääjä sekä Lähettäjä) lisäksi voi ylläpitää tuote-, lavatyyppi-, ja kuljetustapetietoja sekä organisaation perus- ja käyttäjätietoja.

SÄHKÖPOSTI-ILMOITUKSET- valinta "Saapunut tilaus" lähettää tiedon uudesta tilauksesta käyttäjän sähköpostiin.

Tiedot tallennetaan painikkeella LISÄÄ KÄYTTÄJÄ.

Kun uusi käyttäjä on luotu, voi käyttäjä asettaa itselleen salasanan kohdan 1.1. mukaisesti.

2.2.2 Muokkaa ja poista käyttäjätietoja

Organisaation ylläpitäjä voi muokata käyttäjien tietoja ja käyttöoikeuksia. Käyttäjä valitaan sivupaneelista, jolloin muokkausnäkymä aukeaa oikealle. Muutokset tallennetaan painikkeella PÄIVITÄ KÄYTTÄJÄ. Käyttäjä poistetaan kokonaan painikkeesta POISTA.

Muokkaa käyttäjää POISTA

ETUNIMI*

asiakaspalvelu

SUKUNIMI*

gs1

SÄHKÖPOSTI*

asiakaspalvelu@gs1.fi

KIELI*

Englanti

ROOLIT

☐ Keskustelija

☐ Korkeaja

☐ Lähettaja

☐ Laskutus

☐ Organisaation ylläpitäjä

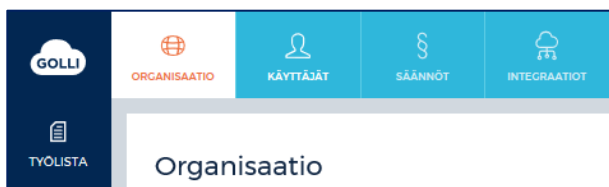
SÄHKÖPOSTI-ILMOITUKSET

☐ Saapunut tilaus

PÄIVITÄ KÄYTTÄJÄ

2.3 Organisaatitiedot

ORGANISAATIO -kuvakkeesta, osiossa ORGANISAATIO voi tarkastella yrityksen tietoja.



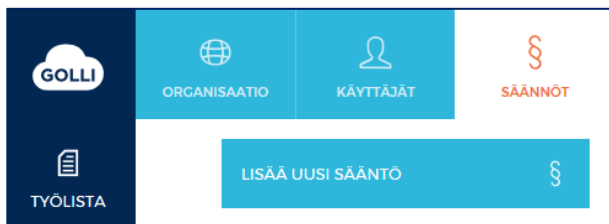
Perustietoja voi tallentaa ja muokata ainoastaan GS1 Asiakaspalvelun kautta.

Yrityksen pääkäyttäjä voi muokata Yhteys- ja laskutustietoja sekä Integraatitietoja (ei koske web-käyttäjiä).

2.4 Tilausten käsittelysäännöt

Säännöillä voidaan hallinnoilla tilausten käsittelytapoja. Sääntöjä pääsee luomaan ja hallinnoimaan päävalikon toiseksi alimman, ORGANISAATIO -kuvakkeen kautta, osiossa SÄÄNNÖT.

Sääntöjä voi hallinnoida ainoastaan yrityksen pääkäyttäjä.



- Logistiikkasääntö
 - Käytetään, kun halutaan lähettää tiettyjen tilauksien tiedot keräysmääräykseksi ulkopuoliselle logistiikkapalveluidentarjoajalle
- Käsittelysääntö
 - Käytetään, kun tietyt tilaukset käsitellään Gollin ulkopuolella. Tilausvahvistuksen jälkeen tilaukset siirtyvät suoraan arkistoon ohittaen työlistan keräily- ja lähetysvaiheet
- Ei automaattista reititystä -sääntö
 - Päivittäistavaroiden KUTE-tilaukset tulevat yleensä suoratoimituksina Golliin. Jokaisen tilaajan ensimmäinen tilaus käännetään Gollissa KUTE -toimitukseksi. Tämän jälkeen Golli muistaa tilauksen käynnön sekä käytettävän alueterminaalin automaattisesti.
 - Yllä kuvattu automaattinen reititys on Gollissa oletuksena. Mikäli halutaan tilauskohtaisesti määrittää toimituspaikka, eikä automaattista muistamista haluta käyttää, voidaan tällä säännöllä kytkeä automaattinen reititys pois päältä.

Logistiikkasääntö

Logistiikkasääntö

Logistiikkatoimijoihin liittyvät säännöt määrittelevät käytettävän logistiikkatoimijan tietynlaisille tilauksille. Kun tilauksen tiedot vastaavat täysin syöttämiäsi kenttiä, valitulle logistiikkatoimijalle lähetetään tilausvahvistussanoma tilauksen käsittelyn jälkeen.

TILAUKSEN TYYPPI*

Suoratoimitus >

TILAAJA*

Inex Partners Oy >

LOGISTIIKKAPALVELUIDENTARJOAJA*

LTP Logistics >

LISAA UUSI SÄÄNTÖ

Valitaan tilaustyyppi, jolle käsittelysääntö tehdään

Valitaan tilaaja, jonka tilauksia käsittelysääntö koskee

Valitaan logistiikkapalveluiden tarjoaja, jolle lähetetään yllä tehtyjen valintojen mukaiset tilaukset.

Käsittelysääntö

Käsittelysääntö

Käsittelysäännöt määrittelevät minkä tyyppiset tilaukset merkitään muualla kuin Golliissa käsitellyiksi. Kun tilauksen tiedot vastaavat täysin syöttämiäsi kenttiä, tilaus merkitään muualla käsitellyksi ja se ohjautuu suoraan arkistoon, ohittaen työlistän. Tarvittaessa tilauksen voi palauttaa myöhemmin käsittelyyn arkistosta käsin.

TILAUKSEN TYYPPI*

Suoratoimitus >

TILAAJA*

Heinon Tukku Oy >

LISAA UUSI SÄÄNTÖ

Valitaan tilaustyyppi, jolle käsittelysääntö tehdään

Valitaan tilaaja, jonka tilauksia käsittelysääntö koskee

Ei automaattista reititystä -sääntö

Ei automaattista reititystä -sääntö

Säännöllä pystyy kääntämään pois automaattisen reitin muistamisen, joka on oletuksena päällä suoratoimitustilauksissa kauppaan, jos niitä on muutettu KUTE toimituksiksi.

TILAUKSEN TYYPPI*

Suoratoimitus >

TILAAJA*

Heinon Tukku Oy >

LISAA UUSI SÄÄNTÖ

Valitaan tilaustyyppi, jolle käsittelysääntö tehdään

Valitaan tilaaja, jonka tilauksia käsittelysääntö koskee

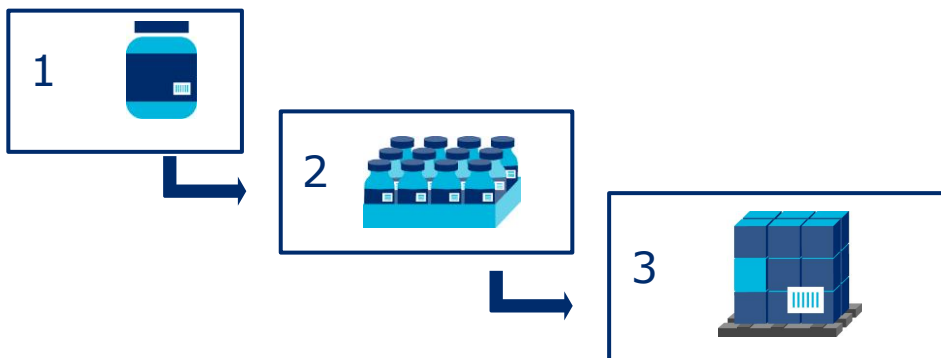
3 HALLINTA: Tuotteet

Tuotteiden mitta- ja myyntierätiedot tarvitaan toimitusten keräilyä varten. Tuotteen perustiedoissa määritetään, millä tuotetasoilla keräämistä on mahdollista tehdä. Lisäksi määritetään, mitä eräkohtaisia tietoja tuotteesta täytyy ilmoittaa toimituksen yhteydessä, esim. parasta ennen- päiväys tai erätunnus.

Mittatiedot (esim. paino tai lavan korkeus) välittyvät eteenpäin vastaanottajille kuljetustilauksella ja toimitussanomalla.

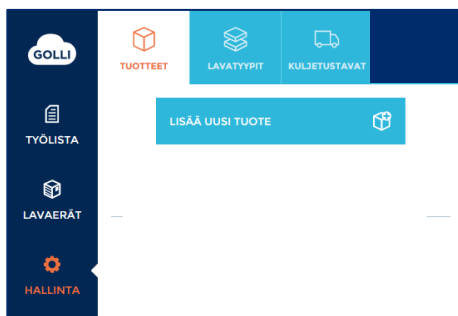
Tuotetietojen lisääminen, muokkaaminen ja poistaminen aloitetaan päävalikon HALLINTA-kuvakkeesta, TUOTTEET -osioista. Uusia tuotteita voi lisätä ainoastaan yrityksen pääkäyttäjää.

Tuotehierarkioiden perustaminen aloitetaan aina vähittäistuotteesta, jonka jälkeen perustetaan myyntierä ja tarvittaessa lava.



3.4 Lisää uusi vähittäistuote

Uuden tuotehierarkian perustaminen aloitetaan vähittäistuotteesta. Klikkaa LISÄÄ UUSI TUOTE -painiketta.



Lisää uusi tuote

TUOTTEEN NIMI*

Super 30g Minttu Suklaapatukka

GTIN

06400001000100

VAIHTUVAMITTAINEN TUOTE*

☐ Kyllä

BRUTTOPAINO (KG)

0.30

KERÄILTÄVÄ YKSIKKÖ*

☐ Kyllä

ALKUPERÄMAA

FI

VEROPROSENTTI (ALV %)

KERÄILYSSÄ VAADITTAVAT TIEDOT

☐ Valmistuspäivä

☐ Pakkauspäivä

☒ Parasta ennen

☐ Viimeinen käyttöpäivä

☐ Alkuperämaa

☒ Erötunnus

LISAA TUOTE

VAIHTUVAMITTAINEN TUOTE

Kun valinta "Kyllä" on tehty, tulevat näkyviin vaihtuvamittaisista tuotetta koskevat kentät.

- VAIHTUVAMITTAINEN YKSIKKÖ - valikosta valitaan oikea mittayksikkö
- KESKIMÄÄRÄINEN NETTOMÄÄRÄ (KG) -kenttään syötetään tuotteen keskimääräinen paino. Keräyskohtainen painotieto tarkennetaan tilauksia käsiteltäessä keräysvaiheessa.

TUOTTEEN NIMI* -kenttään ilmoitetaan tuotteen nimi. Tuotteen nimi ei näy vastaanottajille.

GTIN-kenttään syötetään tuotteen GTIN-koodi 14-merkkisenä. Mikäli tuotteen koodi on lyhempi, lisätään GTIN-koodin eteen tarvittava määrä nollia (0). Nolla koodin edessä on merkityksetön eikä vaikuta tarkistenumeroon.

VAIHTUVAMITTAINEN TUOTE -merkitään Kyllä, mikäli tuote on vaihtuvamittainen. Vaihtuvamittaisia tuotteita ovat esim. useat liha-, kala- ja meijerituotteet, joiden koko vaihtelee ja joiden nettopaino tallennetaan keräyksen yhteydessä. *HUOM! Mittatiedon antaminen erilainen vaihtuvamittaisille tuotteille*

BRUTTOPAINO (KG) -kenttään ilmoitetaan tuotteen bruttopaino kiloina. Selaimesi asetuksista riippuen järjestelmä hyväksyy desimaalierottimeksi joko pilkun tai pisteen. *HUOM! Mittatiedon antaminen erilainen vaihtuvamittaisille tuotteille*

KERÄILTÄVÄ YKSIKKÖ* -merkitään Kyllä, mikäli tallennettavan tuotetason halutaan olevan keräiltävänä yksikkönä.

ALKUPERÄMAA-kenttään merkitään tuotteen alkuperämaa koodilistan mukaan. Kts. liite.

VEROPROSENTTI (ALV %) -kenttään ilmoitetaan tuotteen alv-kanta.

KERÄILYSSÄ VAADITTAVAT TIEDOT -kohdasta valitaan ne tiedot, jotka halutaan näkyviin kolliosoitelapulla, ja jotka vaaditaan syötettäväksi keräyksen yhteydessä.

VAIHTUVAMITTAINEN TUOTE*

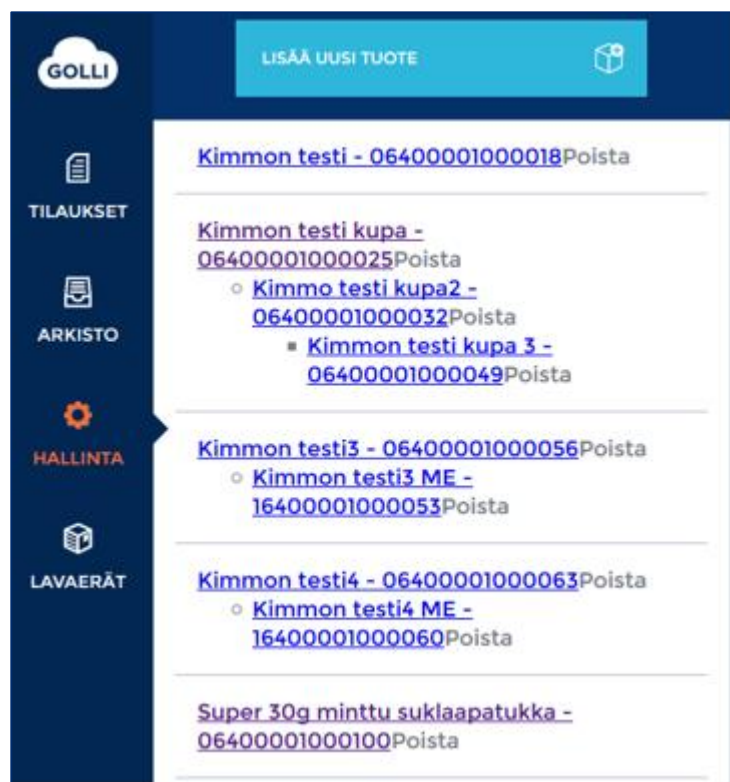
☒ Kyllä

VAIHTUVAMITTAINEN YKSIKKÖ*

kg

KESKIMÄÄRÄINEN NETTOMÄÄRÄ (KG)*

Kun edellä mainitut kohdat on täytetty, tiedot tallennetaan LISÄÄ TUOTE -painikkeella. Tallennuksen jälkeen tuote näkyy sivupaneelissa. Tallennetut tuotteet on järjestetty GTIN-koodien mukaan.



3.5 Lisää uusi tuotetaso, myyntierä

Uuden myyntierän luominen aloitetaan klikkaamalla vähittäistuotetta, jolle myyntierä halutaan luoda. Tuotetietojen alapuolella on painike LISÄÄ UUSI TUOTETASO, jota klikkaamalla päästään luomaan vähittäistuotteelle myyntierä.

Lisää uusi tuotetaso

TUOTTEEN NIMI*

Super 30g minittu sukkipatuk. ME

GTIN

06400001000117

MÄÄRÄ (KPL)*

20

PAINO (KG)

0.800

KERÄILTÄVÄ YKSIKKÖ*

☒ Kyllä

KULJETUSYKSIKKÖ*

Mahdollistaa tuotteen keräämisen valitussa kuljetusyksikössä keräyksen rivit-näkymässä. Golli ehdottaa suoraan tarvittavaa kuljetusyksikköjen määrää. Ominaisuus nopeuttaa keräystä tilanteissa, joissa samassa toimituksessa toimitetaan tuotetta useita kuljetusyksiköjä (esim. lavoja).

☐ Kyllä

LISÄÄ TUOTE

TUOTTEEN NIMI* -kenttään ilmoitetaan tuotteen nimi. Tuotteen nimi ei näy vastaanottajille. Nimi on hyvä erottaa vähittäistuotteesta esimerkiksi myyntierä- tai lavatiedolla. (Esim. nimen loppuun merkintä ME 10kpl)

GTIN-kenttään syötetään myyntierän GTIN-koodi 14-merkkisenä. Jos GTIN-koodi on lyhempi, tulee lisätä koodin eteen tarvittava määrä nollia (0).

MÄÄRÄ (KPL)* -kentässä ilmoitetaan vähittäistuotteiden lukumäärä.

PAINO (KG) -kenttään laitetaan myyntierän bruttopaino kiloina.

KERÄILTÄVÄ YKSIKKÖ* - merkitään Kyllä, mikäli tallennettava tuotetaso halutaan pitää keräiltävänä yksikkönä.

KULJETUSYKSIKKÖ* -kohtaan valitaan Kyllä, mikäli kyseistä tuotetta toimitetaan ja kuljetetaan tässä yksikössä. Yleisimmin tätä käytetään täysien lavojen tai myymälälavojen kohdalla.

Lopuksi uusi tuotetaso tallennetaan klikkaamalla LISÄÄ TUOTE -painiketta.

3.6 Lisää uusi lava

Uuden lavan luominen aloitetaan klikkaamalla vähittäistuotetta tai sen myyntierää, jolle lava halutaan luoda. Tuotetietojen alapuolella on painike LISÄÄ UUSI TUOTETASO, jota klikkaamalla päästään luomaan vähittäistuotteelle lava.

Lisää uusi tuotetaso

TUOTTEEN NIMI*

Super 30g minttu sulkipatuk LAVA

GTIN

06400001000124

MÄÄRÄ (KPL)*

50

PAINO (KG)

70

KERÄILTÄVÄ YKSIKKÖ*

☒ Kyllä

KULJETUSYKSIKKÖ*

Mahdollistaa tuotteen keräämisen valitussa kuljetusyksikössä keräyksen rivit-näkymässä. Golli ehdottaa suoraan tarvittavaa kuljetusyksikköjen määrää. Ominaisuus nopeuttaa keräystä tilanteissa, joissa samassa toimituksessa toimitetaan tuotetta useita kuljetusyksiköjä (esim. lavoja).

☒ Kyllä

KULJETUSYKSIKKÖ*

EUR-lava >

LEVEYS (M)

0.8

SYVYYS (M)

1.2 X

KORKEUS (M)

1

LISÄÄ TUOTE

TUOTTEEN NIMI* -kenttään ilmoitetaan tuotteen nimi. Tuotteen nimi ei näy vastaanottajille. Nimi on hyvä erottaa vähittäistuotteesta esimerkiksi myyntierä- tai lavatiedolla. (Esim. nimen loppuun merkintä LAVA)

GTIN-kenttään syötetään myyntierän GTIN-koodi 14-merkkisenä. Jos GTIN-koodi on lyhempi, tulee lisätä koodin eteen tarvittava määrä nollia (0). Jos lavalle ei ole GTIN -koodia, voidaan se jättää täyttämättä. Tilattaville tuotetasoille koodi on välttämätön.

MÄÄRÄ (KPL)* -kenttään ilmoitetaan lavaan sisältyvien tuotteiden tai myyntieräpakkausten lukumäärä. Jos lava koostuu myyntieristä, ilmoitetaan MÄÄRÄ -kentässä myyntierien määrä, ei vähittäistuotteiden määrää

PAINO (KG) -kenttään syötetään lavan bruttopaino kiloina.

KERÄILTÄVÄ YKSIKKÖ* -kenttään valitaan Kyllä, mikäli tallennettava tuotetaso halutaan pitää keräiltävänä yksikkönä.

KULJETUSYKSIKKÖ*- kohtaan valitaan Kyllä, mikäli kyseistä tuotetta toimitetaan ja kuljetetaan tässä yksikössä. Tämän jälkeen aukeaa kentät kuljetusyksikön tietojen tallentamista varten.

- KULJETUSYKSIKKÖ- valikosta valitaan kuljetuksessa käytettävä lavatyyppi (esim. EUR-lava). Tarvittavia lavatyyppejä voidaan luoda osiossa LAVATYYPIT. Lavatyypit on kuvattu kappaleessa 4 HALLINTA: Lavatyypit
- LEVEYS (M)- kentän tieto tulee automaattisesti ilmoitetun lavatyypin mukaan.
- SYVYYS (M)- kentän tieto tulee automaattisesti ilmoitetun lavatyypin mukaan.
- KORKEUS (M)- kenttään ilmoitetaan lavan korkeus metreinä.

Perustettu lava tallennetaan klikkaamalla LISÄÄ TUOTE- painiketta.

Case myymälälava

Poikkeuksellisesti voidaan perustaa tuote, josta tilattavana ja toimitettavana yksikkönä on ainoastaan lava. Esimerkkinä on irtona ja myymälälavoina myytävät perunat, joita tilataan ja toimitetaan kontteina.

Tuote voidaan perustaa vähittäistuotteena, esim. Peruna 5 kg KONTTI

[Peruna 5kg KONTTI - 06400000010049](#) Poista
= [Peruna 5KG KONTTI -LAVA -](#) Poista

GTIN -koodina käytetään koodia, jolla tuote tilataan.

Gollissa vähittäistuotetasolla ei pystytä antamaan kuljetusyksikön mittoja, joten vähittäistuotteen alle perustetaan toinen tuotetaso.

Muokkaa tuotetta
Pakolliset kentät on merkitty tähdeillä (*)

TUOTTEEN NIMI*
Peruna 5KG KONTTI LAVA

GTIN

MAARA (KPL)*
1

BRUTTOAINO (KG)
400

KERÄILTÄVÄ YKSIKKÖ
☒ Kyllä

KULJETUSYKSIKKÖ
☒ Kyllä

KULJETUSYKSIKKÖ*
1/2EUR-lav

LEVEYS (M)
0.6

SYVYYS (M)
0.8

KORKEUS (M)
1.2

PAIVITÄ TUOTE

TUOTTEEN NIMI -annetaan nimi, jolla erotetaan oikea taso kerättäväksi tasoksi

GTIN -koodia ei tarvitse antaa

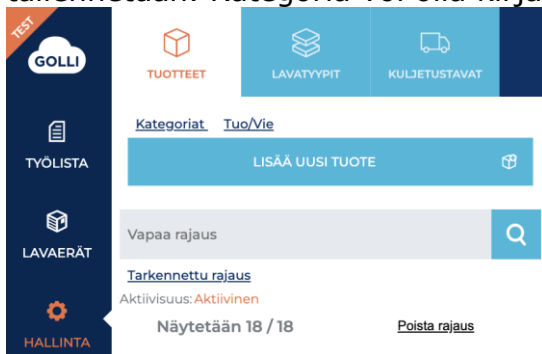
Merkitään tuote kerättäväksi yksiköksi ja kuljetusyksiköksi, minkä jälkeen päästään antamaan kuljetusyksikön mitat.

TILAUKSET -osiossa tuotteen keräystasoksi valitaan lava-taso. Keräysvaiheessa kerääminen kuljetusyksiköinä on nopeaa ja lavan mitat tulevat kollille automaattisesti.

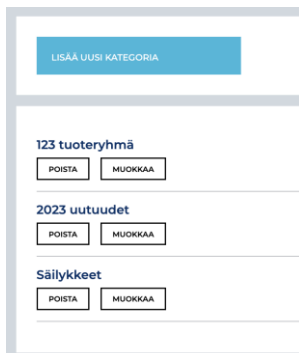
3.7 Tuotteiden kategoriat

Tuotteet voidaan ryhmitellä itse luotaviin kategorioihin. Kategorioilla voidaan helpottaa tuotteiden selailua, katselua ja hallintaa Gollissa. Kategoriat eivät vaikuta tilausten tai toimitusten käsittelyyn, eikä tieto kategoriasta näy tilaajalle sanomalla eikä tulosteilla. Yhden tuotteen voi kiinnittää useaan kategoriaan.

Kategorian luominen aloitetaan tuotehallinnassa listanäkymän yläreunan linkistä Kategoriat. Klikataan painikkeesta LISÄÄ UUSI KATEGORIA, kirjoitetaan haluttu sana ja tallennetaan. Kategoria voi olla kirjaimia, numeroita tai erikoismerkkejä.



Luotuja kategorioita voi myös muokata tai poistaa.



Kun kategoriat on luotu, ne näkyvät sekä uusien tuotteiden luonnissa että vanhojen tuotteiden muokkauksessa tuotesivulla. Jokaiselle tuotteelle valitaan halutut kategoriat.

Lisää uusi tuote

Pakolliset kentät on merkitty tähällä (*)

TUOTTEEN NIMI*

GTN

VAIKUTUSVAIKUTTAVAN TUOTTEEN

☐ Kyllä

NETTOPAINO (kg)

BRUTTOPAINO (kg)

KERÄÄJÄN VESIKKO

☐ Kyllä

ALKUPERÄINÄ

VEROPIIDOKSEN ALV (%)

KERÄÄJÄN VAADITTAVAT TIEDOT

☐ Varmistuspäivä
☐ Pakkauspäivä
☐ Parasta ennen
☐ Viimeinen käyttöpäivä
☐ Alkuperäisin
☐ Erikoisuus

KATEGORIAT

☐ 12 tuoteryhmä ☐ 2022 tuoteryhmä ☐ Käytetty

3.8 Muokkaa ja poista tuotetietoja

Tuotetietoja pääsee muokkaamaan HALLINTA -kuvakkeesta, TUOTTEET -osiosta. Sivupaneelissa on listattuna kaikki Golliin tallennetut tuotteet vähittäistuotteiden GTIN-koodien perusteella. Tuotteita voi hakea esimerkiksi tuotenimen perusteella käyttämällä Vapaa rajaus -kenttää.

Vapaa rajaus

Q

Tarkennettu rajaus

Tarkennetulla rajauksella listalle voi valita näkyviin tuotteita saatavuuden, aktiivisuuden tai käyttäjän itse luomien kategorioiden perusteella.

Tarkennettu rajaus

X

Nimi

GTIN

Saatavuus

Kaikki

Saatavilla

Saatavuuskatkolla

Aktiivisuus

Kaikki

Aktiivinen

Poistettu

Kategoriat

☐ 123 Tuoteryhmä

☐ 2023 uutuudet

☐ 456 Tuoteryhmä

☐ Säilykkeet

< PERUUTA

Q RAJAA

Muuta tuotetietoja

Tuotteen nimeä klikkaamalla, tuotetiedot avautuvat oikeanpuoleiseen ruutuun.

Tuotetietoja voidaan muokata tässä näkymässä. Lopuksi muutokset tallennetaan klikkaamalla PÄIVITÄ TUOTE -painiketta.

Poista ja palauta tuotetietoja

Etsitään poistettava tuote tuotelistasta ja klikataan tuotenäkymä auki. Tuotteen voi poistaa alareunan Poista tuote -painikkeesta. Mikäli vähittäistuote poistetaan ennen kuljetuspakkausta, poistuvat kaikki vähittäistuotteen alla olevat kuljetuspakkauksetkin.

Järjestelmä haluaa vielä varmistuksen poistosta. Mikäli tuote halutaan varmasti poistaa, klikataan Poista tuote -painiketta.

×

Poista tuote: GS1 Punajuurisäilyke 220g

Tuotteen poistaminen estää tuotteen muokkaamisen ja poistaa tuotteen tuotelistauksen oletusnäköymästä. Myös kaikki tuotteen alituotteet poistetaan.

Peruuta

Poista tuote

Tuotelistauksessa poistetuilla tuotteilla on tuotenimen edessä rasti, ja tarkennetulla rajauksella poistetut tuotteet saa joko piilotettua tai näkyviin listaukselle.

- ×
- GS1 Punajuurisäilyke 220g**
04032549001770
2023 uutuudet Säilykkeet
- ×
- GS1 Punajuurisäilyke ME 12kpl**
04032549004115
- ×
- GS1 Punajuurisäilyke LAVA**
Ei GTIN-koodia

- GS1 Kurkkusäilyke
04033443512126
123 Tuoteryhmä Säilykkeet
- GS1 Kurkkusäilyke ME 6kpl
06430044381492
- GS1 Kurkkusäilyke LAVA
Ei GTIN-koodia

Poistetut tuotteet saa myös tarvittaessa palautettua aktiiviksi tuotenäkymän alareunan painikkeesta Palauta tuote.

3.9 Saatavuuskatkon ilmoittaminen Kesko Oyj:lle

Tämä toiminnallisuus on käytössä vain Keskolla ja Kesprolla. Mikäli haluat ottaa toiminnallisuuden käyttöön, sovi asiasta tilaajasi kanssa.

Saatavuuskatkosta ilmoitetaan hallinta-osiossa kyseisen tuotteen tiedoissa. Ilmoitus tehdään vähittäistuotteen tasolla. Ilmoituksen löydät tuotesivun alareunasta.

Ilmoita saatavuuskatkosta

Ilmoitus saatavuuskatkosta välitetään Gollista Keskolle ja Kesprolle. Voit käyttää toiminnallisuutta, kun olet sopinut käytöstä tilaajan kanssa. Tällä lomakkeella voit lähettää tiedon tämän tuotteen saatavuuskatkosta ja arvion päättymispäivästä. Saatavuuskatkon kestoa voit muokata lähettämällä uuden tiedon korjatulla päivämäärällä.




SAATAVUUSKATKO PÄÄTTYY





LÄHETÄ


Kun saatavuuskatkoa halutaan muokata, tehdään tämä lähettämällä uusi ilmoitus.


Tuotteet, joilla on saatavuuskatko päällä, erottuvat sivupaneelin listauksessa erillisellä symbolilla:

**TUOTTEET**

**LAVATYYPIT**

**KULJETUS**

LISÄÄ UUSI TUOTE 

Shampoo 200ML -
06400000050014Poista 

◦ Shampoo 200ML, ME 6kpl -
06400000050021Poista

▪ Shampoo 200ML, LAVA
6x140 - Poista

4 HALLINTA: Lavatyyppit

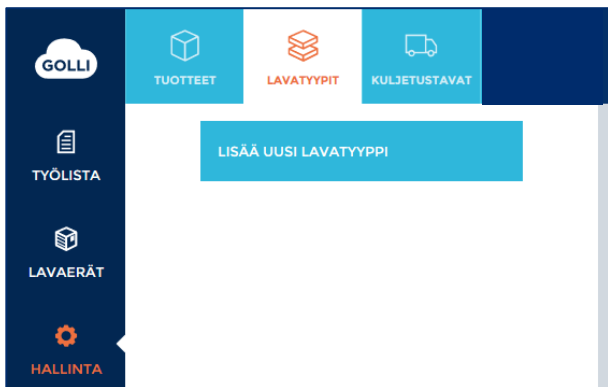
Lavatyyppit ovat valmiiksi tallennettuja kuljetusalustoja tai pakkauksia, joille on määritelty oletusmitat. Yksi lavatyypeistä määritellään oletuslavatyyppiksi. Jos oletuslavatyyppiä ei ole määritelty, järjestelmä käyttää oletuksena listan ensimmäistä (aakkosjärjestyksessä ensimmäistä) lavatyyppiä.

Keräysvaiheessa järjestelmä käyttää oletuslavatyyppiä (esim. eurolava) kollien kuljetusalustana ja lisää kollille mittatiedot automaattisesti. Tarvittaessa lavatyyppi voidaan keräysvaiheessa muuttaa kollikohtaisesti, tai tietoja voidaan korjata ja tarkentaa. Esimerkiksi lavoille täydennetään korkeusmitta.

Lavatyyppien lisääminen, muokkaaminen ja poistaminen aloitetaan päävalikon HALLINTA-kuvakkeesta, LAVATYYPIT -osioista. Uusia lavatyypppejä voi lisätä ainoastaan yrityksen pääkäyttäjä.

4.4 Lisää uusi lavatyyppi

Uuden lavatyyppin lisääminen aloitetaan painikkeesta LISÄÄ UUSI LAVATYYPPI.



Lisää uusi lavatyyppi

TYYPPI*

Laatikko >

NIMI*

Keskon pieni laatikko

LEVEYS (M)

0.6

SYVYYS (M)

0.8

KORKEUS (M)

0.1

OLETUSTYYPPI*

☐ Kyllä

LISÄÄ UUSI LAVATYYPPI

TYYPPI-valikosta valitaan kuljetusalustan tyyppi. Esim. valitsemalla laatikon, voi tallentaa yrityksessä useimmin käytettyjen pakkauslaatikoiden mittatiedot Golliin. On tärkeää, että tyyppi valitaan oikein. Vastaanottajat hyödyntävät toimitussanomalla saamaansa tietoa: esim. kuinka monta kappaletta eurolavoja on saapumassa.

NIMI-kenttään annetaan kuljetusalustalle nimi, esim. "Keskon pieni laatikko". Nimi ei näy vastaanottajille.

LEVEYS/ SYVYYS/ KORKEUS (M) -kenttiin ilmoitetaan lavan/laatikon mittatiedot metreinä.

OLETUSTYYPPI- valitaan Kyllä, jos halutaan käyttää ko. kuljetusalustaa oletuksena. Vain yksi lavatyyppi voi olla oletustyyppinä kerrallaan.

Tiedot tallennetaan painikkeella LISÄÄ UUSI LAVATYYPPI.

4.5 Miten lavatyyppiä käytetään?

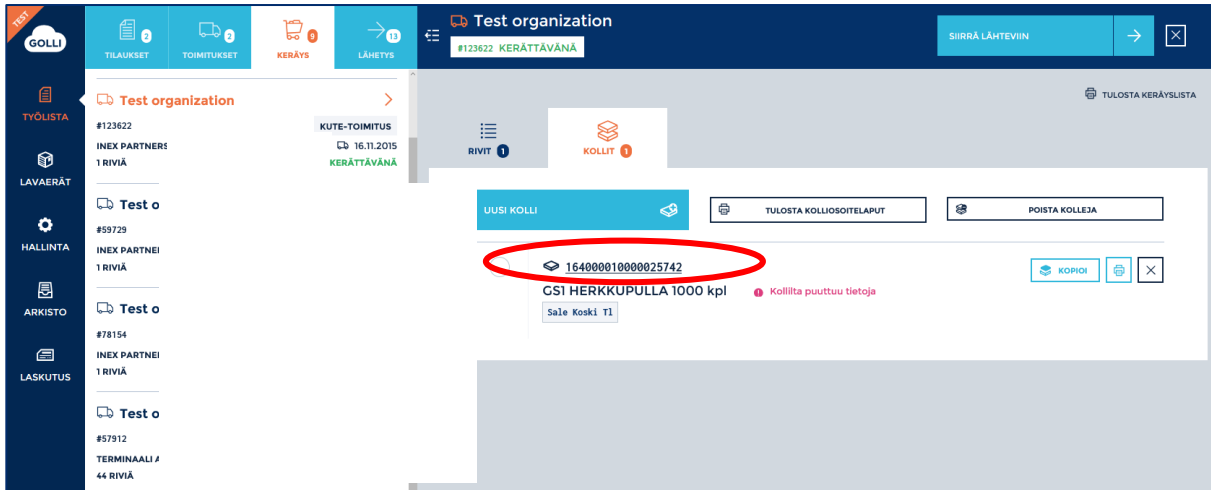
Tuotteen kuljetusyksikkötietona

Tuotehierarkiassa vähittäistuotteelle voidaan perustaa ylempi tuotetaso (yleensä lava), joka merkitään kuljetusyksiköksi. (kts. kappale 3.3 Lisää uusi lava) Tällaiselle valmiille lavalle valitaan kuljetusalustaksi haluttu lavatyyppi. Valittavina ovat kaikki lavatyypiksi tallennetut lavatyypit.

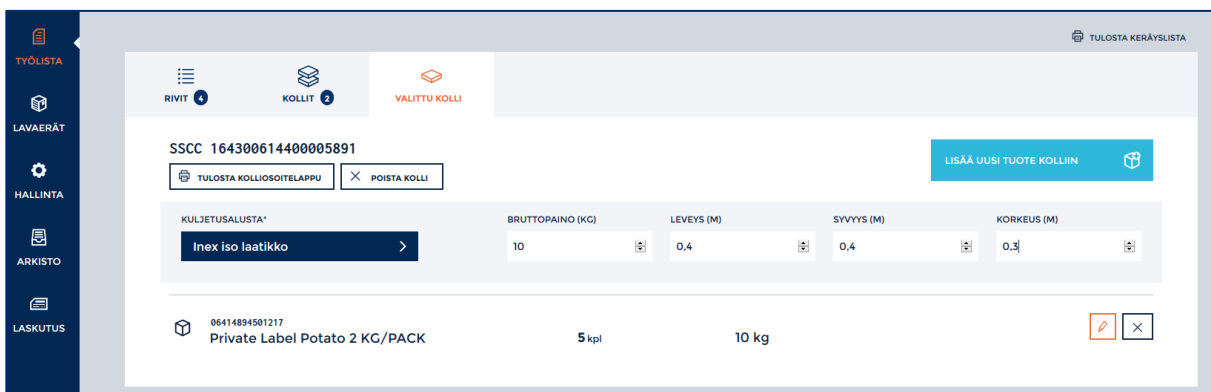
Keräysvaiheessa

Keräyksessä jokaiselle kollille tulee ensisijaisesti oletukseksi määritelty kuljetusalusta. Tarvittaessa käytettävää kuljetusalustaa voidaan muuttaa ja korjata kuljetusalustan mittoja.

KERÄYS-osiossa, KOLLIT-välilehdellä näkyvät kaikki toimitukseen kerätyt kollit. Yksittäistä kollia pääsee muokkaamaan klikkaamalla kollin SSCC-koodia.



Uuteen näkymään aukeavat tiedot valitusta kollista.



KULJETUSALUSTA-valikosta voidaan tarvittaessa vaihtaa toinen lavatyyppi. Valikossa ovat näkyvillä järjestelmään tallennetut lavatyyppit.

BRUTTOPAINO (KG)- Kuljetusalustan painoksi tulee kollin sisältämien tuotteiden yhteispaino.

LEVEYS/ SYVYYS/ KORKEUS (M)- Pituusmitat ovat lavatypille annetut oletusmitat. Tarvittaessa esimerkiksi korkeutta voi tässä vaiheessa korjata.

4.6 Transbox-laatikot

Viivakoodilla merkittyjä Transbox-laatikoita käytetään erityisesti tuoretuotteiden kuljetukseen. Laatikoissa on yksilöivä tunniste ja viivakoodi, josta ne voidaan tunnistaa toimituksen aikana. Tilaaaja vastaanottaa toimituksen lukemalla laatikkoon painetun viivakoodin ja vertaa toimitusta Golliin saamaansa toimitussanomaan.

Transbox-laatikot perustetaan Golliin lavatyyppinä: Transbox lihalaatikko tai Transbox einelaatikko.

Keräysvaiheessa

Toimitusta käsiteltäessä keräysvaiheessa kuljetusalustaksi valitaan haluttu lavatyyppi. Laatikon leveys, syvyys ja korkeus tulevat näkyviin automaattisesti. Bruttopaino tulee kerättyjen tuotteiden perustiedoista.

Transbox-lavatyyppiä käytettäessä tulee lisäksi lukea laatikon viivakoodi käyttämällä viivakoodilukijaa.

Valitaan kuljetusalustaksi Transbox-lavatyyppi

The screenshot shows the Golli system interface. At the top, there are icons for 'RIVIT', 'KOLLIT', and 'VALITTU KOLLI'. Below these, the SSCC code '164000150000099500' is displayed. There are buttons for 'TULOSTA KOLLIOSOITELAPPU' and 'POISTA KOLLI'. A blue button 'LISÄÄ UUSI TUOTE KOLLIIN' is also present. The main section shows the selected pallet type 'TB LIHALAATIKKO' and its dimensions: 'BRUTTOPAINO (KG)' 0,337, 'LEVEYS (M)' 0,537, 'SYVYYS (M)' 0,537, and 'KORKEUS (M)' 0,234. A green 'GOLLI' logo is visible. At the bottom, there is a note: 'Lue Kollille Transbox-koodi käyttämällä viivakoodilukijaa'.

Luetaan laatikkoon painettu viivakoodi käyttämällä viivakoodilukijaa

Kollitarrojen kiinnittäminen Transbox-laatikoihin

Golliin tulostettavalla tarralla ei saa peittää Transbox-laatikon omaa viivakoodia. Tarra tulee kiinnittää siten, että vastaanottajan tiedot näkyvät. Golliin tarrassa oleva SSCC-koodi tulee kuitenkin peittää tai tarra tulee liimata siten näy. Automaattisten vastaanottojen vuoksi kahta viivakoodia ei saa olla näkyvissä. Transbox-laatikoita käytettäessä laatikon oma koodi on ensisijainen.

Tiedot voidaan välittää sähköisellä kuljetustilauksella kuljetusliikkeelle. RAHDINKULJETTAJA -valikosta löytyvät kaikki kuljetusliikkeet, joille sähköinen kuljetustilauksen lähettäminen on mahdollista suoraan Gollista.

Kuljetustapojen lisääminen, muokkaaminen ja poistaminen aloitetaan HALLINTA -valikosta, KULJETUSTAVAT -osiosta.

5.4 Lisää uusi kuljetustapa

Uuden kuljetustavan lisääminen aloitetaan painikkeesta LISÄÄ UUSI KULJETUSTAPA.



Lisää uusi kuljetustapa

KULJETUSTAVAN NIMI*

ASIAKASNUMERO*

SOPIMUSNUMERO*

RAHDINKULJETTAJA

Ei valittu >

RAHDINKULJETTAJAN NIMI*

KULJETUSTAVAN NIMI- omaan käyttöön (ei näy rahtikirjalla). Toimitusta käsiteltäessä kuljetustapa valitaan nimen perusteella.

ASIAKASNUMERO- toimittajan asiakasnumero kuljetusliikkeeseen. Mikäli kuljettaa itse, ei asiakasnumeroa tarvitse ilmoittaa, kenttään voi merkitä -.

SOPIMUSNUMERO- toimittajan sopimusnumero kuljetusliikkeeseen. Mikäli kuljettaa itse, ei sopimusnumeroa tarvitse ilmoittaa, kenttään voi merkitä -.

RAHDINKULJETTAJA valitaan valikosta. Valikossa ovat näkyvillä ne kuljetusliikkeet, joille sähköisen kuljetustilauksen lähettäminen on mahdollista. Muissa tapauksissa jätetään vaihtoehto "Ei valittu" ja annetaan kuljettajan tiedot alemmissa kentissä.

NOUTOPAIKAN NIMI*

NOUTOPAIKAN KATUOSOITE*

NOUTOPAIKAN POSTINUMERO*

NOUTOPAIKAN POSTITOIMIPAikka*

NOUTOPAIKAN MAATUNNUS*

RAHDIN MAKSAJA*

Lähtettäjä >

RAHDINKULJETTAJAN NIMI* esim. Schenker. (max 35merkkiä)

NOUTOPAIKAN NIMI (max 35merkkiä)

NOUTOPAIKAN KATUOSOITE (max 35merkkiä)

NOUTOPAIKAN POSTINUMERO

NOUTOPAIKAN POSTITOIMIPAikka

NOUTOPAIKAN MAATUNNUS -

RAHDIN MAKSAJA -valikosta valitaan rahdin maksajaksi Lähtettäjä tai Vastaanottaja

KULJETUSOHJE	
LISÄOHJEET	
TOIMITUSOHJE	
NOUTO-OHJE	
SISÄLTÖ	
LISÄÄ KULJETUSTAPA	

KULJETUSOHJE annetaan kuljetukseen liittyviä ohjeita esim. viileä kuljetus 4-8 °C

LISÄOHJEET esim. lavoja ei saa pinota päällekkäin

TOIMITUSOHJE esim. toimitus ovi 1-4 klo 18 mennessä

NOUTO-OHJE esim. kuljettaja lastaa

SISÄLTÖ esim. elintarvikkeita / käyttötavaraa

Tiedot tallennetaan LISÄÄ KULJETUSTAPA - painikkeesta.

LISÄÄ KULJETUSTAPA

5.5 Miten kuljetustapaa käytetään?

Kuljetustapa valitaan TOIMITUKSET -osiossa, ennen keräykseen siirtämistä.

VALITSE KULJETUSTAPA -valikosta valitaan haluttu kuljetustapa toimitukselle. Valikossa näkyvät kaikki tallennetut kuljetustavat. Haluttu kuljetustapa valitaan nimen perusteella.

Mikäli yhtään kuljetustapaa ei ole tallennettu, pudotusvalikkoa ei ole näkyvillä ollenkaan.

VALITSE KULJETUSTAPA

Ei valittu >

TOIMITUKSEN YHTEENVETO

TILAUSNUMERO: 0006390192

TILOISET: 1

KERÄYSRIVIT

KOLIT

LASKUT

ARKISTOITU

3 RIVIA

Sivulle aukeavat tiedot valitusta kuljetustavasta. Tässä vaiheessa tietoja voidaan vielä muokata tai täydentää.

VALITSE KULJETUSTAPA

MALLI Kuljetusliike, varasto 1 >

RAHDIN MAKSAAJA*

Lähetäjä >

TOIMITUSOHJE

MALLI toimitusohje

NOUTO-OHJE

MALLI nouto-ohje

KULJETUSOHJE

MALLI kuljetusohje

LISÄOHJE

MALLI lisäohjeet

SISÄLLÖN KUVAUS

MALLI sisältö

Kun tilaus on siirretty keräykseen, ei kuljetustapaa voida enää valita, vaihtaa tai muokata.

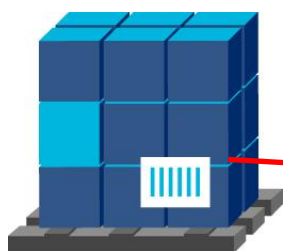
Suoratoimitus

Suoratoimitustuotteet toimitetaan suoraan tilaajalle esim. yhteen myymälään.

Tuotteita voidaan pakata sekalavoille.

Käsiteltyäsi suoratoimituksen:

- Jokaisessa lavassa/kollissa on KOLLIOSOITELAPPU
- Toimitussanoma on lähetetty sähköisesti
- Lähetyslista ja rahtikirja ovat tulostettavissa



Jokaisessa lavassa/kollissa on
KOLLIOSOITELAPPU

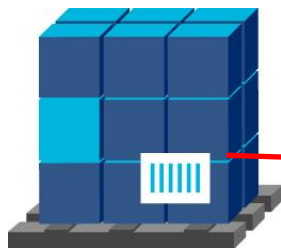
Carrier party name		To
Supplier party name		Delivery party name
Supplier Street address City Zip Country		Product name 18 No
<hr/>		
UNCL:	UNCL MESSAGE (MS)	
MESSAGE/CONTAINER	IN	
CONTENT	BEST BEFORE DATE	
MESSAGE/CONTENT	ON 20.10.2017	
MESSAGE/CONTENT	EXPIRY DATE	
EXPIRY DATE	ON 20.10.2017	
<hr/>		
		
		
		

KUTE -toimitus

Jokaiselta tilaajalta (esim. yksi myymälä tai myymälän osasto) muodostuu oma tilaus Golliin. Tavarantoimittaja yhdistää useamman tilauksen samaan toimitukseen, ja toimittaa lähetyksen kaupparyhmän terminaaliin. Terminaalista erilliset kollit ohjautuvat tilauksia tehneisiin myymälöihin.

Käsiteltyäsi KUTE -toimituksen:

- Jokaisessa kollissa on KOLLIOSOITELAPPU
- Toimitussanoma on lähetetty sähköisesti
- Erilliset myymäläkohtaiset lähetyslistat on tulostettu ja pakattu oikeiden kollien päälle muovitaskuun
- Rahtikirja on tulostettavissa



Jokaisessa
asiakslavassa on
KOLLIOSOITELAPPU

Kollin Pää-Info		GS1-pää-Info	
GS1 OY, VRETTÄJÄNTIE 23, 01300, HÄLSKILÄ, FI		18.01.2016	
Kollin Tiedot			
TERMINAALI AB, TERMINAALINTIE 5, 01300, VANTAA			
Lähetyslistat - Transportlistor - Transport manifests			
SSCC:		GROSS WEIGHT (KG)	
164000010000020327		100	
ORDER NO:			
CD1212138714			
			
(00)164000010000020327			

TAI



Sekalavoilla jokaisessa
kollissa on oma
KOLLIOSOITELAPPU

Kollin Pää-Info		GS1-pää-Info	
GS1 OY, VRETTÄJÄNTIE 23, 01300, HÄLSKILÄ, FI		18.01.2016	
Kollin Tiedot			
TERMINAALI AB, TERMINAALINTIE 5, 01300, VANTAA			
Lähetyslistat - Transportlistor - Transport manifests			
SSCC:		GROSS WEIGHT (KG)	
164000010000020327		100	
ORDER NO:			
CD1212138714			
			
(00)164000010000020327			

Lisäksi tarvittaessa
kuljetusryhmää (=koko
lavaa) koskeva
KOLLIOSOITELAPPU

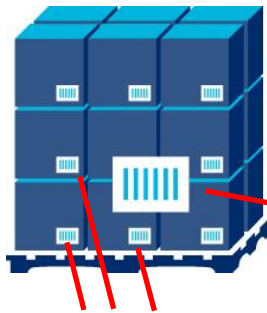
CD -toimitus (Cross Docking Delivery)

CD-malli on Keskon ja Kespron käyttämä varastoterminaalimalli. Kaupparyhmä tekee koontitilauksen myymäläkohtaisista tilauksista. Tuotteet toimitetaan yhtenä toimituksena loppuasiakaskohtaisesti kerättynä terminaaliin, josta tuotteet jaetaan edelleen asiakkaille.

Tavarantoimittaja kiinnittää jokaiseen myyntierään terminaalisoitelapun kaupparyhmän varastokäsittelyä varten.

Käsiteltyäsi CD -toimituksen:

- Jokaisessa myyntierässä on TERMINAALIOSOITELAPPU
- Jokaisessa lavassa/kollissa on KOLLIOSOITELAPPU
- Toimitussanoma on lähetetty sähköisesti
- Poikkeuslista on tulostettu
- Lähetyslista ja rahtikirja ovat tulostettavissa



Jokaisessa myyntierässä on
TERMINAALIOSOITELAPPU



Jokaisessa lavassa/kollissa on
KOLLIOSOITELAPPU



7 TYÖLISTA: Toimitusten käsittely

Tilauksien ja toimituksien käsittelyyn päästään päävalikon TYÖLISTA -kuvakkeesta.

Tilauksien käsittelyssä on neljä päävaihetta:



Käsittely etenee aina päävaiheiltaan samankaltaisesti. Tilauksen käsittely eri toimitusmalleissa on esitelty tarkemmin kappaleissa 7.5- 7.8.

7.4 Valmistautuminen toimitusten käsittelyyn

Ennen tilausten käsittelyä HALLINTA-osiossa tulee olla tallennettuna vähintään seuraavat perustiedot:

- Tuotteet
- Lavatyypit
- Kuljetustavat


Tarkempia ohjeita perustietojen tallentamiseen löytyy erillisistä kappaleista.

7.5 Osioden rakenne ja toiminnot

Tässä kappaleessa on esitelty TYÖLISTAN osioiden näkymät, rakenne ja perustoiminnallisuudet.

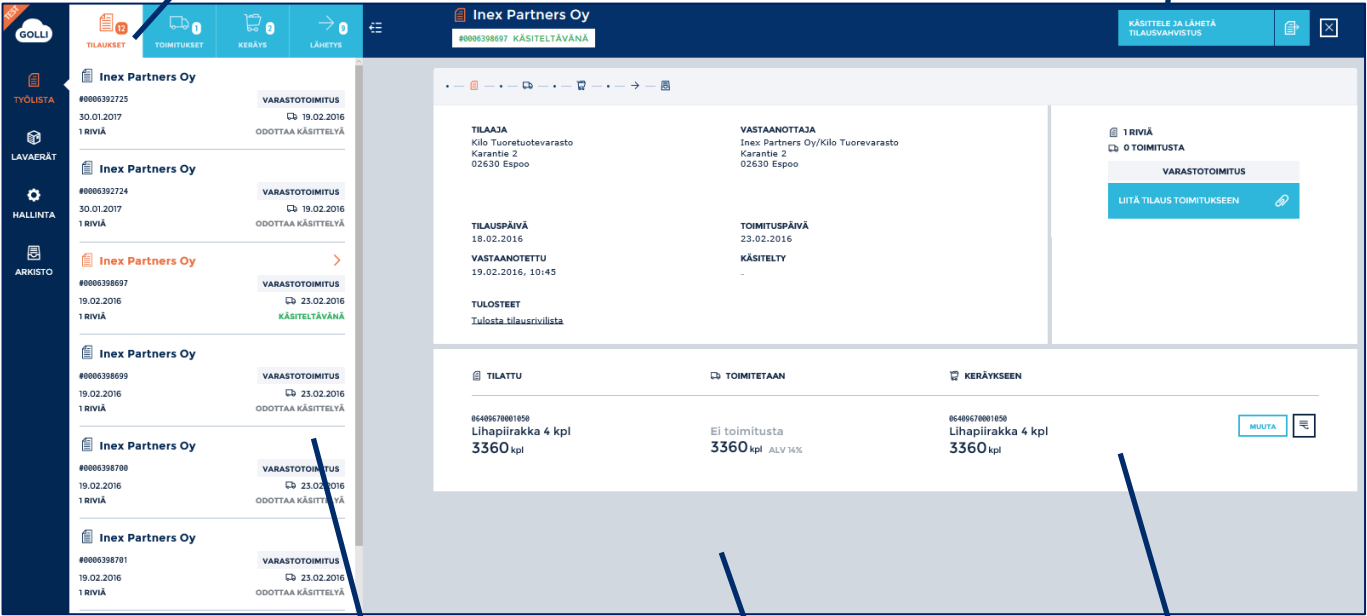
Tilauksen käsittely eri toimitusmalleissa on esitelty tarkemmin kappaleissa 7.6- 7.9

Tilaukset



Luku oranssissa ympyrässä kertoo tulleiden tilausten määrän

Sinisistä painikkeista tilauksen käsittely siirtyy eteenpäin



Sivupaneelissa on listaus käsittelyä odottavista tilauksista.

Käsittelyyn valittu tilaus on näkyvillä oikeanpuoleisella ruudulla.

Tilaukseen kuuluvat tuoterivit ovat listana näkymän alareunassa

Sivupaneelin listauksessa tilauksesta ovat näkyvillä seuraavat tiedot:

Tilaaaja

Loppuasiakas

Tilausnumero

Tilauksen saapuminen Golliin, pvm

 **Kesko Oyj**

Kespro Hakkila SK1

#202305111035

10.05.2023

5 RIVIÄ

CD-TOIMITUS

12.05.2023

ODOTTAA KÄSITTELYÄ

Toimitusmalli

Tilaaajan määrittelemä toimituspäivä

Tilattujen rivien määrä

Tilauksen tila: KÄSITELTÄVÄNÄ / KÄSITELTÄVÄNÄ SINULLA / ODOTTAA KÄSITTELYÄ

Toimitukset

VALITSE KULJETUSTAPA- valikosta valitaan sopiva kuljetus ja päästään tarvittaessa antamaan tarkennettuja nouto- ja toimitusohjeita

The screenshot shows the GOLLI system interface. The top navigation bar includes 'TILAUKSET', 'TOIMITUKSET', 'KÄSITÄ', and 'LÄHETÄ'. The main content area is titled 'Test organization' and shows details for order #118317. A callout points to the 'VALITSE KULJETUSTAPA' button, which is currently set to 'Ei valittu'. Below this, there is a table of orders with columns 'TILAUSNUMERO' and 'TILA'. The table shows two orders, both with the status 'KÄSITELTÄVÄNÄ'.

Toimitukseen kuuluvat tilausrivit ovat listana näkymän alareunassa

Tilauksiin kuuluvat tuoterivit saa näkyviin painikkeesta

NÄYTÄ LIITETYT RIVIT

Sivupaneelin listauksessa toimituksesta ovat näkyvillä seuraavat tiedot:

The diagram illustrates the layout of the 'Test organization' page. Callouts point to the following fields:

- Tilaaaja**: Points to the 'Test organization' header.
- Toimitusnumero**: Points to the order number '#110596'.
- Vastaanottaja**: Points to the recipient 'INEX PARTNERS OY'.
- Tilattujen rivien määrä**: Points to the quantity '3 RIVIÄ'.
- Toimituspäivä**: Points to the delivery date '16.11.2015'.
- Tilauksen tila**: Points to the status 'KÄSITELTÄVÄNÄ / KÄSITELTÄVÄNÄ SINULLA / ODOTTAA KÄSITTELYÄ'.

Keräys

KERÄYS -osiossa on kaksi välilehteä: RIVIT ja KOLLIT. Keräämistä voidaan tehdä molemmilla välilehdillä.

RIVIT -välilehdellä nähdään kaikki tilatut tuoterivit.

KOLLIT -välilehdellä nähdään kerätyt kollit. Kollia voidaan poistaa tai niiden mittatietoja voidaan muokata.
KOLLIT -välilehdellä tulostetaan kolliosoitelaput

The screenshot shows the GOLLI Test organization interface. The left sidebar contains navigation options: TYÖLISTÄ, LAVAERÄT, HALLINTA, ARKISTO, LASKUTUS, and GSI FINLAND... The main content area is divided into two tabs: RIVIT and KOLLIT. The RIVIT tab is active, showing a list of test organizations with columns for ID, name, and status. The KOLLIT tab is also visible, showing a list of collected pallets with columns for ID, name, and status. A callout box points to the KOLLIT tab, indicating that it is used for viewing and managing collected pallets.

Kollin SSCC- koodista klikkaamalla avautuu uusi näkymä, jossa voidaan muokata valitun kollin tietoja.

The screenshot shows the GOLLI interface for editing a selected pallet's information. The top bar includes the RIVIT, KOLLIT, and VALITTU KOLLI tabs. The main content area displays the SSCC code 164000010000020020. Below the code, there are buttons for 'TULOSTA KOLLISOITELAPPU' and 'POISTA KOLLI'. A table shows the pallet's dimensions and weight: BRUTTOPAINO (KG) 1000, LEVEYS (M) 0.8, SYVYYS (M) 1.2, and KORKEUS (M). The bottom section shows the pallet's name 'GSI Herkkuleipä 240 g' and its weight '100 kpl'.

Lähetys

LÄHETYS -osiossa nähdään toimituksen yhteenveto.

TULOSTEET -kohdasta tulostetaan rahtikirja ja lähetyslista

Toimitukseen kuuluvat TILAUKSET, KERÄYSRIVIT ja KOLLIT ovat tarkasteltavissa omilla välilehdillään.

Mikäli yksittäisiltä kolleilta vielä puuttuu tarroja, niitä voidaan tulostaa KOLLIT -välilehdellä tulostus -kuvakkeesta.

7.6 Varastotoimituksen käsittely

Tilaukset

TILAUKSET -osiossa klikataan tilausta, joka halutaan käsittelyyn.

Tilaus avautuu oikeanpuoleiseen ruutuun. Käsittely aloitetaan yläreunan painikkeesta OTA KÄSITTELYYN.

OTA KÄSITTELYYN

GS1 FINLAND OY

#000002832 KÄSITELTÄVÄNÄ

KÄSITTELE JA LÄHETÄ
TILAUSVAHVISTUS

TILAAJA
Kilo tuotevarasto
Karantie 2
02630 Espoo

VASTAANOTTAJA
Vastaanottaja Oy
Hakkilankaari 1
01380 VANTAA

3 RIVIÄ
0 TOIMITUSTA

VARASTOTOIMITUS

LIITÄ TILAUS TOIMITUKSEEN

TILAUSPÄIVÄ
09.02.2017

TOIMITUSPÄIVÄ
14.02.2017

VASTAANOTETTU
09.02.2017, 19:10

KÄSITELTY
-

TULOSTEET
[Tulosta tilausrivilista](#)

TILATTU

TOIMITETAAN

KERÄYKSEEN

06400001000100
Super 30g Minttu Suklaapatukka
600 kpl

Ei toimitusta
600 kpl ALV 14%

Super 30g Minttusuklaapatukka Lava 3...
2 kpl

MUUTA

06400001353114
Colli Vichy
1000 kpl

Ei toimitusta
1000 kpl ALV 14%

06400001353138
Colli Vichy lava 25x20plo
2 kpl

MUUTA

06430031355543
GSI Herkkuleipä
1400 kpl

Ei toimitusta
1400 kpl ALV 14%

06400001098763
GSI Herkkuleipä lava 50x4
7 kpl

MUUTA

Tuotteen keräystasoa pääsee muokkaamaan painikkeesta MUUTA. Tiedot avautuvat uuteen näkymään.

***Tarkemmat ohjeet kohdassa 7.10.1 Muuta rivin tietoja**

OSATOIMITUS-kuvakkeesta tilauksen voi jakaa useampaan osaan.

***Tarkemmat ohjeet kohdassa 7.10.2 Osatoimitus**

Toimituksen muodostaminen aloitetaan painikkeesta LIITÄ TILAUS TOIMITUKSEEN.

LIITÄ TILAUS TOIMITUKSEEN

Uusi toimitus

Valitse toimitus

Valittavana on vaihtoehdot:

- Uusi toimitus, joka muodostaa tilauksesta automaattisesti toimituksen
- Valitse toimitus, joka mahdollistaa toimituksen valitsemisen. Uudessa näkymässä liitetään tilaus uuteen toimitukseen tai olemassa olevaan toiseen toimitukseen. Tarvittaessa voidaan myös valita tuoterivejä, joita halutaan toimittaa.

Ehdotettu toimituspäivä on tilaajan toimituskalenterin määrittelemä päivä. Toimituspäivää ei tule muuttaa, ellei siitä ole erikseen vastaanottajan kanssa sovittu.

Liitä tilaus toimitukseen

VALITSE UUSI TAI OLEMASSAOLEVA TOIMITUS

☒ 14.02.2017 Uusi toimitus

☐ 08.04.2016 #67536

☐ 27.04.2016 #70598

☐ 16.11.2015 #110310

☐ 21.10.2016 #110481

☐ 21.10.2016 #110483

☐ 29.10.2016 #114527

☐ 29.10.2016 #116790

VALITSE LIITETTÄVÄT RIVIT

TOIMITUKSEEN

☒ 06400001000100 Super 30g Minttu Suklaapat... 600 kpl

☒ 06400001353114 Golli Vichy 1000 kpl

☒ 06430031355543 GSI Herkkuleipä 1400 kpl

Uusi toimitus
14.02.2017

3/3 riviä

VALITSE KAIKKI POISTA VALINNAT PERUUTA

LIITÄ TILAUS TOIMITUKSEEN

Klikataan vielä painiketta LIITÄ TILAUS TOIMITUKSEEN.

LIITÄ TILAUS TOIMITUKSEEN -painike on hävinnyt ja tieto rivien liittamisestä on näkyvissä.



Toimitukset

Tilaus on siirtynyt TOIMITUKSET -osioon.

GSI FINLAND OY			
#0002872 ARKISTOITU			
TILAAJA Kilo tuotevarasto Karantie 2 02630 Espoo		VASTAANOTTAJA Vastaanottaja Oy Hakkilankari 1 01380 VANTAA	
TILAUSPÄIVÄ 09.02.2017		TOIMITUSPÄIVÄ 14.02.2017	
VASTAANOTETTU 09.02.2017, 19:12		KÄSITELTY 14.02.2017, 10:48	
TULOSTEET Tulosta tilausrivillistä			
VARASTOTOIMITUS			
TILATTU	TOIMITUKSESSA	KERÄYKSEEN	KERÄTTY
06400001000100 Super 30g Minttu Suklaapatukka 600 kpl	14.02.2017 127276 KÄSITELTÄVÄNÄ 600 kpl €/kpl ALV 14%	06400001000117 Super 30g Minttu Suklaapatukka ME 10 kpl 60 kpl	
06400001353114 Golli Vichy 1000 kpl	14.02.2017 127276 KÄSITELTÄVÄNÄ 1000 kpl €/kpl ALV 14%	06400001353138 Golli Vichy lava 25x20plo 2 kpl	
06430031355543 GSI Herkkuleipä 1400 kpl	14.02.2017 127276 KÄSITELTÄVÄNÄ 1400 kpl €/kpl ALV 14%	06400001000018 GSI Herkkuleipä Myyntierä (4 kpl) 350 kpl	

Klikkaamalla toimitusnumeroa, pääset TOIMITUKSET -osioon jatkamaan kyseisen toimituksen käsittelyä.

Jos tilaus on jaettu useampaan osatoimitukseen, näkyvät ne TOIMITUKSET-osiossa kahtena tai useampana eri toimituksena. Jokainen toimitus tulee käsitellä erikseen.

TILAUSSET	TOIMITUKSET	KERÄYS	LÄHETYS
VASTAANOTTAJA OY 1 RIVIA KÄSITELTÄVÄNÄ			
GSI FINLAND OY			
#119214	VARASTOTOIMITUS		
VASTAANOTTAJA OY	30.12.2016		KÄSITELTÄVÄNÄ
1 RIVIA			
GSI FINLAND OY			
#123538	VARASTOTOIMITUS		
VASTAANOTTAJA OY	18.01.2017		KÄSITELTÄVÄNÄ
0 RIVIA			
GSI FINLAND OY			
#123414	VARASTOTOIMITUS		
VASTAANOTTAJA OY	01.02.2017		KÄSITELTÄVÄNÄ
1 RIVIA			
GSI FINLAND OY			
#126987	VARASTOTOIMITUS		
VASTAANOTTAJA OY	14.02.2017		KÄSITELTÄVÄNÄ
1 RIVIA			
GSI FINLAND OY			
#127115	VARASTOTOIMITUS		
VASTAANOTTAJA OY	14.02.2017		KÄSITELTÄVÄNÄ
3 RIVIA			

TOIMITUKSET -osiosta etsitään oikea toimitus. Mikäli toimituksia on paljon, toimitusta voi hakea toimitusnumerolla. Etsi: Ctrl+F

TOIMITUKSET -osiossa annetaan tarvittavat kuljetusohjeet. Kuljetustapaan kuuluvat ohjeet on valmiiksi tallennettu. Tarvittaessa niitä voidaan tässä vaiheessa muokata tai täydentää.

Kuljetustavan valinta on näkyvissä vain, jos hallinnassa on luotu kuljetustapoja.

Kohdan VALITSE KULJETUSTAPA -valikosta valitaan sopiva kuljetustapa. Valittavina on kaikki kuljetustavat, jotka on tallennettu HALLINTA -osiossa.

GS1 FINLAND OY

#127115 KÄSITELTÄVÄNÄ

SIIRRÄ KERÄYKSEEN

VASTAANOTTAJA
Vastaanottaja Oy
Hakkilankaan 1
01380 VANTAA

TOIMITUSPÄIVÄ
14.02.2017

1 TILAUSTA
3 LIITETTYÄ RIVIÄ

VARASTOTOIMITUS

Toimitus ei ole poistettavissa, sillä osa toimituksen tilauksista on käsitelty

VALITSE KULJETUSTAPA

Ei valittu

TOIMITUKSEN YHTEENVETO

TILAUKSET 1 KERÄYSRIVIT KOLLIT LASKUT

TILAUSNUMERO TILA

WH002832 ARKISTOITU

NÄYTÄ LIITETYT RIVIT 3 RIVIÄ

Ohjeiden antamisen jälkeen, toimitus on valmis keräykseen.

Tilaus siirretään keräykseen klikkaamalla ensin SIIRRÄ KERÄYKSEEN -painiketta.



Käyttäjät, jotka käyttävät Golliä roolilla Kerääjä, aloittavat toimituksen käsittelyn tässä osiossa klikkaamalla painiketta ALOITA KERÄYS.



Keräys

Keräämistä voidaan tehdä sekä RIVIT- että KOLLIT- välilehdillä.

1. RIVIT-välilehdellä kerääminen aloitetaan klikkaamalla KERÄÄ UUTEEN KOLLIIN -painiketta.

KERÄTTÄVÄ MÄÄRÄ -kenttään ilmoitetaan kerätty lukumäärä.

Lisäksi tulee antaa tuotteelle määritellyt eräkohtaiset tiedot (esimerkissä VALMISTUSPÄIVÄ ja PAKKAUSPÄIVÄ).

Kun vaaditut tiedot on annettu, klikataan KERÄÄ UUTEEN KOLLIIN -painiketta.

Määrä annetaan kerättäväksi määritellyissä yksiköissä. Esimerkissä kerätään Herkkuleipä lavoja. Määräksi annetaan lavojen määrä, ei vähittäistuotteiden määrää.

Keräilyssä vaadittavat eräkohtaiset tiedot on määriteltävä tuotteiden perustiedoissa (katso ohjeen kohta uuden tuotteen perustaminen).

HUOM! Jos tuotetta ei voida toimittaa, jätetään se kokonaan keräämättä. Järjestelmä estää nollarivin keräämisen, mutta lisää nollarivin toimitussanomalle.

2. KOLLIT -välilehdellä keräämisen voi aloittaa painikkeesta UUSI KOLLI.

The screenshot shows the GSI Finland OY KOLLIT interface. At the top, there is a header with the company name and a status bar indicating '#127115 KERÄTTÄVÄNÄ'. A navigation bar includes 'RIVIT' and 'KOLLIT' tabs. The main area features a 'UUSI KOLLI' button and a table of products. The table has two rows, both with missing information indicated by a red dot and the text 'Kollilta puuttuu tietoja'. The first row shows a product code '100376750000114838' and the second row shows '100376750000114821' with the description 'GSI Herkkuleipä lava 50x4 1 kpl'. Action buttons like 'KOPIOI' and 'X' are visible for each row.

Muodostettu kolli avautuu uudella välilehdellä. Tuote lisätään klikkaamalla painiketta LISÄÄ UUSI TUOTE KOLLIIN.

The screenshot shows the GSI Finland OY KOLLIT interface with the 'VALITTU KOLLI' tab selected. The main area displays a form for adding a new product. It includes a 'LISÄÄ UUSI TUOTE KOLLIIN' button and a table with columns for 'KULJETUSALUSTA*', 'BRUTTOPAINO (KG)', 'LEVEYS (M)', 'SYVYYS (M)', and 'KORKEUS (M)'. The 'KULJETUSALUSTA*' column has a dropdown menu with 'EUR-lava' selected. The other columns have input fields with values: '0.8' for 'LEVEYS (M)', '1.2' for 'SYVYYS (M)', and an empty field for 'KORKEUS (M)'. A status bar at the top indicates '#127115 KERÄTTÄVÄNÄ'.

Halutut tuotteet lisätään painikkeesta KERÄÄ TUOTETTA. Uudessa näkymässä ilmoitetaan kerättävä määrä sekä eräkohtaiset tiedot.

GS1 FINLAND OY			SIRRÄ LÄHTEVIN	
#127115 KERÄTTÄVÄNÄ				
TULOSTA KERÄYSLISTA				
RIVIT 4	KOLLIT 4	VALITTU KOLLI	UUSI TUOTE	
TUOTE		KERÄTTY		
06400001353136 Golli Vichy lava 25x20plo		2/2 kpl		+ KERÄÄ TUOTETTA
06400001090763 GSI Herkkuleipä lava 50x4		2/7 kpl		+ KERÄÄ TUOTETTA
Super 30g Minttusuklaapatukka Lava 30x10kpl		0/2 kpl		+ KERÄÄ TUOTETTA

Järjestelmä sallii useiden tuotteiden keräämisen samaan kolliin. Pääsääntöisesti varastotoimitusmallissa kolleihin pakataan vain yhtä tuotetta ja vain yhtä tuote-erää (sama parasta ennen-päiväys). **Sekalavojen pakkaamiseen tulee varmistaa lupa ja ohjeet tilaajalta. Ohjeet vaihtelevat toimitusmaleittain.**

KOLLIT-välilehdellä näkyvät kaikki kerätyt kollit.

GS1 FINLAND OY			SIRRÄ LÄHTEVIN	
#127115 KERÄTTÄVÄNÄ				
TULOSTA KERÄYSLISTA				
RIVIT 1	KOLLIT 4			
UUSI KOLLI		TULOSTA KOLLIOSELAPUT	POISTA KOLLEJA	
<input type="radio"/>	100376750000114838 GSI Herkkuleipä lava 50x4 1 kpl	320 kg	KOPIOI	X
<input type="radio"/>	100376750000114821 GSI Herkkuleipä lava 50x4 1 kpl	Kollilta puuttuu tietoja	KOPIOI	X
<input type="radio"/>	100376750000114814 Golli Vichy lava 25x20plo 1 kpl	600 kg	KOPIOI	X
<input type="radio"/>	100376750000114807 Golli Vichy lava 25x20plo 1 kpl	600 kg	KOPIOI	X
<input type="radio"/>	100376750000114791 GSI Herkkuleipä lava 50x4 1 kpl	Kollilta puuttuu tietoja	KOPIOI	X

Samanlaisia kolleja voidaan muodostaa myös painikkeesta KOPIOI. Kolleista tulee sisällöltään ja mitoiltaan samanlaisia, mutta jokaiselle muodostuu oma SSCC- koodi.

Huomioteksti ilmoittaa, mikäli kollilta puuttuu tarvittavia tietoja. Klikkaamalla kollin SSCC-koodia päästään lisäämään puuttuvat tiedot.

GS1 FINLAND OY
#127115 KERÄTTÄVÄNÄ

SIIRRÄ LÄHTEVIIN →

TULOSTA KERÄYSLISTA

RIVIT 3 KOLLIT 1 VALITTU KOLLI

SSCC 100376750000114821

TULOSTA KOLLIOSOITELAPPU X POISTA KOLLI

LISÄÄ UUSI TUOTE KOLLIIN

KULJETUSALUSTA* EUR-lava

BRUTTOPAINO (KG)	LEVEYS (M)	SYVYYS (M)	KORKEUS (M)
320	0.8	1	1

06400001098763
GS1 Herkkuleipä lava 50x4 1 kpl 320 kg

Jokaisella kollilla tulee olla kaikki mittatiedot. Mittatieto ei voi 0 (nolla).

Kun kaikki tuotteet on kerätty, tulostetaan kollioitelaaput.

Klikataan painiketta TULOSTA KOLLIOSOITELAPUT

GS1 FINLAND OY
#127115 KERÄTTÄVÄNÄ

SIIRRÄ LÄHTEVIIN →

TULOSTA KERÄYSLISTA

RIVIT 3 KOLLIT 2 VALITTU KOLLI

UUSI KOLLI

TULOSTA KOLLIOSOITELAPUT

POISTA KOLLEJA

<input type="radio"/>	100376750000114883 Super 30g Minttusuklaapatukka Lava 30x10kpl 2 kpl	196 kg	KOPIOI
<input type="radio"/>	100376750000114876 GS1 Herkkuleipä lava 50x4 1 kpl	320 kg	KOPIOI

Tarvittaessa voidaan tulostaa yksittäisen kollin kollioitelaappu tulostus -kuvakkeesta.

Kun tilaus on keräyksen osalta valmis ja kollioitelaaput on tulostettu, siirretään tilaus lähteisiin klikkaamalla SIIRRÄ LÄHTEVIIN -painiketta.

SIIRRÄ LÄHTEVIIN →

Lähetys

LÄHETYS -osiosta tilaus voidaan vielä tarvittaessa palauttaa keräykseen klikkaamalla painiketta VIE TAKAISIN KERÄYKSEEN

GS1 FINLAND OY

#127115. ODOTAA LÄHETYSTÄ

Tarkista toimituksen sisältö.
Muuttaaksesi toimituksen keräysmääriä, siirrä toimitus takaisin keräykseen.

ALOITA LÄHETYS
LÄHETÄ TOIMITUSSANOMA JA
KULJETUSTILAUS

VASTAANOTTAJA
Vastaanottaja Oy
Hakikilankaari 1
01380 VANTAA

TOIMITUSPÄIVÄ
14.02.2017

1 TILAUSTA
3 LIITETTYÄ RIVIÄ
VARASTOTOIMITUS

TULOSTEET
Tulosta keräyslista

VALITTU KULJETUSMUOTO
MALLI Kuljetusliike, varasto 1

LÄHETTÄJÄ MAKSAA RAHDIN
-

KULJETUSOHJE
MALLI kuljetusohje

LISÄOHJE
MALLI lisäohjeet

TOIMITUSOHJE
MALLI toimitusohje

NOUTO-OHJE
MALLI nouto-ohje

SISÄLLÖN KUVAUS
MALLI sisältö

ALOITA LÄHETYS -painiketta klikkaamalla lähetetään toimitussanoma tilaajalle sekä kuljetustilaus kuljetusliikkeelle (kuljetustilaus-toiminnallisuus on käytössä vain Schenker Oy:n ja Kaukokiito Oy:n kanssa).

ALOITA LÄHETYS
LÄHETÄ TOIMITUSSANOMA JA
KULJETUSTILAUS

→


Lähetys vahvistetaan vielä klikkaamalla painiketta Lähetä toimitussanoma ja kuljetustilaus. **Tämän jälkeen kerättyjä rivejä ei pääse enää käsittelemään tai muuttamaan.**

Lähetä toimitussanoma ja kuljetustilaus


Näillä tiedoilla lähetetään myös toimitussanoma ja kuljetustilaus.

Peruuta

Lähetä toimitussanoma ja
kuljetustilaus

 GS1
Finland

56

 GOLLI
A GS1 FINLAND SERVICE

Toimitus on nyt valmis ja toimituksesta voi tulostaa Rahtikirjan ja lähetyslistan.

GS1 FINLAND OY

#127115 LÄHETETTÄVÄNÄ

LOPETA LÄHETYS JA ARKISTOI TOIMITUS

✓ TOIMITUSSANOMA JA KULJETUSTILAUS LÄHETETTY

VASTAANOTTAJA
Vastaanottaja Oy
Hakkilankaa 1
01380 VANTAA

TOIMITUSPÄIVÄ
14.02.2017

1 TILAUSTA
3 LIITETTYÄ RIVIA
VARASTOTOIMITUS

TULOSTEET
Tulosta keräyslista Tulosta rahtikirja Tulosta lähetyslista

VALITTU KULJETUSMUOTO
MALLI Kuljetusliike, varasto 1

KULJETUSOHJE
MALLI kuljetusohje

TOIMITUSOHJE
MALLI toimitusohje

SISÄLLÖN KUVAUS
MALLI sisältö

LÄHETTÄJÄ MAKSAA RAHDIN
-

LISÄOHJE
MALLI lisäohjeet

NOUTO-OHJE
MALLI nouto-ohje

TOIMITUKSEN YHTEENVETO

TILAUKSET 1

KERÄYSRIVIT 3

KOLLIT 10

LASKUT

SSCC

SISÄLTÖ

100376750000114883

Super 30g Mielletusuklaapatukka Lava 30x10kpl 2 kpl

NÄYTÄ KOLLIN TIEDOT


NÄYTÄ KOLLIN SISÄLTÖ

KOLLISOITELAPPU


Kaikki toimitukseen liitettävät asiakirjat voidaan tulostaa kohdasta TULOSTEET. Yksittäisen kollin kollisosoitelapun voi tarvittaessa tulostaa uudelleen tulostus -kuvakkeesta.

Tilaus arkistoidaan sen jälkeen, kun tilaus on lähtenyt varastolta ja toimitussanoma lähetetty tilaajalle. Arkistointi tehdään klikkaamalla LOPETA LÄHETYS JA ARKISTOI TOIMITUS -painiketta.

LOPETA LÄHETYS JA ARKISTOI TOIMITUS

 GS1
Finland

57

 GOLLI
A GS1 FINLAND SERVICE

7.7 Suoratoimituksen käsittely

Suoratoimitus käsitellään kuten Varastotoimitus. Suoratoimituksessa tuotteet voidaan kerätä myös sekalavoihin. Sekalavat muodostetaan KERÄYS-osiossa seuraavasti:

Keräys

KOLLIT -välilehdellä keräämisen voi aloittaa painikkeesta UUSI KOLLI.

Muodostettu kolli avautuu uudella välilehdellä. Tuote lisätään klikkaamalla painiketta LISÄÄ UUSI TUOTE KOLLIIN.

Halutut tuotteet lisätään painikkeesta KERÄÄ TUOTETTA. Uudessa näkymässä ilmoitetaan kerättävä määrä sekä eräkohtaiset tiedot.

HUOM! Jos tuotetta ei voida toimittaa, jätetään se kokonaan keräämättä. Järjestelmä estää nollarivin keräämisen, mutta lisää nollarivin toimitussanomalle.

TULOSTA KERÄYSLISTA

RIVIT 3
KOLLIT 1
VALITTU KOLLI
UUSI TUOTE

TUOTE	KERÄTTY	
06430031355543 GSI Herkkuleipä	0 / 1000 kpl	+ KERÄÄ TUOTETTA
06430031355543 GSI Herkkuleipä	0 / 600 kpl	+ KERÄÄ TUOTETTA
06400001000018 GSI Herkkuleipä Myyntierä (4 kpl)	0 / 350 kpl	+ KERÄÄ TUOTETTA

Tuotteiden lukumäärä lisätään MÄÄRÄ LAVALLA -kenttään. Kun lukumäärä on annettu, klikataan LISÄÄ TUOTE KULJETUSYKSIKÖLLE -painiketta.

TULOSTA KERÄYSLISTA

RIVIT 3
KOLLIT 1
VALITTU KOLLI
UUSI TUOTE

06430031355543
GSI Herkkuleipä
KERÄTTY JO TOIMITUKSEEN 0/1000 KPL

KERÄTTÄVÄ MÄÄRÄ (KPL)*
1000
LISÄÄ TUOTE KULJETUSYKSIKÖLLE

VALMISTUSPÄIVÄ*
04.04.2017
PAKKAUSPÄIVÄ*
04.04.2017

< VALITSE TOINEN TUOTE

Jos halutaan lisätä toinen tuote samaan kolliin, klikataan uudelleen LISÄÄ UUSI TUOTE KOLLIIN -painiketta. Tuotteen lisäys tehdään samoin kuin ensimmäisenkin tuotteen.

TULOSTA KERÄYSLISTA

RIVIT 3
KOLLIT 1
VALITTU KOLLI

SSCC 100376750000130593
LISÄÄ UUSI TUOTE KOLLIIN

TULOSTA KOLLIOSOITELAPPU
POISTA KOLLI

KULJETUSALUSTA*
EUR-lava
BRUTTOPAINO (KG)
2000
LEVEYS (M)
0.8
SYVYYS (M)
12
KORKEUS (M)

06430031355543
GSI Herkkuleipä
1000 kpl
2000 kg

Tuotteiden lisäämistä jatketaan ohjeistuksen mukaan, kunnes kollille on lisätty kaikki halutut tuotteet. Lopuksi lisätään kollin korkeus kenttään KORKEUS (M).

BRUTTOPAINO (KG)	LEVEYS (M)	SYVYYS (M)	KORKEUS (M)
2400	0.8	1.2	

06430031355543 GSI Herkkuleipä	1000 kpl	2000 kg	
06430031355543 GSI Herkkuleipä	200 kpl	400 kg	

Jokaisella kollilla tulee olla kaikki mittatiedot. Mittatieto ei voi 0 (nolla). Selaintesi asetuksista riippuen järjestelmä hyväksyy desimaalierottimeksi joko pilkun tai pisteen.

Kun kaikki tuotteet on kerätty, tulostetaan kolliosoitelaput.

KOLLIT -välilehdellä klikataan painiketta TULOSTA KOLLIOSOITELAPUT.

	100376750000130593 GSI Herkkuleipä 1200 kpl	2400 kg	
--	--	---------	--

Tarvittaessa voidaan tulostaa yksittäisen kollin kolliosoitelappu tulostus -kuvakkeesta.

Kun tilaus on keräyksen osalta valmis ja kolliosoitelaput on tulostettu, siirretään tilaus lähteviin klikkaamalla SIIRRÄ LÄHTEVIIN -painiketta.



Lähetys

Lähetys tehdään samoin kuin varastotoimitusmallissa.

7.8 KUTE-toimituksen käsittely

Jokaiselta tilaajalta (esim. yksi myymälä tai myymälän osasto) on muodostunut oma tilaus Golliin. Tilauksia käsiteltäessä voidaan yhdistää kaikki saman ketjun/ kaupparyhmän samaan terminaaliin menevät tilaukset samaan toimitukseen. Jokaisen myymälään toimitus pakataan erilliseen kolliin/kolleihin, mutta voidaan yhdistää samalle lavalle muiden myymälöiden kollien kanssa. Lähetyslistat tulostetaan myymälöittäin ja kiinnitetään oikeiden kollien päälle muovitaskuihin.

Suoratoimituksen muuttaminen KUTE-toimitukseksi

KUTE-toimitusmallin tilaukset saapuvat usein Golliin suoratoimituksina. Mikäli toimitus halutaan terminaalin kautta, tilaustyyppi tulee vaihtaa KUTE-toimitukseksi.

Tilaustyyppin muutos tehdään toimituksen käsittelyn alkaessa osiossa TILAUKSET. Tilauksen perustietojen alla on pudotusvalikko MUUTA TILAUSTYYPPI KUTE-TOIMITUKSEKSI. Valitaan haluttu terminaali ja klikataan painiketta MUUTA TILAUSTYYPPI.

Jokaisen tilaajan ensimmäinen tilaus käännetään Gollissa manuaalisesti KUTE-toimitukseksi. Tämän jälkeen Golli muistaa tilauksen käynnön sekä käytettävän alueterminaalin automaattisesti.

****Tarkemmat ohjeet kappaleessa 7.10.9 Suoratoimituksen muuttaminen KUTE-toimitukseksi***

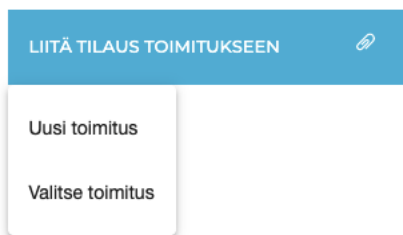
Tilaukset

TILAUKSET -osiossa klikataan tilausta, joka halutaan käsittelyyn.

Tilaus avautuu oikeanpuoleiseen ruutuun. Käsittely aloitetaan yläreunan painikkeesta OTA KÄSITTELYYN.



Toimituksen muodostaminen aloitetaan painikkeesta LIITÄ TILAUS TOIMITUKSEEN.



Valittavana on vaihtoehdot:

- Uusi toimitus, joka muodostaa tilauksesta automaattisesti toimituksen
- Valitse toimitus, joka mahdollistaa toimituksen valitsemisen. Uudessa näkymässä liitetään tilaus uuteen toimitukseen tai olemassa olevaan toiseen toimitukseen. Tarvittaessa voidaan myös valita tuoterivejä, joita halutaan toimittaa.

Uudessa näkymässä liitetään tilaus uuteen toimitukseen tai olemassa olevaan toiseen toimitukseen.

Ehdotettu toimituspäivä on tilaajan toimituskalenterin määrittelemä päivä. Toimituspäivää ei tule muuttaa, ellei siitä ole erikseen vastaanottajan kanssa sovittu.

Liitä tilaus toimitukseen

VALITSE UUSI TAI OLEMASSAOLEVA TOIMITUS

<input type="checkbox"/>	10.02.2017	Uusi toimitus
<input type="checkbox"/>	10.02.2017	#129114
<input checked="" type="checkbox"/>	28.02.2017	#129933

VALITSE LIITETTÄVÄT RIVIT

<input checked="" type="checkbox"/>	6400001355427 GSI HERKKUPULLA - TEST	1000 kpl
<input checked="" type="checkbox"/>	6400001355434 GSI HERKKULEIPÄ	1400 kpl
<input checked="" type="checkbox"/>	6400001355441 GSI JUUSTOSIIVUT	1000 kpl

TOIMITUKSEEN

Solita
28.02.2017

3/3 riviä
VALITSE KAIKKI POISTA VALINNAT PERUUTA

LIITÄ TILAUS TOIMITUKSEEN

Klikataan vielä painiketta LIITÄ TILAUS TOIMITUKSEEN.

*Mikäli samaan toimitukseen halutaan lisätä toinen tai useampi tilaus, otetaan kyseiset tilaukset käsittelyyn ja liitetään ne haluttuun toimitukseen. ***Tarkemmat ohjeet kappaleessa 7.10.3 Tilausten yhdistäminen samaan toimitukseen***

Solita
#0006390192 KÄSITELTÄVÄNÄ
KÄSITTELE JA LÄHETÄ
TILAUSVAHVISTUS

TILAAJA
Kilo tuotevarasto
Karantie 2
02630 Espoo

VASTAANOTTAJA
Vastaanottaja Oy
Hakkilankaari 1
01380 VANTAA

LOPPUASIAKAS
Prisma Orivesi
Hrktie 18
19080

TILAUSPÄIVÄ
20.03.2017

TOIMITUSPÄIVÄ
21.03.2017

VASTAANOTETTU
20.03.2017, 14:21

KÄSITELTY
-

TULOSTEET
Tulosta tilausrivillistä

3 RIVIÄ
0 TOIMITUSTA

KUTE-TOIMITUS

LIITÄ TILAUS TOIMITUKSEEN

TILATTU	TOIMITETAAN	KERÄYKSEEN
64000013555427 GSI HERKKUPULLA - TEST 1000 kpl	Ei toimitusta 1000 kpl ALV 26%	64000013555427 GSI HERKKUPULLA - TEST 1000 kpl
64000013555434 GSI HERKKULEIP 1400 kpl	Ei toimitusta 1400 kpl	64000013555434 Tilatassa yksikössä 1400 kpl
64000013555441 GSI JUUSTOSIIVUT 1000 kpl	Ei toimitusta 1000 kpl	64000013555441 Tilatassa yksikössä 1000 kpl

Mikäli yksittäisen tilausrivin tietoja tarvitaan muokata, klikataan painikkeesta MUUTA. Tiedot avautuvat uuteen näkymään.

***Tarkemmat ohjeet kohdassa 7.9.1 Muuta rivin tietoja**

OSATOIMITUS-kuvakkeesta tilauksen voi jakaa useampaan osaan.

***Tarkemmat ohjeet kohdassa 7.9.2 Osatoimitus**

Kun toimitus on valmis kerättäväksi, klikataan KÄSITTELE JA LÄHETÄ TILAUSVAHVISTUS.

KÄSITTELE JA LÄHETÄ
TILAUSVAHVISTUS

Tilaus on nyt arkistoitu ja työlistan TOIMITUKSET-välilehdelle on luotu uusi toimitus.

Toimitukset

Kun tilaus on käsitelty ja lähetetty tilausvahvistus, tilaus ei ole enää muokattavissa. Tilaus on siirtynyt TOIMITUKSET -osioon.

GSI FINLAND OY			
#0006390192 ARKISTOITU			
TILAAJA Kilo tuotevarasto Karantie 2 02630 Espoo		VASTAANOTTAJA Vastaanottaja Oy Hakkilankaari 1 01380 VANTAA LOPPUASIAKAS Tarmo lähikauppa Hanko Färminitie 79 15045	
TILAUSPÄIVÄ 21.04.2016		TOIMITUSPÄIVÄ 22.04.2016	
VASTAANOTETTU 19.05.2016, 09:49		KÄSITELTY 24.04.2017, 13:41	
TULOSTEET Tulosta tilausrivillistä			
3 RIVIA 1 TOIMITUSTA KUTE-TOIMITUS			
TILATTU TOIMITUKSESSA KERÄYKSEEN KERÄTTY			
6400001355427 GSI HERKKUPULLA - TEST 1000 kpl	22.04.2016 110586 KÄSITELTÄVÄNÄ 1000 kpl 5 kpl ALV 26%	6400001355427 GSI HERKKUPULLA - TEST 1000 kpl	
6400001355434 GSI HERKKULEIPÄ 1400 kpl	22.04.2016 110586 KÄSITELTÄVÄNÄ 1400 kpl	6400001355434 GSI HERKKULEIPÄ 1400 kpl	
6400001355441 GSI JUUSTOSIIVUT 1000 kpl	22.04.2016 110586 KÄSITELTÄVÄNÄ 1000 kpl	6400001355441 GSI JUUSTOSIIVUT 1000 kpl	

Klikkaamalla toimitusnumeroa, päästään TOIMITUKSET -osioon jatkamaan kyseisen toimituksen käsittelyä.

Tilaus on siirtynyt TOIMITUKSET -osioon. Valitaan käsiteltävä toimitus.

TILAUSSET TOIMITUKSET KERÄYS LÄHETYS	
VASTAANOTTAJA OY 1 RIVIA 26.12.2016 KÄSITELTÄVÄNÄ	
GSI FINLAND OY	
#119214	VARASTOTOIMITUS VASTAANOTTAJA OY 1 RIVIA 30.12.2016 KÄSITELTÄVÄNÄ
GSI FINLAND OY	
#123539	VARASTOTOIMITUS VASTAANOTTAJA OY 0 RIVIA 18.01.2017 KÄSITELTÄVÄNÄ
GSI FINLAND OY	
#123414	VARASTOTOIMITUS VASTAANOTTAJA OY 1 RIVIA 01.02.2017 KÄSITELTÄVÄNÄ
GSI FINLAND OY	
#126987	VARASTOTOIMITUS VASTAANOTTAJA OY 1 RIVIA 14.02.2017 KÄSITELTÄVÄNÄ
GSI FINLAND OY	
#127115	VARASTOTOIMITUS VASTAANOTTAJA OY 3 RIVIA 14.02.2017 KÄSITELTÄVÄNÄ

TOIMITUKSET -osiosta etsitään oikea toimitus. Mikäli toimituksia on paljon, toimitusta voi hakea toimitusnumerolla. Etsi: Ctrl+F

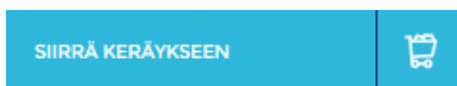
TOIMITUKSET -osiossa annetaan tarvittavat kuljetusohjeet. Kuljetustapaan kuuluvat ohjeet on valmiiksi tallennettu. Tarvittaessa niitä voidaan tässä vaiheessa muokata tai täydentää.

Kohdan VALITSE KULJETUSTAPA -valikosta valitaan sopiva kuljetustapa. Valittavina on kaikki kuljetustavat, jotka on tallennettu HALLINTA -osiossa.

Toimituksen yhteenvedossa näkyvät listattuna kaikki tilaukset, jotka on liitetty tähän toimitukseen.

Ohjeiden antamisen jälkeen, toimitus on valmis keräykseen.

Tilaus siirretään keräykseen klikkaamalla SIIRÄ KERÄYKSEEN -painiketta.

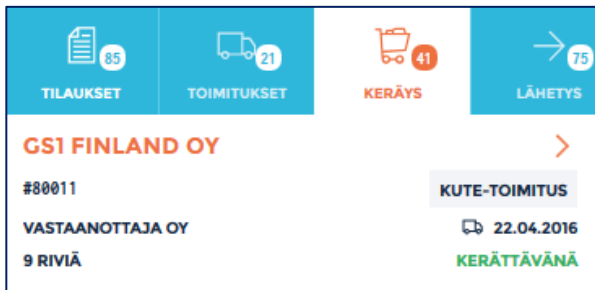


Käyttäjät, jotka käyttävät Golliä roolilla Kerääjä, aloittavat toimituksen käsittelyn tässä osiossa klikkaamalla painiketta ALOITA KERÄYS.



Keräys

Toimitus on siirtynyt KERÄYS -osioon.



Keräämistä voidaan tehdä sekä RIVIT- että KOLLIT- välilehdillä.

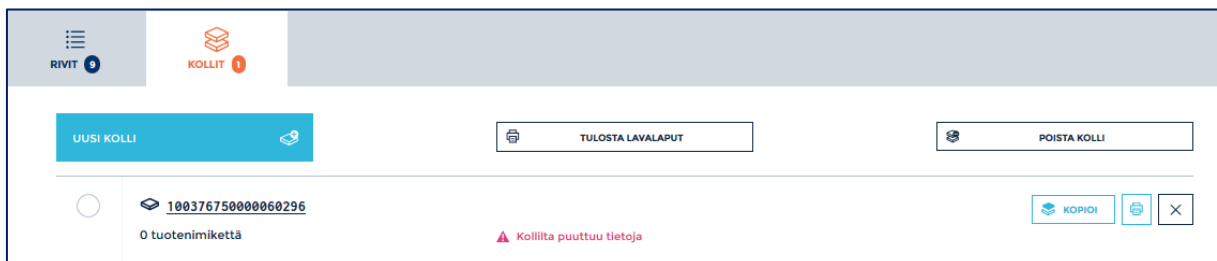
1. RIVIT-välilehdellä kerääminen aloitetaan klikkaamalla KERÄÄ UUTEEN KOLLIIN -painiketta.

Uudessa näkymässä KERÄTTÄVÄ MÄÄRÄ -kenttään ilmoitetaan kerätty lukumäärä.

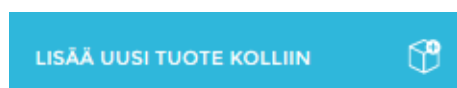
Tarvittaessa annetaan tuotteelle määritellyt eräkohtaiset tiedot, esimerkiksi Parasta ennen-päiväys.

Kun vaaditut tiedot on annettu, klikataan KERÄÄ UUTEEN KOLLIIN -painiketta.

2. KOLLIT -välilehdellä keräämisen voi aloittaa painikkeesta UUSI KOLLI.



Muodostettu kolli avautuu uudella välilehdellä. Tuotteita lisätään klikkaamalla painiketta LISÄÄ UUSI TUOTE KOLLIIN.



Jos kaikki kerättävät rivit kerätään samaan kolliin, voidaan kerääminen tehdä kerralla painikkeesta KERÄÄ RIVIT TÄYSINÄ MÄÄRINÄ.

Täytenä määränä keräämistä ei voida käyttää tuotteille, joille pitää keräyksen yhteydessä syötää erätietoja, esim. parasta ennen-päiväys.

Kaikkien tuotteiden lisääminen samaan kolliin täysinä määrinä.

TUOTE		KERÄTTY
64000013555441 GSI HERKKUBAGEL, GLUTEEINIITON	0 / 1000 kpl	+ KERÄÄ TÄYSI MÄÄRÄ + KERÄÄ TUOTETTA
64000013555434 GSI HERKKULEIPÄ	0 / 1400 kpl	+ KERÄÄ TÄYSI MÄÄRÄ + KERÄÄ TUOTETTA
64000013555427 GSI HERKKUPULLA - TEST	0 / 1000 kpl	+ KERÄÄ TÄYSI MÄÄRÄ + KERÄÄ TUOTETTA

Yhden tuotteen lisääminen täytenä määränä.

Yhden tuotteen lisääminen osittaisena määränä.

HUOM! Jos tuotetta ei voida toimittaa, jätetään se kokonaan keräämättä. Järjestelmä estää nollarivin keräämisen, mutta lisää nollarivin toimitussanomalle.

Yksittäinen tuote lisätään painikkeesta KERÄÄ TUOTETTA.

TUOTE	KERÄTTY	
64000013555434 GSI HERKKULEIPÄ Minimani Urjala	0 / 1400 kpl	+ KERÄÄ TUOTETTA
64000013555427 GSI HERKKUPULLA - TEST Minimani Urjala	0 / 1000 kpl	+ KERÄÄ TUOTETTA
64000013555441 GSI JUUSTOSIIVUT Minimani Urjala	0 / 1000 kpl	+ KERÄÄ TUOTETTA
64000013555434 GSI HERKKULEIPÄ Tarmo lähikauppa Pyynikki	0 / 1400 kpl	+ KERÄÄ TUOTETTA
64000013555427 GSI HERKKUPULLA - TEST Tarmo lähikauppa Pyynikki	0 / 1000 kpl	+ KERÄÄ TUOTETTA
64000013555441 GSI JUUSTOSIIVUT Tarmo lähikauppa Pyynikki	0 / 1000 kpl	+ KERÄÄ TUOTETTA

Uudessa näkymässä ilmoitetaan kerättävä määrä sekä eräkohtaiset tiedot. Tuotteen lisääminen vahvistetaan painikkeella LISÄÄ TUOTE KULJETUSYKSIKÖLLE.

64000013555434
GSI HERKKULEIPÄ
KERÄTTY 0/1400

MÄÄRÄ KOLLISSA
1400

LISÄÄ TUOTE KULJETUSYKSIKÖLLE

< VALITSE TOINEN TUOTE

Jos halutaan lisätä toinen tuote samaan kolliin, klikataan uudelleen LISÄÄ UUSI TUOTE KOLLIIN -painiketta.

Kun samaan kolliin lisätään uusia tuotteita, listauksessa näkyvät ainoastaan kyseisen myymälän tilausrivit.

Solita

#129933 KERÄTTÄVÄNÄ

SIIRÄ LÄHTEVIIN

TULOSTA KERÄYSLISTA

RIVIT 4 KOLLIT 5 VALITTU KOLLI UUSI TUOTE

TUOTE KERÄTTY

6400001355434 GSI HERKKULI EIPÄ Tarmo lähikauppa Pyyntäki	1400/1400 kpl	+ KERÄÄ TUOTETTA
6400001355427 GSI HERKKUPULLA - TEST Tarmo lähikauppa Pyyntäki	1000/1000 kpl	+ KERÄÄ TUOTETTA
6400001355441 GSI JULUSTOSIVUT Tarmo lähikauppa Pyyntäki	0/1000 kpl	+ KERÄÄ TUOTETTA

Lisätään yksitellen kollille kaikki halutut tuotteet.

Lopuksi lisätään puuttuvat mittatiedot toimitusyksikölle.

Solita

#129933 KERÄTTÄVÄNÄ

SIIRÄ LÄHTEVIIN

TULOSTA KERÄYSLISTA

RIVIT 6 KOLLIT 1 VALITTU KOLLI

SSCC 100376750000116566

TULOSTA KOLLIOSITELAPPU POISTA KOLLI Minimani Urjala

LISÄÄ UUSI TUOTE KOLLIIN

KULJETUSALUSTA* BRUTTOPAINO (KG) LEVEYS (M) SYVYYS (M) KORKEUS (M)

EUR-lava > 800 0.8 1.2 1.1

6400001355434 GSI HERKKULEIPÄ	1400 kpl	Ei painotietoa	
6400001355427 GSI HERKKUPULLA - TEST	200 kpl	200 kg	

Tarkistetaan, että kuljetusalusta on oikea. Kun käytetään valmiiksi tallennettua kuljetusalustaa, saadaan esim. vakiomittaisen pakkauslaatikon pituusmitat valmiiksi kollille.

Tämän jälkeen kerätään toimituksen loput tuotteet loppuasiakaskohtaisesti.

Kun kaikki toimitukseen kuuluvat tilaukset on kerätty, tulostetaan kolliosoitelaput.

Klikataan painiketta TULOSTA KOLLIOSOITELAPUT.

Solita

#129933 KERÄTTÄVÄNÄ

SIIRÄ LÄHTEVIIN

TULOSTA KERÄYSLISTA

RIVIT KOLLIT

UUSI KOLLI

TULOSTA KOLLIOSOITELAPUT

POISTA KOLLEJA

<input type="radio"/>	100376750000116603 GST JUUSTOSIIVUT 1000 kpl Tarmo lähikauppa Pyyntäki	700 kg	KOPIOI	TULOSTA KOLLIOSOITELAPUT	POISTA KOLLEJA
<input type="radio"/>	100376750000116597 GST HERKKUPULLA - TEST 1000 kpl Tarmo lähikauppa Pyyntäki	1000 kg	KOPIOI	TULOSTA KOLLIOSOITELAPUT	POISTA KOLLEJA
<input type="radio"/>	100376750000116580 GST HERKKULEIPÄ 1400 kpl Tarmo lähikauppa Pyyntäki	1000 kg	KOPIOI	TULOSTA KOLLIOSOITELAPUT	POISTA KOLLEJA
<input type="radio"/>	100376750000116573 2 tuotenimikettä Minimani Urjala	1200 kg	KOPIOI	TULOSTA KOLLIOSOITELAPUT	POISTA KOLLEJA
<input type="radio"/>	100376750000116566 2 tuotenimikettä Minimani Urjala		KOPIOI	TULOSTA KOLLIOSOITELAPUT	POISTA KOLLEJA

Kollilta puuttuu tietoja

Tarvittaessa voidaan tulostaa yksittäisen kollin kolliosoitelappu tulostus -kuvakkeesta.

Huomioteksti ilmoittaa, mikäli kollilta puuttuu tarvittavia tietoja. Klikkaamalla kollin SSCC-koodia päästään lisäämään puuttuvat tiedot.

Kun tilaus on keräyksen osalta valmis ja kolliosoitelaput on tulostettu, siirretään tilaus lähteisiin klikkaamalla SIIRÄ LÄHTEVIIN -painiketta.

SIIRÄ LÄHTEVIIN

→

Kuljetusryhmä

Kun erillisten myymälöiden terminaalikolleja halutaan yhdistää yhdelle lavalle, voidaan tehdä kuljetusryhmä. Kuljetusryhmälle saadaan tulostettua kolliosoitelappu ja vastaanottaja pystyy lukemaan lavan tiedot yhdestä SSCC -koodista.

KERÄYS -osiossa KOLLIT -välilehdellä valitaan haluttuja kolleja. Kun yksi tai useampia kolleja on valittuna, yläreunaan tulee uusi painike LISÄÄ VALITUT KOLLIT UUTEEN KULJETUSRYHMÄÄN.

Valitse ensin kuljetusryhmään halutut kollit.

Valintojen jälkeen klikkaa painiketta LISÄÄ VALITUT KOLLIT UUTEEN KULJETUSRYHMÄÄN

The screenshot shows the Solita KOLLIT interface. At the top, there's a header with 'Solita' and a 'KERÄTÄVÄNÄ' status. Below the header, there are buttons for 'UUSI KOLLI', 'TULOSTA KOLLIOITELAPUT', and 'POISTA KOLLEJA'. A button 'LISÄÄ VALITUT KOLLIT UUTEEN KULJETUSRYHMÄÄN' is also visible. The main area displays a list of items with checkboxes for selection. The items are:

Item ID	Description	Weight	Location	Selection
100376750000118232	GSI JUUSTOSIIVUT 1000 kpl	700 kg	Supermarket Akaa	<input checked="" type="checkbox"/>
100376750000118225	GSI HERKKUPULLA - TEST 1000 kpl	1000 kg	Supermarket Akaa	<input checked="" type="checkbox"/>
100376750000118218	GSI HERKKULEIPÄ 1400 kpl	700 kg	Supermarket Akaa	<input checked="" type="checkbox"/>
100376750000118201	GSI JUUSTOSIIVUT 1000 kpl	700 kg	Sale Pirkkala	<input checked="" type="checkbox"/>
100376750000118195	GSI HERKKUPULLA - TEST 1000 kpl	1000 kg	Sale Pirkkala	<input type="checkbox"/>
100376750000118188	GSI HERKKULEIPÄ 1400 kpl	700 kg	Sale Pirkkala	<input type="checkbox"/>

Kun kuljetusryhmät on tehty, KOLLIT -välilehdellä näkyvät kuljetusryhmät (SSCC) sekä niiden sisältämät kollit (SSCC).

















Kolliosoitelappuja voidaan tulostaa yksittäin tai kaikki kerralla.

TULOSTA KOLLIOSOITELAPUT -painikkeesta saat tulostettua kaikki tarrat. Kuljetusryhmän lappu tulostuu ensin ja perään ryhmän sisältämien kollien laput. Tämän jälkeen seuraava ryhmä jne.

Solita #130626 KERÄTTÄVÄNÄ SIIKÄ LÄHTEVIN TULOSTA KERÄYSLISTA

RIVIT **KOLLIT**

UUSI KOLLI **TULOSTA KOLLIOSOITELAPUT** **POISTA KOLLEJA**

<p>100376750000118270</p> <p>2 tuotenimikettä</p> <p>Sale Pirkkala</p>	1700 kg	 
<p>100376750000118188</p> <p>GSI HERKKULEIPÄ 1400 kpl</p> <p>Sale Pirkkala</p>	700 kg	 
<p>100376750000118195</p> <p>GSI HERKKUPULLA - TEST 1000 kpl</p> <p>Sale Pirkkala</p>	1000 kg	 
<p>100376750000118249</p> <p>3 tuotenimikettä</p>	3100 kg	 
<p>100376750000118201</p> <p>GSI JUUSTOSIIVUT 1000 kpl</p> <p>Sale Pirkkala</p>	700 kg	 
<p>100376750000118218</p> <p>GSI HERKKULEIPÄ 1400 kpl</p> <p>Supermarket Akaa</p>	700 kg	 
<p>100376750000118225</p> <p>GSI HERKKUPULLA - TEST 1000 kpl</p> <p>Supermarket Akaa</p>	1000 kg	 
<p>100376750000118232</p> <p>GSI JUUSTOSIIVUT 1000 kpl</p> <p>Supermarket Akaa</p>	700 kg	 

Lähetys

LÄHETYS -osiosta tilaus voidaan vielä tarvittaessa palauttaa keräykseen klikkaamalla painiketta VIE TAKAISIN KERÄYKSEEN

Solita #12993 ODOTTAA LÄHETYSTÄ

Tarkista toimituksen sisältö. Muuttaaksesi toimituksen keräysmääriä, siirrä toimitus takaisin keräykseen

[VIE TAKAISIN KERÄYKSEEN](#)

ALOITA LÄHETYS
LÄHETÄ TOIMITUSSANOMA JA KULJETUSTILAUS →

VASTAANOTTAJA
Vastanottaja Oy
Häikkilänkatu 1
01380 VANTAA

TOIMITUSPÄIVÄ
28.02.2017

2 TILAUSTA
0 LITETTÄVÄ RIVIÄ
[KUTE-TOIMITUS](#)

TULOSTEET
[Tulosta keräyslista](#)

VALITTU KULJETUSMUOTO
MALLI Kuljetusliike, varasto 1

KULJETUSOHJE
MALLI kuljetusohje

TOIMITUSOHJE
MALLI toimitusohje

SISÄLLÖN KUVAAUS
MALLI sisältö

LÄHETTÄJÄ MAKSAA RAHDIN
-

LISÄOHJE
MALLI lisäohjeet

NOUTO-OHJE
MALLI nouto-ohje

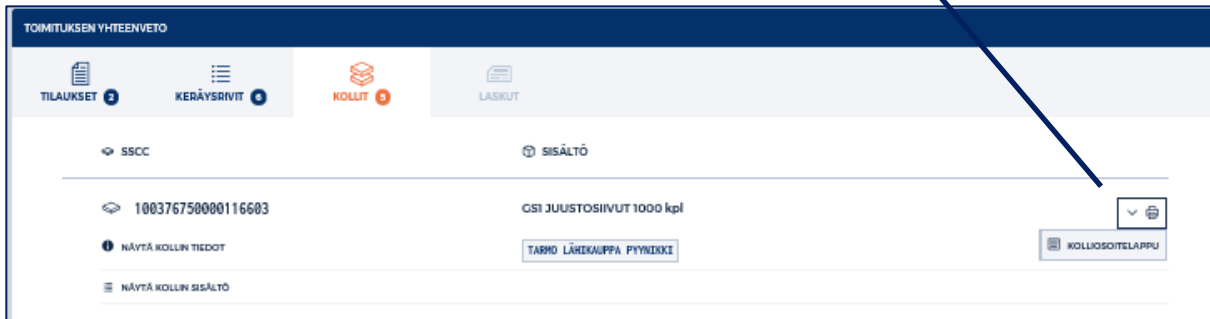
TOIMITUKSEN YHTEENVETO

TILAUKSET 2 KERÄYSRIVIT 1 KOLIT 3 LASKUT

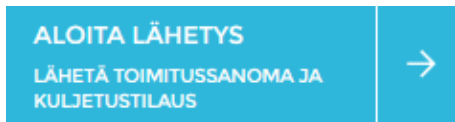
TILAUSNUMERO	TILA
0006390192 Näytä Uusi	ARKISTOITU
NÄYTÄ LITETTY RIVIT	3 RIVIÄ
0006390192 Täydennä tiedot	ARKISTOITU
NÄYTÄ LITETTY RIVIT	3 RIVIÄ

Lähtevä toimitus on tarkasteltavissa erillisillä välilehdillä tilauksittain, riveittäin ja kolleittain.

Mikäli kolliosoitelappuja tarvitaan vielä tulostaa, onnistuu se KOLLIT -välilehdellä tulostin -kuvakkeesta.



ALOITA LÄHETYS -painiketta klikkaamalla lähetetään toimitussanoma tilaajalle sekä kuljetustilaus kuljetusliikkeelle.

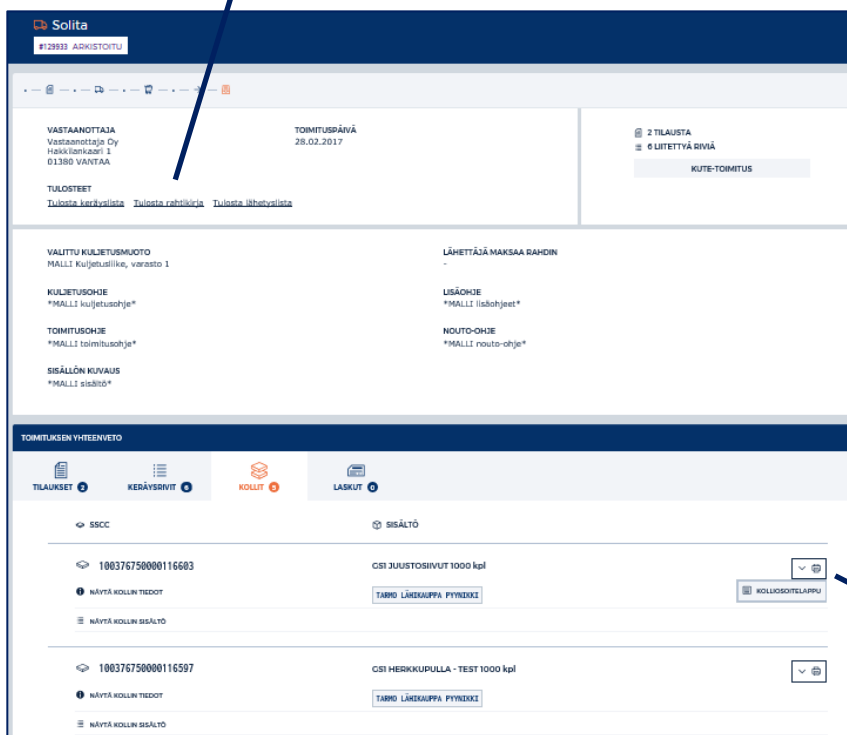


Lähetys vahvistetaan vielä klikkaamalla painiketta Lähetä toimitussanoma ja kuljetustilaus. **Tämän jälkeen kerättyjä rivejä ei pääse enää käsittelemään tai muuttamaan.**



Terminaalitoimituksissa lähetyslistat tulostetaan tilaajittain (myymälöittäin) ja kiinnitetään jokainen erikseen oikeisiin kolleihin.

Kaikki toimitukseen liitettävät asiakirjat voidaan tulostaa kohdasta TULOSTEET.



Yksittäisen kollin kollisosoitelapun voi tarvittaessa tulostaa uudelleen tulostus - kuvakkeesta.

Toimitus arkistoidaan, kun toimitussanoma lähetetty tilaajalle ja tilaus lähtee varastolta. Arkistointi tehdään klikkaamalla LOPETA LÄHETYS JA ARKISTOI TOIMITUS -painiketta.

LOPETA LÄHETYS JA ARKISTOI
TOIMITUS



7.9 CD-toimituksen käsittely

CD-malli on Keskon ja Kespron käyttämä varastoterminalimalli. Kaupparyhmä tekee koontitilauksen myymäläkohtaisista tilauksista. Tuotteet toimitetaan yhtenä toimituksena loppuasiakaskohtaisesti kerättynä terminaaliin, josta tuotteet jaetaan edelleen asiakkaille.

Tavarantoimittaja kiinnittää jokaiseen myyntierään terminaliosoitelapun kaupparyhmän varastokäsittelyä varten.

Tilaukset

TILAUKSET -osiossa klikataan tilausta, joka halutaan käsittelyyn.

Tilaus avautuu oikeanpuoleiseen ruutuun. Käsittely aloitetaan yläreunan painikkeesta OTA KÄSITTELYYN.

Kesko Oyj

4896779179 ODOTTAA KÄSITTELYÄ

OTA KÄSITTELYYN

TILAAJA
Kesko Kespro SK-tuotteet - Kespro H
Pl 1
00016 KESKO

VASTAANOTTAJA
Kespro Hakkila SK1
Tikkurilantie 5
01380 Vantaa

7 RIVIA
0 TOIMITUSTA
CD-TOIMITUS

TILAUSPÄIVÄ
27.12.2018

TOIMITUSPÄIVÄ
28.12.2018

VASTAANOTETTU
02.01.2019, 12:58

KÄSITELTY
-

TULOSTEET
Tulosta tilauksilista

TILATTU

TOIMITETAAN

06438031355116
GSI tuorepasta kasintehty Linguine 3
5 kpl
2 loppuasiakasta

Ei toimitusta
5 kpl
ALV 14%

06438031355123
GSI tuorepasta kasintehty Fettuccine
2 kpl
1 loppuasiakasta

Ei toimitusta
2 kpl
ALV 23%

06438031355130
GSI tuorepasta kasintehty Herkkudel
9 kpl
2 loppuasiakasta

Ei toimitusta
9 kpl
ALV 24%

Toimituksen muodostaminen aloitetaan painikkeesta LIITÄ TILAUS TOIMITUKSEEN.

LIITÄ TILAUS TOIMITUKSEEN

Uusi toimitus

Valitse toimitus

Valittavana on vaihtoehdot:

- Uusi toimitus, joka muodostaa tilauksesta automaattisesti toimituksen
- Valitse toimitus, joka mahdollistaa toimituksen valitsemisen. Uudessa näkymässä liitetään tilaus uuteen toimitukseen tai olemassa olevaan toiseen toimitukseen. Tarvittaessa voidaan myös valita tuoterivejä, joita halutaan toimittaa.

CD-mallin tilauksesta luodaan yleensä uusi toimitus ja kustakin tilauksesta tehdään oma toimituksensa.

Liitä tilaus toimitukseen

VALITSE UUSI TAI OLEMASSAOLEVA TOIMITUS

☒ 28.12.2018 Uusi toimitus

LIITETTÄVÄT RIVIT

✓

06430031355116
GSI tuorepasta kasintehty...

2 kpl

✓

06430031355116
GSI tuorepasta kasintehty...

3 kpl

✓

06430031355123
GSI tuorepasta kasintehty...

2 kpl

✓

06430031355130
GSI tuorepasta kasintehty...

4 kpl

✓

06430031355130
GSI tuorepasta kasintehty...

3 kpl

✓

06430031355130
GSI tuorepasta kasintehty...

2 kpl

✓

06430031355147
GSI tagliatelle tuorepasta 3...

2 kpl

TOIMITUKSEEN

Uusi toimitus
28.12.2018

LIITÄ TILAUS TOIMITUKSEEN

PERUUTA

Hyväksytään liittäminen painikkeella LIITÄ TILAUS TOIMITUKSEEN.

Kun toimitus on valmis kerättäväksi, klikataan KÄSITTELE JA LÄHETÄ TILAUSVAHVISTUS

KÄSITTELE JA LÄHETÄ
TILAUSVAHVISTUS

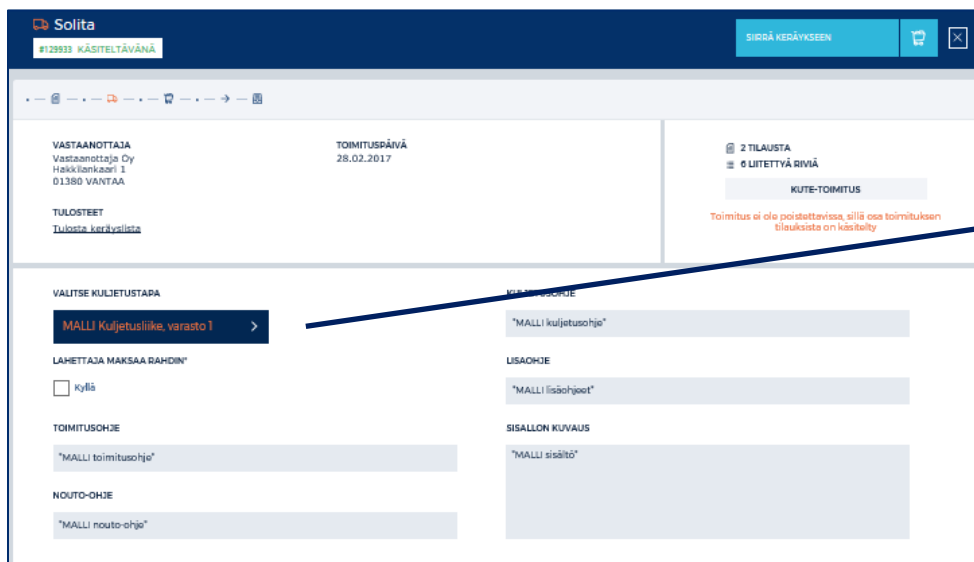
Tilaus on nyt arkistoitu ja työlistan TOIMITUKSET-välilehdelle on luotu uusi toimitus.

Toimitukset

Tilauksesta luotu toimitus löytyy TOIMITUKSET-välilehdeeltä. Valitaan sivupaneelistä käsiteltävä toimitus.



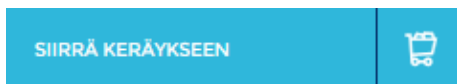
TOIMITUKSET-osiossa annetaan tarvittavat kuljetusohjeet. Mikäli käytetään ulkopuolista kuljetusliikettä ja sen tiedot on tallennettu Gollin perustiedoissa kuljetustavalle, valitaan tässä toimituksessa käytettävä kuljetustapa klikkaamalla valikkoa VALITSE KULJETUSTAPA.



Kohdan VALITSE KULJETUSTAPA -valikosta valitaan sopiva kuljetustapa. Valittavana on kaikki kuljetustavat, jotka on tallennettu HALLINTA -osiossa.

Kuljetusohjeiden antamisen jälkeen toimitus on valmis keräyksen.

Toimitus siirretään keräykseen klikkaamalla SIIRRÄ KERÄYKSEEN-painiketta.



Käyttäjät, jotka käyttävät Gollia roolilla Kerääjä, aloittavat toimituksen käsittelyn tässä osiossa klikkaamalla painiketta ALOITA KERÄYS.



Keräys

Toimitus on siirtynyt KERÄYS-osioon.

CD-mallissa fyysinen keräys tehdä usein kahdessa vaiheessa:

1. Tuotteet kerätään hyllystä sopivalle keräysalueelle
2. Jokainen kuljetuspakkaus varustetaan loppuasiakkaan tiedot sisältävällä terminaalisoitelapulla ja pakataan yhdelle tai useammalle kuljetusalustalle/kolliin.

RIVIT-välilehti soveltuu hyvin ensimmäiseen vaiheeseen. RIVIT-välilehdellä keräysrivit näytetään tuotekohtaisina kokonaismäärinä.

RIVIT 4		KOLLIT 0	
TUOTE	KERÄTTY		
06430031355147 GSI tagliatelle tuorepasta 3kg Marita ja Hannu Kuusiniemi Oy	0 / 2 kpl	KERÄÄ UUTEEN KOLLIIN	
06430031355123 GSI tuorepasta kasintehty Fettuccine Marita ja Hannu Kuusiniemi Oy	0 / 2 kpl	KERÄÄ UUTEEN KOLLIIN	
06430031355130 GSI tuorepasta kasintehty Herkkudeli 2 loppuasiakasta	0 / 9 kpl	KERÄÄ UUTEEN KOLLIIN	
06430031355116 GSI tuorepasta kasintehty Linguine 3 2 loppuasiakasta	0 / 5 kpl	KERÄÄ UUTEEN KOLLIIN	

Kun toimituksen tuotteet on kerätty keräysalueelle, aloitetaan tuotteiden pakkaaminen kuljetusalustoille (lavoille tai laatikoihin). Samalla tehdään toimituksen käsittely Gollissa.

Aloitetaan tuotteiden pakkaaminen KOLLIT-välilehdellä. Luodaan tyhjä kuljetusalusta painikkeesta UUSI KOLLI:

The screenshot shows the KOLLIT interface with a top navigation bar containing 'RIVIT' and 'KOLLIT'. Below the navigation bar, there are three buttons: 'UUSI KOLLI' (highlighted in blue), 'TULOSTA LAVALAPUT', and 'POISTA KOLLI'. Below these buttons, there is a section with a radio button, a barcode icon, and the number '100376750000060296'. Below this number, it says '0 tuotenimikettä'. To the right of this section, there is a red warning message: 'Kollilta puuttuu tietoja'. Further right, there are three buttons: 'KOPIOI', a printer icon, and a close icon.

Muodostettu kolli avautuu uudella välilehdellä. Aloitetaan tuotteiden kerääminen valitulle kuljetusalustalle valitsemalla LISÄÄ UUSI TUOTE KOLLIIN:

The screenshot shows the KOLLIT interface with a top navigation bar containing 'RIVIT', 'KOLLIT', and 'VALITTU KOLLI'. Below the navigation bar, there is a section with the text 'SSCC 164000010000026268'. Below this text, there are two buttons: 'TULOSTA KOLLIOSITELAPPU' and 'POISTA KOLLI'. To the right of these buttons, there is a blue button labeled 'LISÄÄ UUSI TUOTE KOLLIIN' with a box icon. Below this section, there is a table with the following columns: 'KULJETUSALUSTA*', 'BRUTTOPAINO (KG)', 'LEVEYS (M)', 'SYVYYS (M)', and 'KORKEUS (M)'. The 'KULJETUSALUSTA*' column has a dropdown menu with 'Eurolava' selected. The 'BRUTTOPAINO (KG)' column has a value of '0.8'. The 'LEVEYS (M)' column has a value of '1.2'. The 'SYVYYS (M)' column has a value of '1'. The 'KORKEUS (M)' column has a value of '1'. To the right of the table, there is a green button labeled 'GOLLI'.

Lisätään tuotteet kolliin uudessa ikkunassa:

<div><div>RIVIT 4</div><div>KOLLIT 1</div><div>VALITTU KOLLI</div><div>UUSI TUOTE</div></div>			
TUOTE		KERÄTTY	+ KERÄÄ RIVIT TÄYSINÄ MÄÄRINÄ
06430040990582 GSI tuorepasta käsintehty Pappardelle 3kg 2 loppuasiakasta	0/9 kpl	+ KERÄÄ TÄYSI MÄÄRÄ	+ KERÄÄ TUOTETTA
06430040990476 GSI tuorepasta käsintehty Fettuccine 3kg Marita ja Hannu Kuusiniemi Oy	0/2 kpl	+ KERÄÄ TÄYSI MÄÄRÄ	+ KERÄÄ TUOTETTA
06430040990452 GSI tuorepasta käsintehty Linguine 3kg 2 loppuasiakasta	0/3 kpl	+ KERÄÄ TÄYSI MÄÄRÄ	+ KERÄÄ TUOTETTA
06430040990995 GSI tuorepasta käsintehty Tagliatelle 3 kg Marita ja Hannu Kuusiniemi Oy	0/2 kpl	+ KERÄÄ TÄYSI MÄÄRÄ	+ KERÄÄ TUOTETTA

Jos kaikki toimituksen rivit toimitetaan täysimääräisinä ja tuotteet mahtuvat yhdelle kuljetusalustalle, voidaan kerääminen tehdä kerralla painikkeesta KERÄÄ RIVIT TÄYSINÄ MÄÄRINÄ.

Vaihtoehtoisesti voidaan kerätä tuote kerrallaan kunkin rivin kohdalta painikkeella KERÄÄ TÄYSI MÄÄRÄ.

Jos jotain tuotetta toimitetaan vähemmän kuin tilattu, käytetään painiketta KERÄÄ TUOTETTA. Toimitettava määrä ilmoitetaan aukeavassa ikkunassa, ja vahvistetaan painikkeella LISÄÄ TUOTE KULJETUSYKSIKÖLLE.

Kun kaikki rivit on kerätty, palataan VALITTU KOLLI-välilehdelle. Kerätyt rivit näkyvät Kuljetusalustan tietojen alla:


Tarkastetaan vielä, että käytetty kuljetusalusta on oikea. Leveys ja syvyys tulevat automaattisesti lavatyyppin perustiedoista ja paino tuotetietojen perusteella. Lavan korkeus tulee syöttää itse.

HUOM! Mikäli kaikki tuotteet eivät mahtuneet yhdelle kuljetusalustalle, palataan KOLLIT-välilehdelle, klikataan UUSI KOLLI ja toistetaan edellä esitetyt keräysvaiheet.


Kun keräys on tehty Gollissa, palataan KOLLIT-välilehdelle ja tulostetaan jokaiseen myyntierään/kuljetuspakkaukseen liimattavat osoitetarrat painikkeella TULOSTA TERMINAALIOSOITELAPUT.

Esimerkki myyntierään kiinnitettävästä terminaaliosoitelapusta:

KESPRO HAKKILA SK1	28.12.2018
1739328 MARITA JA HANNU KUUSINIEMI OY	1/2
4896779179	6120303413/000020
K0611032R 832-878 9061-106 039 6430040990476	
PF TUOREPASTA KASINTEHTY FETTUCCINE	
06430040990476	



(00)164000010000026442



Tarrat kiinnitetään kuljetuspakkauksiin ja tuotteet pakataan kuljetusalustalle.

Jos kuljetusta varten tarvitaan kolliosoitelaput, tulostetaan ne painikkeella TULOSTA KOLLIOSOITELAPUT. Esimerkki kolliosoitelapusta:

Mistä - Från - From	läh. pvm. - Avs. dat. Date	
SH HELSINKI OY		
Minne - Till - To		
KESPRO HAKKILA SK1, OVI/DOOR 37, TIKKURILANTIE 5, 01380, VANTAA		
Kuljetusohjeet - Transportinstruktioner - Transport instructions		
-		
<hr/>		
SSCC:	GROSS WEIGHT (KG)	
164000010000026435	44	
ORDER NO:		
4896779179		
<hr/>		
		
(00)164000010000026435		


Kun toimitus on keräyksen osalta valmis ja tarrat tulostettu, siirretään toimitus lähteviin klikkaamalla SIIRRÄ LÄHTEVIIN-painiketta.



Lähetys

LÄHETYS-osioista tilaus voidaan vielä tarvittaessa palauttaa keräykseen klikkaamalla painiketta VIE TAKAISIN KERÄYKSEEN.

ALOITA LÄHETYS-painiketta klikkaamalla lähetetään toimitussanoma tilaajalle.



Lähetys vahvistetaan vielä klikkaamalla painiketta Lähetä toimitussanoma ja kuljetustilaus. **Tämän jälkeen kerättyjä rivejä ei pääse enää käsittelemään tai muuttamaan.**

Lopuksi tulostetaan lähetysdokumentit tarvittavat lähetysdokumentit

- Lähetyslista
- Poikkeuslista (Huom! Poikkeuslista pitää tulostaa ja lähettää tilaajalle toimituksen mukana aina, kun toimituksessa puutteita)
- Rahtikirja tarvittaessa

Toimitus arkistoidaan, kun toimitussanoma on lähetetty ja tilaus lähtee varastolta. Arkistointi tehdään klikkaamalla LOPETA LÄHETYS JA ARKISTOI TOIMITUS-painiketta.



7.10 Erityistilanteita

7.10.1 Muuta rivin tietoja

MUUTA -painikkeesta päästään muuttamaan yksittäisen tilausrivin tietoja. Näkymässä voidaan muuttaa:

- toimitettava määrä
- hinta ja alv%
- kerättävä yksikkö
- toimitus, johon kyseinen rivi liitetään

CD -toimitusmallissa kerättävää tasoa ei pysty muuttamaan, vaan keräys tehdään aina tilatussa yksikössä.

Toimitettavaa kappalemäärää voidaan muuttaa. Korjatun määrän ilmoittaminen voidaan tehdä myös keräysvaiheessa.

Ylärivillä voidaan syöttää tuotteen hinta ja ALV%. Näitä tietoja tarvitaan, mikäli toimituksesta lähetetään myös lasku Golli-järjestelmällä.

Muuta rivin tietoja

06400001000100
Super 30g Minttu Suklaapatukka

TILATTU MÄÄRÄ (KPL)	TOIMITUKSEEN (KPL)	HINTA (€/KPL)	ALV %
600	600		14

TILATTU TUOTE

06400001000100
Super 30g Minttu Suklaapatukka

KERÄYKSEEN (KPL)

Super 30g Minttusuklaapatukka Lava 30x10kpl
2 kpl

VALITSE UUSI TAI OLEMASSA OLEVA TOIMITUS

<input type="checkbox"/> 14.02.2017	Uusi toimitus
<input type="checkbox"/> 08.04.2016	#67536
<input type="checkbox"/> 27.04.2016	#70598

Kerättävää yksikköä voidaan muuttaa valikosta. Vaihtoehtoina näkyvät ne tuotehierarkian tasot, jotka tuotteelle on perustettu ja merkitty kerättäviksi yksiköiksi. Oletuksena järjestelmä ehdottaa kerättäväksi tilattua yksikköä.

7.10.2 Osatoimitus

Osatoimituksista tulee aina olla sopia erikseen tilaajan kanssa. Toimituksen jakaminen useaan osaan tarkoittaa yleensä vastaanottajalla poikkeavaa käsittelytapaa. Tieto osa- ja jälkitoimituksina toimitettavista tuotteista tulee olla vastaanottajalla.

Osatoimituksina voi olla kahdenlaisia tilanteita, jotka käsitellään eri tavoin:

1. Yksi tai useampia tuotteita (koko tilattu määrä) toimitetaan myöhemmin
2. Osa tuotteen määrästä toimitetaan heti ja loput toisena toimituspäivänä

Seuraavissa kappaleissa on esitelty toimituksen käsittely molemmissa tilanteissa:

1. **OSATOIMITUS:** Yksi tai useampia tuotteita (koko tilattu määrä) toimitetaan myöhemmin. Gollissa kyseiset rivit kiinnitetään eri toimitukseen.

Kun tuotteita liitetään toimitukseen osiossa TILAUKSET, määritellään osatoimitukseen meneville tuotteille eri päivämäärä.

Klikataan LIITÄ TILAUS TOIMITUKSEEN. Uudella näkymällä poistetaan valinnat tuotteille, jotka halutaan siirtää poikkeavaan toimitukseen. Esimerkissä tuote Golli Vichy halutaan toimittaa kolme päivää myöhemmin.

Rivikohtaisilla valinnoilla voidaan määritellä, mitkä tuotteet tulevat mihinkin toimitukseen.

Liitä tilaus toimitukseen

VALITSE UUSI TAI OLEMASSAOLEVA TOIMITUS

<input checked="" type="checkbox"/>	10.03.2017	Uusi toimitus
<input type="checkbox"/>	08.04.2016	#67536
<input type="checkbox"/>	27.04.2016	#70598
<input type="checkbox"/>	16.11.2015	#110310
<input type="checkbox"/>	21.10.2016	#110481
<input type="checkbox"/>	21.10.2016	#110483
<input type="checkbox"/>	29.10.2016	#114527
<input type="checkbox"/>	29.10.2016	#116790

Uusi toimitus
10.03.2017

VALITSE SIITETTÄVÄT RIVIT

<input checked="" type="checkbox"/>	06400001000100 Super 30g Minttu Suklaapat...	600 kpl
<input type="checkbox"/>	06400001353114 Golli Vichy	1000 kpl
<input checked="" type="checkbox"/>	06430031355543 GSI Herkkuleipä	1400 kpl

2/3 riviä

VALITSE KAIKKI POISTA VALINNAT PERUUTA

LIITÄ TILAUS TOIMITUKSEEN

Vahvistetaan toimituksen sisältö painikkeesta LIITÄ TILAUS TOIMITUKSEEN.

Klikataan perusnäkymällä uudelleen painiketta LIITÄ TILAUS TOIMITUKSEEN. Uudella näkymällä tulee näkyviin ainoastaan tuotteet, joita ei vielä ole liitetty mihinkään toimitukseen.

Liitä tilaus toimitukseen

VALITSE UUSI TAI OLEMASSAOLEVA TOIMITUS

☒

13.03.2017

Uusi toimitus

☐

08.04.2016

#67536

☐

27.04.2016

#70598

☐

16.11.2015

#110310

☐

21.10.2016

#110481

☐

21.10.2016

#110483

☐

29.10.2016

#114527

☐

29.10.2016

#116790

VALITSE LIITETTÄVÄT RIVIT

☒

06400001353114
Golli Vichy

1000 kpl

TOIMITUKSEEN

Uusi toimitus
13.03.2017

1/1 riviä

VALITSE KAIKKI

POISTA VALINNAT

PERUUTA

LIITÄ TILAUS TOIMITUKSEEN

Määritellään uudelle toimitukselle päivämäärä ja klikataan LIITÄ TILAUS TOIMITUKSEEN.

2. **OSATOIMITUS:** Osa tuotteen määrästä toimitetaan heti ja loput toisena toimituspäivänä.

Esimerkissä tuotetta GS1 Herkkuleipä toimitetaan heti puolet ja kolmen päivän päästä puolet.

Osatoimituksen tekeminen aloitetaan kyseisen rivin kohdalta kuvakkeesta OSATOIMITUS.

GS1 FINLAND OY

KÄSITTELE JA LÄHETÄ
TILAUSVAHVISTUS

000002053 KÄSITELTÄVÄNÄ

TILAAJA
Kilo tuotetarasto
Karantie 2
02630 Espoo

VASTAANOTTAJA
Vastaanottaja Oy
Hakkilankaari 1
01380 VANTAA

3 RIVIA
0 TOIMITUSTA

VARASTOTOIMITUS

LIITÄ TILAUS TOIMITUKSEEN

TILAUSPÄIVÄ
09.02.2017

TOIMITUSPÄIVÄ
14.02.2017

VASTAANOTETTU
09.02.2017, 19:11

KÄSITELTY
-

TULOSTEET
Tulosta tilausrivilista

TILATTU	TOIMITETAAN	KERÄYKSEEN
06400001000100 Super 30g Minttu Suklaapatukka 600 kpl	Ei toimitusta 600 kpl ALV 14%	06400001000100 Super 30g Minttu Suklaapatukka 600 kpl
06400001353114 Golli Vichy 1000 kpl	Ei toimitusta 1000 kpl ALV 14%	06400001353114 Golli Vichy 1000 kpl
06430031355543 GS1 Herkkuleipä 1400 kpl	Ei toimitusta 1400 kpl ALV 14%	06430031355543 GS1 Herkkuleipä 1400 kpl

OSATOIMITUS
-kuvake



Uudessa näkymässä syötetään ensimmäiseen toimitukseen haluttu kpl -määrä, valitaan oikea päivämäärä ja klikataan LUO OSATOIMITUS -painiketta.

Perusnäkymällä tuotteella näkyy nyt kaksi riviä.

06430831350543

GS1 Herkkuleipä

TILATTU MÄÄRÄ (KPL)

1400

TOIMITUKSEEN (KPL)

700

KERÄYKSEEN (KPL)

Tilatussa yksikössä

€/KPL

ALV %

14

VALITSE UUSI TAI OLEMASSA OLEVA TOIMITUS

☒ 13.03.2017

Uusi toimitus

Perusnäkymällä voidaan klikata uudelleen painiketta LIITÄ TILAUS TOIMITUKSEEN. Uudelle näkymälle tulevat näkyviin vain tuotteet, joita ei vielä ole liitetty mihinkään toimitukseen. Valitaan haluttu toimitus (esimerkissä alkuperäinen toimitus 10.3.) ja vahvistetaan painikkeesta LIITÄ TILAUS TOIMITUKSEEN.

Liitä tilaus toimitukseen

VALITSE UUSI TAI OLEMASSA OLEVA TOIMITUS

☐ 14.02.2017 #120987

☐ 16.02.2017 #127607

☐ 14.02.2017 #130807

☐ 16.02.2017 #130810

☐ 14.02.2017 #130812

☐ 13.03.2017 #130897

☒ 10.03.2017 #130910

☐ 13.03.2017 #130918

VALITSE LIITETTÄVÄT RIVIT

TOIMITUKSEEN

☒ 05400001000100 Super 30g Minttu Suklaapat.. 600 kpl

☒ 05400001353114 Golli Vichy 1000 kpl

GS1 FINLAND OY

10.03.2017

2/2 riviä

VALITSE KAIKKI

POISTA VALINNAT

PERUUTA

LIITÄ TILAUS TOIMITUKSEEN

91

GSI FINLAND OY		KÄSITTELE 3A LÄHETÄ TILALSVAAHTIUS
#IN002833 KÄSITELTÄVÄNÄ		
TILAUSAJA Kilo tuotevarasto Karantie 2 02630 Espoo	VASTAANOTTAJA Vastaanottaja Oy Hakkilankari 1 01380 VANTAA	4 RIVIA 2 TOIMITUSTA VARASTOTOIMITUS Kaikki tilauksen rivit on liitetty toimituksiin
TILAUSPÄIVÄ 09.02.2017	TOIMITUSPÄIVÄ 14.02.2017	
VASTAANOTETTU 09.02.2017, 19:11	KÄSITELTY -	
TULOSTEET Tuloista tilausrivillistä		
TILATTU	TOIMITETAAN	KERÄYKSEEN
06400001000100 Super 30g Minttu Suklaapatukka 600 kpl	10.03.2017 130916 600 kpl ALV 14%	06400001000100 Super 30g Minttu Suklaapatukka 600 kpl <button>MUUTA</button>
06400001253114 Colli Vichy 1000 kpl	10.03.2017 130916 1000 kpl ALV 14%	06400001253114 Colli Vichy 1000 kpl <button>MUUTA</button>
06430031355543 GSI Herkkuleipä 1400 kpl	10.-13.03.2017 1400 kpl	06430031355543 GSI Herkkuleipä 700 kpl <button>MUUTA</button>
13.03.2017 130918 700 kpl ALV 14%	06430031355543 GSI Herkkuleipä 700 kpl <button>MUUTA</button>	
10.03.2017 130916 700 kpl ALV 14%	06430031355543 GSI Herkkuleipä 700 kpl <button>MUUTA</button>	



7.10.3 Tilausten yhdistäminen samaan toimitukseen

Erillisiä tilauksia voidaan yhdistellä samaan toimitukseen. Esimerkiksi KUTE -toimitusmallissa useiden myymälöiden tilaukset kuljetetaan tavarantoimittajalta samaan terminaaliin. Tällöin myös Gollissa tilaukset voidaan yhdistää samaan toimitukseen.

Tilaukset

TILAUKSET -osiossa klikataan tilausta, joka halutaan käsittelyyn.

Tilaus avautuu oikeanpuoleiseen ruutuun. Käsittely aloitetaan yläreunan painikkeesta OTA KÄSITTELYYN.



Toimituksen muodostaminen aloitetaan painikkeesta LIITÄ TILAUS TOIMITUKSEEN ja valitsemalla vaihtoehto Uusi toimitus.



Golli muodostaa tilauksesta uuden toimituksen, esimerkissä toimitusnumero 20046.

SOK

#0000210 KÄSITELTÄVÄNÄ

KÄSITTELE JA LÄHETÄ
TILAUSVAHVISTUS

TILAAJA
SOK
Testitie 1
00100 Helsinki

VASTAANOTTAJA
SOK
Testitie 1
00100 Helsinki

LOPPUASIAKAS
Tarmo Iähikauppa Varkaus
Koskikatu 85
12110

TILAUSPÄIVÄ
12.04.2017

TOIMITUSPÄIVÄ
17.04.2017

VASTAANOTETTU
12.04.2017, 14:51

KÄSITELTY
-

TULOSTEET
[Tulosta tilausrivillistä](#)

2 RIVIÄ
1 TOIMITUSTA
KUTE-TOIMITUS
Kaikki tilauksen rivit on liitetty toimituksiin

TILATTU	TOIMITETAAN	KERÄYKSEEN
06400000040015 Olut 0,33L 4,5% 1400 kpl	17.04.2017 20046 1400 kpl ALV 24%	06400000040015 Olut 0,33L 4,5% 1400 kpl
06400000040039 Olut IPA 1400 kpl	17.04.2017 20046 1400 kpl ALV 24%	06400000040039 Olut IPA 1400 kpl

Nyt tilausriveiltä näkyy, mihin toimitukseen rivit on liitetty.

Mikäli tilauksia ja toimituksia on paljon, toimitusnumero voidaan kirjoittaa muistiin oikean toimituksen löytämiseksi seuraavissa vaiheissa.

Klikataan KÄSITTELE JA LÄHETÄ TILAUSVAHVISTUS.

KÄSITTELE JA LÄHETÄ
TILAUSVAHVISTUS

Seuraavaksi valitaan työlistalta uusi tilaus, joka halutaan käsitellä.

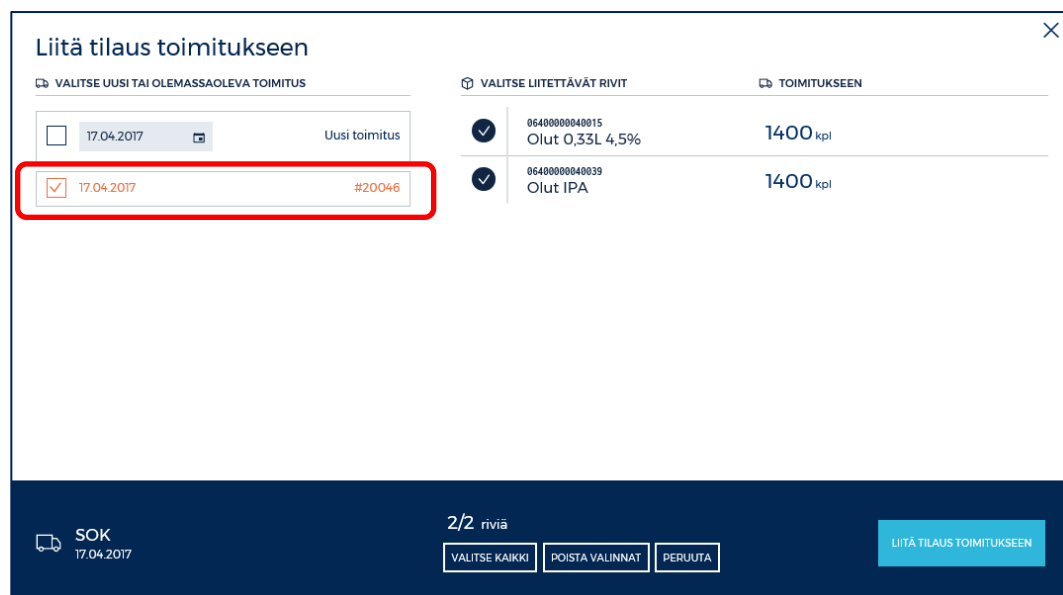
Käsitellään tilaus samoin kuin edellä, mutta yhdistetään tilaus jo luotuun toimitukseen klikkaamalla LIITÄ TILAUS TOIMITUKSEEN ja valitsemalla vaihtoehto Valitse toimitus.

LIITÄ TILAUS TOIMITUKSEEN

Uusi toimitus

Valitse toimitus

Avautuvassa ikkunassa valitaan jo aiemmin luotu toimitus, esimerkissä toimitusnumero 20046. Vahvistetaan valinta klikkaamalla LIITÄ TILAUS TOIMITUKSEEN.



HUOM! Järjestelmä antaa yhdistää samaan toimitukseen vain samaan terminaaliin meneviä toimituksia.

Klikataan jälleen painiketta KÄSITTELE JA LÄHETÄ TILAUSVAHVISTUS, ja vahvistetaan uudessa näkymässä "Käsittele ja lähetä tilausvahvistus" -painikkeesta.

Lisätään samaan tapaan kaikki halutut tilaukset samaan toimitukseen. Tämän jälkeen jatketaan toimituksen käsittelyä osiossa TOIMITUKSET.

7.10.4 Toimittaminen logistiikkapalveluidentarjoajan kautta

Tavarantoimittajalla voi olla käytössä ulkopuolinen logistiikkapalveluidentarjoaja, joka huolehtii tuotteiden varastoinnista, toimitusten keräyksestä, merkitsemisestä sekä kuljetuksesta.

Tilaus otetaan vastaan Gollissa ja siirretään tilausvahvistuksella logistiikkapalveluidentarjoajan kerättäväksi. Tavarantoimittajan ei tarvitse manuaalisesti syöttää tilauksen tietoja logistiikkapalveluidentarjoajan järjestelmään.

Toiminnallisuuden käyttöönottamiseksi tehdään organisaatietiedoissa käsittelysääntö tilausten käsittelyyn. Käsittelysäännöllä ohjataan tilausvahvistus automaattisesti logistiikkapalveluidentarjoajalle. Tarkemmat ohjeet sääntöjen tallentamiseen löytyvät kappaleesta 2.4 Tilausten käsittelysäännöt.

Tilaukset

TILAUKSET -osiossa klikataan tilausta, joka halutaan käsittelyyn.

Tilaus avautuu oikeanpuoleiseen ruutuun. Käsittely aloitetaan yläreunan painikkeesta OTA KÄSITTELYYN.

OTA KÄSITTELYYN

GS1 FINLAND OY

#MH002832 KÄSITELTÄVÄNÄ

KÄSITTELE JA LÄHETÄ
TILAUSVAHVISTUS

TILAAJA
Kilo tuotevarasto
Karantie 2
02630 Espoo

VASTAANOTTAJA
Vastaanottaja Oy
Hakkilankaari 1
01380 VANTAA

3 RIVIA
0 TOIMITUSTA

VARASTOTOIMITUS

LIITÄ TILAUS TOIMITUKSEEN

TILAUSPÄIVÄ
09.02.2017

TOIMITUSPÄIVÄ
14.02.2017

TULOSTEET
[Tulosta tilausrivilista](#)

KÄSITELTY
-

TILATTU

TOIMITETAAN

KERÄYKSEEN

06400001000100
Super 30g Minttu Suklaapatukka
600 kpl

Ei toimitusta
600 kpl ALV 14%

Super 30g Minttusuklaapatukka Lava 3...
2 kpl

MUUTA

06400001353114
Golli Vichy
1000 kpl

Ei toimitusta
1000 kpl ALV 14%

06400001353138
Golli Vichy lava 25x20plo
2 kpl

MUUTA

06430001355543
GSI Herkkuleipä
1400 kpl

Ei toimitusta
1400 kpl ALV 14%

06400001098763
GSI Herkkuleipä lava 50x4
7 kpl

MUUTA

Toimituksen muodostaminen aloitetaan painikkeesta LIITÄ TILAUS TOIMITUKSEEN ja valitsemalla Uusi toimitus.

LIITÄ TILAUS TOIMITUKSEEN 

Uusi toimitus

Valitse toimitus

Golli muodostaa tilauksesta toimituksen, jonka toimituspäivä on tilaajan toimituskalenterin mukainen toimituspäivä. Toimituspäivä menee tilausvahvistuksella tiedoksi logistiikkapalveluidentarjoajalle.

HUOM! Toimituksia ei tarvitse yhdistellä eikä tuotteiden keräystasoja tarvitse muokata. Logistiikkapalveluidentarjoaja vastaa toimitusten yhdistelystä sekä keräämisestä sopivina yksiköinä.

Klikataan KÄSITTELE JA LÄHETÄ TILAUSVAHVISTUS -painiketta.

KÄSITTELE JA LÄHETÄ
TILAUSVAHVISTUS 

Kun tilaus on käsitelty ja tilausvahvistus lähetetty, tilaus ei ole enää muokattavissa. Gollissa tilaus on siirtynyt arkistoon eikä toimitusta muodostu Gollin TOIMITUS -osioon. Tilausvahvistus on lähetetty logistiikkapalveluidentarjoajalle keräysmääräykseksi.

Logistiikkapalveluidentarjoaja huolehtii kollien merkinnöistä sekä toimitussanomien lähettämisestä tilaajalle.

Näiden tilausten osalta laskun muodostaminen Gollissa ei ole mahdollista, koska tilausta ei käsitellä Gollissa loppuun eikä toimitussanomaa ole käytettävissä laskun pohjaksi.

7.10.5 Vaihtuvamittaisen tuotteen kerääminen

Vaihtuvamittaisia tuotteita ovat esim. useat liha-, kala- ja meijerituotteet, joiden koko vaihtelee ja joiden keräyskohtainen nettopaino tallennetaan keräyksen yhteydessä.

Vaihtuvamittaisella tuotteella näkyy keräyksessä kappalemäärä sekä kilot.

The screenshot shows a web interface for product collection. At the top, there are tabs for 'RIVIT' and 'KOLLIT'. Below these, there are two main sections: 'TUOTE' (Product) and 'KERÄTTY' (Collected). The 'TUOTE' section displays the product code '02358598200004' and the product name 'MANCHEGO 6KK IBERICO N.1.5KG DOP'. The 'KERÄTTY' section shows the collection status: '0 / ~43 kpl' (pieces) and '0 / 64 kg' (kilograms). A red box highlights the 'KERÄTTY' section. On the right side, there is a button labeled 'KERÄÄ UUTEEN KOLLIIN' (Collect to new pallet).

Keräys

Keräämistä voidaan tehdä sekä RIVIT- että KOLLIT- välilehdillä.

1. RIVIT-välilehdellä kerääminen aloitetaan klikkaamalla KERÄÄ UUTEEN KOLLIIN -painiketta.

KERÄTTÄVÄ MÄÄRÄ -kenttään ilmoitetaan kerätty lukumäärä, ja KERÄTTÄVÄ VAIHTUVAMITTAINEN MÄÄRÄ (KG) -kenttään punnitut kilot.

Lisäksi tulee antaa tuotteelle määritellyt eräkohtaiset tiedot (esimerkissä PARASTA ENNEN -päivä sekä ERÄTUNNUS).

Kun vaaditut tiedot on annettu, klikataan KERÄÄ UUTEEN KOLLIIN -painiketta.

Määrä annetaan kappaleina sekä punnittuina kiloina.

02358598200004
MANCHEGO 6KK IBERICO N.1.5KG DOP

KERÄTTY JO TOIMITUKSEEN 0/-43 KPL
0/64 KG

KERÄTTÄVÄ MÄÄRÄ (KPL)*
20

KERÄTTÄVÄ VAIHTUVAMITTAINEN MÄÄRÄ (KG)*
28.3

PARASTA ENNEN*
30.04.2017

ERÄTUNNUS*
123

< VALITSE TOINEN TUOTE

KERÄÄ UUTEEN KOLLIIN

Keräilyssä vaadittavat eräkohtaiset tiedot on määriteltävä tuotteiden perustiedoissa (katso ohjeen kohta uuden tuotteen perustaminen).

2. KOLLIT -välilehdellä keräämisen voi aloittaa painikkeesta UUSI KOLLI.

TUOSTA KERÄYSLISTA

RIVIT 1 KOLLIT 2 KERÄÄ LAVANA

UUSI KOLLI

TUOSTA KOLLISSOITELAPUT

POISTA KOLLEJA

164300372400000840
0 tuotenimikettä

164300372400000833
MANCHEGO 6KK IBERICO N.1.5KG DOP 20 kpl, 28.3 kg

KOPIOI

KOPIOI

Koiliita puuttuu tietoja

Muodostettu kolli avautuu uudella välilehdellä. Tuote lisätään klikkaamalla painiketta LISÄÄ UUSI TUOTE KOLLIIN.

TULOSTA KERÄYSLISTA

RIVIT 1

KOLLIT 2

VALITTU KOLLI

SSCC 164300372400000840

LISÄÄ UUSI TUOTE KOLLIIN

TULOSTA KOLLIOSITELAPPU

POISTA KOLLI

KULJETUSALUSTA*

BRUTTOPAINO (KG)

LEVEYS (M)

SYVYYS (M)

KORKEUS (M)

EUR-lava

0.8

1.2

Halutut tuotteet lisätään painikkeesta KERÄÄ TUOTETTA. Uudessa näkymässä ilmoitetaan kerättävä määrä sekä eräkohtaiset tiedot.

GS1 FINLAND OY

#127115 KERÄTTÄVÄNÄ

SIRRA LÄHTEVIN

TULOSTA KERÄYSLISTA

RIVIT 3

KOLLIT 1

VALITTU KOLLI

UUSI TUOTE

TUOTE

KERÄTTY

06400001353138 Colli Vichy lava 25x20plo	2/2 kpl	+ KERÄÄ TUOTETTA
06400001098763 GS1 Herkkuleipä lava 50x4	2/7 kpl	+ KERÄÄ TUOTETTA
Super 30g Minttusuklaapatukka Lava 30x10kpl	0/2 kpl	+ KERÄÄ TUOTETTA

Samaan kolliin voidaan kerätä useita tuotteita. Sekalavojen pakkaamiseen tulee kuitenkin varmistaa lupa ja ohjeet tilaajalta. Ohjeet vaihtelevat toimitusmaleittain.

Kun tilattu määrä tai paino on kerätty, rivi muuttuu kerätyksi ja rivin väri vaihtuu vihreäksi. Toinen arvoista voi jäädä alle tilatun.

TULOSTA KERÄYSLISTA

RIVIT 1

KOLLIT 2

TUOTE

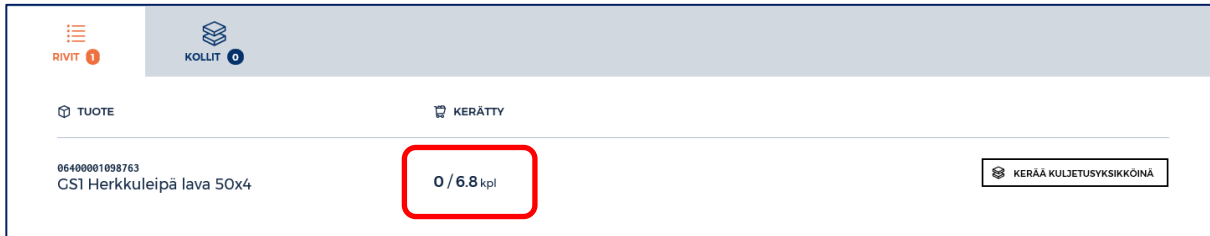
KERÄTTY

02358598200004 MANCHEGO 6KK IBERICO N.1.5KG DOP	40 / ~43 kpl 64.6 / 64 kg	KERÄÄ UUTEEN KOLLIIN
--	------------------------------	----------------------

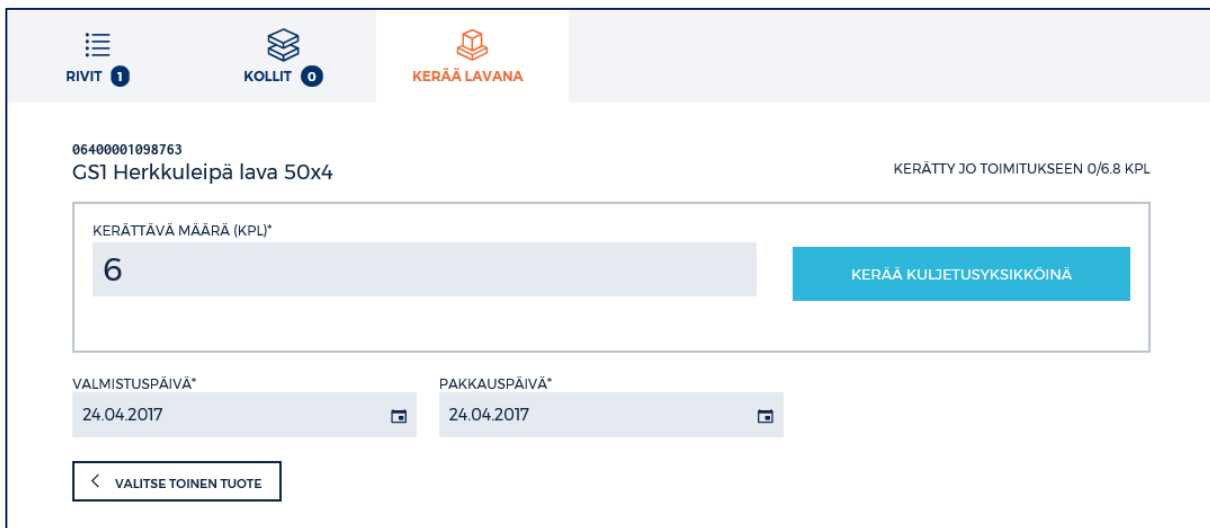
NÄYTÄ KOLLIJAKAUMA

7.10.6 Vajaan lavan kerääminen

Seuraavassa esimerkissä on kuvattu tilanne, jossa tuotteen tilausmäärä ei ole lavan sisällön kerrannainen.



Täydet lavat kerätään kuljetusyksiköinä, klikataan KERÄÄ KULJETUSYKSIKÖINÄ.



Muutetaan kerättävä määrä oikeaksi ja annetaan tarvittavat eräkohtaiset tiedot.

Klikataan painiketta KERÄÄ KULJETUSYKSIKÖINÄ.

KERÄÄ KULJETUSYKSIKÖINÄ

Loput tuotteista kerätään myyntierinä erilliselle lavalle.

KOLLIT -välilehdellä luodaan uusi lava, johon tuotteet kerätään.

Klikataan painiketta UUSI KOLLI.

RIVIT 1			KOLLIT 6		
UUSI KOLLI			TULOSTA KOLLIOSOITELAPUT		
			POISTA KOLLEJA		
<input type="radio"/>	100376750000132115	GS1 Herkkuleipä Myyntierä (4 kpl) 50 kpl 320 kg	KOPIOI		X
<input type="radio"/>	100376750000132108	GS1 Herkkuleipä Myyntierä (4 kpl) 50 kpl 320 kg	KOPIOI		X
<input type="radio"/>	100376750000132092	GS1 Herkkuleipä Myyntierä (4 kpl) 50 kpl 320 kg	KOPIOI		X
<input type="radio"/>	100376750000132085	GS1 Herkkuleipä Myyntierä (4 kpl) 50 kpl 320 kg	KOPIOI		X
<input type="radio"/>	100376750000132078	GS1 Herkkuleipä Myyntierä (4 kpl) 50 kpl 320 kg	KOPIOI		X
<input type="radio"/>	100376750000132061	GS1 Herkkuleipä Myyntierä (4 kpl) 50 kpl 320 kg	KOPIOI		X

Siirrytään käsittelemään uutta kolliä klikkaamalla kollin SSCC -koodia.

RIVIT 1			KOLLIT 7		
UUSI KOLLI			TULOSTA KOLLIOSOITELAPUT		
			POISTA KOLLEJA		
<input type="radio"/>	100376750000132122	0 tuotenimikettä	KOPIOI		X
		Kolliita puuttuu tietoja			
<input type="radio"/>	100376750000132115	GS1 Herkkuleipä Myyntierä (4 kpl) 50 kpl 320 kg	KOPIOI		X
<input type="radio"/>	100376750000132108	GS1 Herkkuleipä Myyntierä (4 kpl) 50 kpl 320 kg	KOPIOI		X
<input type="radio"/>	100376750000132092	GS1 Herkkuleipä Myyntierä (4 kpl) 50 kpl 320 kg	KOPIOI		X
<input type="radio"/>	100376750000132085	GS1 Herkkuleipä Myyntierä (4 kpl) 50 kpl 320 kg	KOPIOI		X
<input type="radio"/>	100376750000132078	GS1 Herkkuleipä Myyntierä (4 kpl) 50 kpl 320 kg	KOPIOI		X
<input type="radio"/>	100376750000132061	GS1 Herkkuleipä Myyntierä (4 kpl) 50 kpl 320 kg	KOPIOI		X

Lisätään tuote

RIVIT 1 KOLLIT 2 VALITTU KOLLI

SSCC 100376750000132122

TULOSTA KOLLIOSOITELAPPU X POISTA KOLLI

LISÄÄ UUSI TUOTE KOLLIIN

KULJETUSALUSTA*
EUR-lava

BRUTTOPAINO (KG) LEVEYS (M) SYVYYS (M) KORKEUS (M)

0.8 1.2

Varmistetaan, että kuljetusalusta on oikea.

Lisätään tuote klikkaamalla painiketta LISÄÄ UUSI TUOTE KOLLIIN.

RIVIT 1 KOLLIT 2 VALITTU KOLLI UUSI TUOTE

TUOTE KERÄTTY

06400001000018
GSI Herkkuleipä Myyntierä (4 kpl)

300 / 340 kpl

+ KERÄÄ TUOTETTA

Keräyksen loppuosa tehdään nyt myyntierinä. Klikataan KERÄÄ TUOTETTA.

RIVIT 1 KOLLIT 2 VALITTU KOLLI UUSI TUOTE

06400001000018
GSI Herkkuleipä Myyntierä (4 kpl)

KERÄTTY JO TOIMITUKSEEN 300/340 KPL

KERÄTTÄVÄ MÄÄRÄ (KPL)*
40

LISÄÄ TUOTE KULJETUSYKSIKÖLLE

VALMISTUSPÄIVÄ*
24.04.2017

PAKKAUSPÄIVÄ*
24.04.2017

< VALITSE TOINEN TUOTE

Syötetään kerättävä määrä myyntierinä ja annetaan tarvittavat eräkohtaiset tiedot. Klikataan LISÄÄ TUOTE KULJETUSYKSIKÖLLE.

RIVIT 1

KOLLIT 7

VALITTU KOLLI

SSCC 100376750000132122

TULOSTA KOLLIOSOITELAPPU

POISTA KOLLI

LISÄÄ UUSI TUOTE KOLLIIN

KULJETUSALUSTA*

EUR-lava

BRUTTOPAINO (KG)	LEVEYS (M)	SYVYYS (M)	KORKEUS (M)
320	0.8	12	0.6

06400001000018

GS1 Herkkuleipä Myyntierä (4 kpl)

40 kpl

320 kg

✎ ✕

Varmistetaan vielä, että kollin kaikki mittatiedot on annettu.

Tilaus käsitellään loppuun samoin kuin muissakin tilanteissa.

7.10.7 Kerättyjen rivien piilottaminen keräysvaiheessa

KERÄYS-vaiheessa RIVIT välilehdellä näkyvät kaikki tilauksella olevat rivit. Keräyksen edetessä valmiiksi kerätyt rivit muuttuvat vihreiksi.

RIVIT 2

KOLLIT 5

TUOTE

KERÄTTY

06430031355543 GS1 Herkkuleipä	0 / 1400 kpl	KERÄÄ UUTEEN KOLLIIN
06430031355543 GS1 Herkkuleipä	700 / 700 kpl	KERÄÄ UUTEEN KOLLIIN

NÄYTÄ KOLLIDAKAUMA

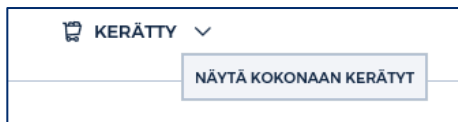
Halutessaan käyttäjä voi piilottaa näkymältä valmiiksi kerätyt rivit, jolloin näkymältä on helpompi erottaa rivit, jotka vielä odottavat keräystä.

Piilottaminen tehdään painamalla otsikon KERÄTTY vieressä olevasta nuolesta. Näkyviin tulee painike PIILOTA KOKONAAN KERÄTYT.

KERÄTTY

PIILOTA KOKONAAN KERÄTYT

Kerätyt rivit saa takaisin näkyviin samaan tapaan painikkeesta NÄYTÄ KOKONAAN KERÄTYT.



7.10.8 Kerääminen täysinä määrinä

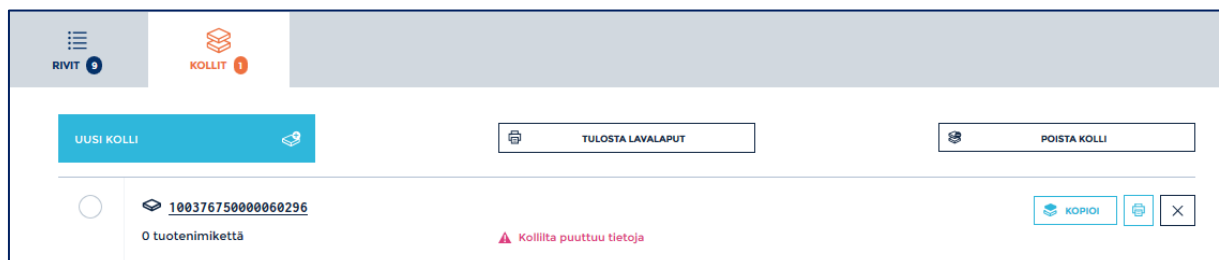
Kun yksittäistä tuotetta kerätään yhteen kolliin koko tilattu määrä, voidaan käyttää painiketta KERÄÄ TÄYSI MÄÄRÄ. Kun kaikki tilatut tuotteet kerätään täysinä määrinä samaan kolliin, voidaan käyttää painiketta KERÄÄ RIVIT TÄYSINÄ MÄÄRINÄ. Tällaisia tilanteita on erityisesti KUTE-toimitusmallin keräämisessä, jossa tilausrivejä voi olla paljon, mutta määrät pieniä ja yhteen kolliin yhdistetään monia tuotteita.

Täytenä määränä keräämistä ei voida käyttää seuraavissa tapauksissa:

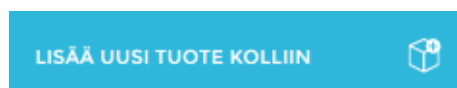
- Vaihtuvamittaisten tuotteiden kerääminen
- Kerääminen tuotteille, joille pitää keräyksen yhteydessä syötää erätietoja, esim. parasta ennen-päiväys.

Keräys

Aloitetaan KOLLIT -välilehdellä kerääminen luomalla kolli painikkeesta UUSI KOLLI.



Muodostettu kolli avautuu uudella välilehdellä. Tuotteita lisätään klikkaamalla painiketta LISÄÄ UUSI TUOTE KOLLIIN.



Kaikkien tuotteiden lisääminen samaan kalliin täysinä määrinä.

The screenshot shows the GOLLI system interface with a top navigation bar containing icons for RIVIT (3), KOLLIT (1), VALITTU KOLLI, and UUSI TUOTE. Below the navigation bar, there is a section titled 'TUOTE' with a 'KERÄTTY' dropdown. The main area displays a list of products with their details and buttons to add them to the cart or a specific pallet.

Product ID	Product Name	Quantity	+ KERÄÄ TÄYSI MÄÄRÄ	+ KERÄÄ TUOTETTA
6400001355441	GSI HERKKUBAGEL, GLUTEEIINITON	0 / 1000 kpl	+ KERÄÄ TÄYSI MÄÄRÄ	+ KERÄÄ TUOTETTA
6400001355434	GSI HERKKULEIPÄ	0 / 1400 kpl	+ KERÄÄ TÄYSI MÄÄRÄ	+ KERÄÄ TUOTETTA
6400001355427	GSI HERKKUPULLA - TEST	0 / 1000 kpl	+ KERÄÄ TÄYSI MÄÄRÄ	+ KERÄÄ TUOTETTA

Yhden tuotteen lisääminen täytenä määränä.

Yhden tuotteen lisääminen osittaisena määränä.

Jos kaikki kerättävät rivit kerätään samaan kalliin, voidaan kerääminen tehdä kerralla painikkeesta KERÄÄ RIVIT TÄYSINÄ MÄÄRINÄ.

Järjestelmä lisää kaikki tuotteet kollille. Tarvittaessa kollille täydennetään vielä mittatietoja ja tarkastetaan, että kuljetusalue on oikea.

Yksittäinen tuote voidaan lisätä täytenä määränä kyseisen tuotteen riviltä, painikkeesta KERÄÄ TÄYSI MÄÄRÄ. Järjestelmää lisää tuotteen suoraan kollille.

Kun tuotetta lisätään painikkeesta KERÄÄ TUOTETTA, aukeaa uusi näkymä, jossa syötetään kerättävä määrä ja mahdolliset eräkohtaiset tiedot.

7.10.9 Suoratoimituksen muuttaminen KUTE-toimitukseksi

KUTE-toimitusmallin tilaukset saapuvat yleensä Golliin suoratoimituksina. Mikäli toimitus halutaan terminaalin kautta, tilaustyyppi tulee vaihtaa KUTE-toimitukseksi.

Kun kyseisen tilaajan tilaus on kerran muutettu, saapuvat tilaukset jatkossa KUTE-toimituksina. Järjestelmä muistaa jatkossa tilaustyyppin sekä halutun alueterminaalin.

Tilaustyyppin muutos tehdään toimituksen käsittelyn alkaessa osiossa TILAUKSET. Tilauksen perustietojen alla on pudotusvalikko MUUTA TILAUSTYYPPI KUTE-TOIMITUKSEKSI.

The screenshot shows the GOLLI system interface for order management. At the top, there's a header with 'SOK' and a status bar indicating '#101509931 KÄSITELTÄVÄNÄ'. A blue button 'KÄSITTELE JA LÄHETÄ TILAUSVAHVISTUS' is visible. The main area displays order details for 'TILAAJA SOK - SUOMEN OSUUSKAUPPOJEN KESKUSK' and 'VASTAANOTTAJA PRISMA RMK PT 11100 RIIHIMÄKI'. It also shows dates 'TILAUSPÄIVÄ 29.05.2017' and 'VASTAANOTETTU 29.05.2017, 10:12'. A dropdown menu is open, showing the option 'MUUTA TILAUSTYYPPI KUTE-TOIMITUKSEKSI' highlighted with a red box. To the right, there's a section for 'SUORATOIMITUS' with a button 'LIITÄ TILAUS TOIMITUKSEEN'. At the bottom, there are icons for 'TILATTU', 'TOIMITETAAN', and 'KERÄYKSEEN'.

Nuolipainikkeesta saadaan näkyviin valittavissa olevat terminaalit.

The screenshot shows the GOLLI SOK system interface. At the top, there's a header with 'SOK' and a button 'KÄSITTELE JA LÄHETÄ TILAUSVAHVISTUS'. Below the header, the order details are displayed in a table-like format:

TILAAJA SOK - SUOMEN OSUUSKAUPPOJEN KESKUSK	VASTAANOTTAJA PRISMA RMK PT 11100 RIIHIMÄKI
TILAUSPÄIVÄ 29.05.2017	TOIMITUSPÄIVÄ
VASTAANOTETTU 29.05.2017, 10:12	KÄSITELTY
TULOSTEET Tulosta tilausriviliista	

On the right side, there's a summary box showing '1 RIVIÄ' and '0 TOIMITUSTA'. Below this, there's a button 'SUORATOIMITUS' and a link 'LIITÄ TILAUS TOIMITUKSEEN' with a paperclip icon.

Below the order details, there's a section titled 'MUUTA TILAUSTYYPPI KUTE-TOIMITUKSESI'. Under this, there's a label 'VALITSE KÄYTETTÄVÄ REITTITIE' and two radio button options:

- ☐ Kilo Tuore
01 Etelä Karantie 2 02630 Espoo FI
- ☐ Kilo Kuiva
01 Etelä Karantie 2 02630 Espoo FI

At the bottom right, there's a button 'MUUTA TILAUSTYYPPI'.



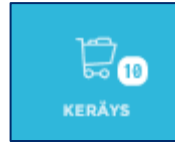



Valitaan haluttu terminaali ja klikataan painiketta MUUTA TILAUSTYYPPI.

Jokaisen tilaajan ensimmäinen tilaus käännetään Gollissa manuaalisesti KUTE-toimitukseksi. Tämän jälkeen Golli muistaa tilauksen käynnön sekä käytettävän alueterminaalin automaattisesti.

HUOM! Jos Gollin automaattista tilauksen kääntöä suoratoimituksesta KUTE-toimitukseksi ei haluta käyttää, voidaan se estää tilauksen käsittelysäännöllä "Ei automaattista reititystä". *Tarkemmat ohjeet löytyvät kappaleesta 2.4 Tilauksen käsittelysäännöt

8 Lähetytdokumentit ja kollitarrat

Tulostettavissa olevat lähetytdokumentit sekä kollitarrat eri työvaiheissa

			
TILAUKSET	TOIMITUKSET	KERÄYS	LÄHETYS
TILAUSRIVILISTA Määrät muokattavissa. Listaa voidaan käyttää esim. tilauskohtaisena keräyslistana	KERÄYSLISTA Listalla tuotteittain koko toimitus, esim. terminaalitoimituksessa eri myymälöiden määrät yhdistettynä	KERÄYSLISTA Listalla tuotteittain koko toimitus, esim. terminaalitoimituksessa eri myymälöiden määrät yhdistettynä	KERÄYSLISTA Listalla tuotteittain koko toimitus, esim. terminaalitoimituksessa eri myymälöiden määrät yhdistettynä
			KOLLIOSOITELAPUT
<div>   </div>			
		Keräyksen jälkeen	Toimitussanomien lähettämisen jälkeen
		KOLLIOSOITELAPUT TERMINAALIOSOITELAPUT (CD - toimitusmalli)	KERÄYSLISTA RAHTIKIRJA LÄHETYSLISTA POIKKEUSLISTA (CD- toimitusmalli)

Tilausrivilista

TEST

TILOUSNUMERO 0006390192

TILAAJA

Kilo tuotevarasto
Karantie 2
02630 Espoo

TILOUSPÄIVÄ

09.02.2017

TOIMITUSPÄIVÄ

10.02.2017

TOIMITUSTYYPPI

KUTE-toimitus

RIVIÄ

3 riviä

0006390192: Rivi 1/3

TILATTU

64000013555427
GS1 HERKKUPULLA - TEST
1000kpl

TOIMITETAAN

-
Ei toimitusta
800kpl
ALV 26%

KERÄYKSEEN

64000013555427
GS1 HERKKUPULLA - TEST
800kpl

0006390192: Rivi 2/3

TILATTU

64000013555434
GS1 HERKKULEIPÄ
1400kpl

TOIMITETAAN

-
Ei toimitusta
1400kpl

KERÄYKSEEN

64000013555434
Tilatussa yksikössä
1400kpl

0006390192: Rivi 3/3

TILATTU

64000013555441
GS1 JUUSTOSIIVUT
1000kpl

TOIMITETAAN

-
Ei toimitusta
1000kpl

KERÄYKSEEN

64000013555441
Tilatussa yksikössä
1000kpl

Keräyslista

TEST

130676

VASTAANOTTAJA

Vastaanottaja Oy
Hakkilankaari 1
01380 VANTAA

TOIMITUSPÄIVÄ

10.02.2017

TOIMITUKSEN TYYPPI

KUTE-toimitus

LIITETTYÄ RIVIÄ

3 liitettyä riviä

Rivi 1/3

GTIN

64000013555427

NIMI

GS1 HERKKUPULLA - TEST

MÄÄRÄ

2800kpl

Rivi 2/3

GTIN

64000013555434

NIMI

GS1 HERKKULEIPÄ

MÄÄRÄ

4200kpl

Rivi 3/3

GTIN

64000013555441

NIMI

GS1 JUUSTOSIIVUT

MÄÄRÄ

3000kpl

Lähetysluettelo

0037675000035GOLLI720				LÄHETYSLUETTELO			
Lähettiläs		Vastaanottaja		Loppuasiakas			
GS1 OY YRITTÄJÄNTIE 23 01800 KLAUKKALA		Vastaanottaja Oy Hakkilankaari 1 01380 VANTAA		Minimani Pietari , F1021359 911-626 9101-210 Härkätie 87 14718			
Lähetyspäivä		Kallikuku		Toimituspäivä vastaanottajalle		Toimituspäivä loppuasiakkaalle	
01.03.2017		3		10.02.2017		11.02.2017	
Tilaus- ja rivinro.	GTIN ja lisätunniste	Kuvaus	Tilattu määrä	Toimitettu määrä	Hinta	ALV (%)	
0006390192 10	64000013555427 170742	GS1 HERKKUPULLA	1000 kpl	1000 kpl			
0006390192 10	64000013555434 170742	GS1 HERKKULEIPÄ	1400 kpl	1400 kpl			
0006390192 10	64000013555441 170742	GS1 JUUSTOSIVUT	1000 kpl	1000 kpl			

Poikkeuslista





0037675000035GOLLI677

POIKKEUSLISTA

Lähettiläs		Lähetysnumero		Vastaanottaja		
GSI Oy		28.02.2017		Terminaalit AB		
Yrittäjätie 23		Toukokuu 2016		Terminaalintie 5		
01800 Klaukkala		25.10.2016		01380 Vantaa		
Tilauksen	Asiakas	Asiakas	GTM ja lisänumerot	Tuote	Tilattu	Tamattu
CD002471 6078328436 0010	1729	Loppuasiakas 9	00000000000079 170742	GSI JUUSTOSIVUT	3 kpl	0 kpl
CD002471 6078328436 0015	17213	Loppuasiakas 13	00000000000079 170742	GSI JUUSTOSIVUT	3 kpl	0 kpl
CD002471 6078328436 0018	17215	Loppuasiakas 15	00000000000079 170742	GSI JUUSTOSIVUT	1 kpl	0 kpl
CD002471 6078328436 0023	17217	Loppuasiakas 17	00000000000079 170742	GSI JUUSTOSIVUT	3 kpl	0 kpl
CD002471 6078328436 0026	17218	Loppuasiakas 18	00000000000079 170742	GSI JUUSTOSIVUT	2 kpl	0 kpl
CD002471 6078328436 0029	17219	Loppuasiakas 19	00000000000079 170742	GSI JUUSTOSIVUT	1 kpl	0 kpl
CD002471 6078328436 0034	17222	Loppuasiakas 22	00000000000079 170742	GSI JUUSTOSIVUT	3 kpl	0 kpl
CD002471 6078328436 0042	17228	Loppuasiakas 28	00000000000079 170742	GSI JUUSTOSIVUT	2 kpl	0 kpl

Kollisoitelappu

Homogeeninen merkintä A5

Carrier party name		To: 	
From:	Supplier party Name	Delivery party name	
Supplier Street address City Zip Country			
Product name 10 kpl			
SSCC:		GROSS WEIGHT (KG):	
064000001123456783		50	
CONTENT:		BEST BEFORE DATE	
06400000112347		24. 04. 2017	
BATCHLOT:		EXPIRY DATE	
A123		24. 04. 2017	
COUNT:			
10			
 (02)06400000112347(3300)000050(37)10			
 (15)170424(17)170424(10)A123			
 (00)064000001123456783			

Heterogeeninen merkintä 4" x 6" (A6)

Mistä - Från - From	läh. pvm. - Avs. dat. - Date
SUPPLIER PARTY NAME, STREET ADDRESS, ZIP, CITY, COUNTRY	24. 04. 2017
Minne - Till - To	
DELIVERY PARTY NAME, DOOR 1, STREET ADDRESS, ZIP, CITY, COUNTRY	
Loppukäsitteeseen - Slutkund - End customer	
END CUSTOMER NAME, STREET ADDRESS, ZIP, CITY, COUNTRY	
END CUSTOMER ROUTE/X/Y	
Kuljetusohjeet - Transportinstruktioner - Transport instructions	
CARRIER PARTY INFO	
SSCC:	GROSS WEIGHT (KG)
064000001123456783	50
ORDER NO:	
0000000000	
 (00)064000001123456783	

Terminaaliosoitelappu

TERMINAL NAME 24.04.2017
END CUSTOMER NAME X/Y
ORDER NUMBER END CUST ORDER NUM/ROW NUM

ROUTING DATA

PRODUCT NAME
06400000112347



(00)064000001123456783

9 LAVAERÄT

Lavaerät ovat toimitusvalmiita, kolliosoitelapuilla varustettuja, yhdestä tuotteesta koostuvia lavoja. Lavoja voidaan kerätä ja tarroittaa valmiiksi ennen tilauksien saapumista.

Lavoihin kiinnitetään valmiiksi kolliosoitelaput, jotka sisältävät SSCC -koodit. Tilauksen saavuttua, valmiit lavat valitaan keräysvaiheessa ja kiinnitetään haluttuihin toimituksiin. Keräyksessä voidaan käyttää apuna skanneria viivakoodien luennassa.

Lavaerien lisääminen, muokkaaminen ja poistaminen aloitetaan LAVAERÄT -valikosta.

9.4 Lisää uusi lavaerä

Lavan sisältämät tuotteet tulee olla perustettuna HALLINTA, jotta lavaerä voidaan tehdä. Jos tuotteesta on vähittäistuotteen lisäksi perustettu myös lava ja se on merkitty kuljetusyksiköksi, voidaan tätä tietoa käyttää pohjana lavaerien luomisessa.

Uuden lavaerän muodostaminen aloitetaan klikkaamalla LUO UUSI ERÄ -painiketta.



Valitaan ensin, minkä tiedon pohjalta lavaerä luodaan:

1. **Kuljetusyksikön perusteella** voidaan luoda lavaeriä niistä tuotteista, joita on tuotetiedoissa perustettuna lavat ja ne on merkitty kuljetusyksiköiksi. Valinnan tehtyäsi valittavissa olevat tuotteet näkyvät alemmassa pudotusvalikossa.
2. **Tuotteen perusteella** voidaan luoda lavaeriä niistä tuotteista, jotka on tallennettu tuotetietoihin vähittäistuotetasolla. Valinnan tehtyäsi valittavissa olevat tuotteet näkyvät alemmassa pudotusvalikossa.

Valinnalla voidaan määritellä, minkä tiedon perusteella lavaerät luodaan.

Luo uusi erä

☒ Kuljetusyksikön perusteella ☐ Tuotteen perusteella

VALITSE KULJETUSYKSIKKÖ*

CSI Herkkuleipä lava 50x4 (06400001098763) >

SISÄLTÖTUOTTEEN GTIN
06400001000018

KULJETUSALUSTA*

EUR-lava >

SISÄLTÖTUOTTEEN MAARA KOLLISSA*

50

BRUTTOPAINO (KG)*

320

KORKEUS (M)*

1

LEVEYS (M)*

0.8

SYVYYS (M)*

1.2

VALMISTUSPÄIVÄ*

04.04.2017

PAKKAUSPÄIVÄ*

04.04.2017

TALLENNNA

Kun lavaerä luodaan kuljetusyksikön perusteella, saadaan lavan sisältötiedot valmiiksi tuotteen perustiedoista. Lisäksi syötetään tuote-erää koskevat tiedot, esimerkissä VALMISTUSPÄIVÄ ja PAKKAUSPÄIVÄ.

Kun lavaerä luodaan tuotteen perusteella, syötetään lavan tiedot erikseen.

TUOTE * Etsitään lavalle lisättävä tuote.

SISÄLTÖTUOTTEN MÄÄRÄ KOLLISSA* -kentässä ilmoitetaan, kuinka monta yllä valittua tuotetasoa lava sisältää. Esim. jos lava muodostetaan myyntieristä, syötetään myyntierien lukumäärä eikä vähittäistuotteiden määrää.

KULJETUSALUSTA*-kenttään valitaan haluttu lavatyyppi.

BRUTTOPAINO (KG)* -kentän tiedot lasketaan automaattisesti tuotetiedoista.

KORKEUS (M)* -kentässä ilmoitetaan lavan korkeus.

LEVEYS (M)* -kenttä tulee automaattisesti valitun lavatyyppin perusteella.

SYVYYS (M)* -kenttä tulee automaattisesti valitun lavatyyppin perusteella.

Eräkohtaiset tiedot, esim. PARASTA ENNEN tai ERÄTUNNUS -kentät täytetään, mikäli tallennettavalle tuotteelle tieto vaaditaan.

Lavaerä tallennetaan TALLENNA-painikkeesta.

Lavaerä tulee näkyviin sivupaneeliin. Klikkaamalla tehtyä lavaerää, aukeaa oikealle lavaerän tiedot.

GSI Herkkuleipä Myyntierä (4 kpl)
06400001000018

ALKUPERÄMAA
FI

VALMISTUSPÄIVÄ
28.04.2017

PAKKAUSPÄIVÄ
28.04.2017

Kuljetusalusta
EUR-lava

Sisältötuotteen määrä kollissa
50

BRUTTOPAINO (KG)	KORKEUS (M)	LEVEYS (M)	SYVYYS (M)
320	1	0.8	1.2

TEE UUSIA LAVOJA

ERÄN LAVAT

YHT. 0 KPL

Lavaerälle luodaan haluttu määrä lavoja klikkaamalla painiketta TEE UUSIA LAVOJA.

Uudessa näkymässä ilmoitetaan luotavien lavojen määrä ja klikataan TEE UUSIA LAVOJA.

Tee uusia lavoja

4

×

TEE UUSIA LAVOJA

Jokaiselle lavalle on nyt muodostunut SSCC-koodi. Muulta sisällöltään lavat ovat identtisiä. Mikäli samasta tuotteesta kerätään lavoja, joissa esimerkiksi parasta ennen päiväys on eri, täytyy tehdä uusi lavaerä.

GS1 Herkkuleipä Myyntierä (4 kpl)

06400001000018

ALKUPERÄMÄÄ

F1

VALMISTUSPÄIVÄ

28.04.2017

PAKKAUSPÄIVÄ

28.04.2017

Kuljetuslusta

EUR-lava

Sisältötuotteen määrä kollissa

50

BRUTTOPAINO (KG)	KORKEUS (M)	LEVEYS (M)	SYVYYS (M)
320	1	0.8	1.2

TEE UUSIA LAVOJA

TULOSTA KAIKKI LAVALAPUT

POISTA USEITA LAVOJA

ERÄN LAVAT

YHT. 4 KPL

100376750000131859	
100376750000131873	
100376750000131866	
100376750000131880	

Lavoille tulostetaan lavalaput kaikki kerralla tai tarvittaessa yksittäin jokaiselle riville

Lavoille tulostetaan lavalaput ja kiinnitetään ne lavoihin.

9.5 Lavaerien käyttäminen toimituksilla

KERÄYS -osiossa tehtyjä lavaeriä voidaan helpoimmin lukea viivakoodiluennalla skannerin avulla. Luenta voidaan aloittaa KERÄYS -osion perusnäkymässä RIVIT -välilehdellä. Luettaessa SSCC -koodeja järjestelmä hakee automaattisesti oikeat tuotteet ja tilausrivit.

Mikäli viivakoodilukijaa ei ole käytössä, voidaan lavat valita manuaalisestikin.

RIVIT -välilehdellä klikataan kerättävän tuotteen kohdalla painiketta LIITÄ VALMIS LAVA.

The screenshot shows the Solita RIVIT interface. At the top, there's a header with the Solita logo and a button 'SIIRÄ LÄHTEVIIN'. Below the header, there's a navigation bar with 'RIVIT' and 'KOLLIT' tabs. The main area displays a table with columns 'TUOTE' and 'KERÄTTY'. The table lists three rows of products, each with a product code, name, and quantity. The 'KERÄTTY' column shows the status of each product. The 'LIITÄ VALMIS LAVA' button is highlighted with a red box.

TUOTE	KERÄTTY
06400001098763 GSI Herkkuleipä lava 50x4	0 / 3 kpl
06400001098763 GSI Herkkuleipä lava 50x4	0 / 5 kpl
06400001098763 GSI Herkkuleipä lava 50x4	0 / 7 kpl

Uuteen näkymään avautuu lista tehdyistä lavoista. Halutut lavat valitaan klikkaamalla Valitse. Valitut tuoterivit ovat vihreitä.

The screenshot shows the Solita RIVIT interface. At the top, there's a header with the Solita logo and a button 'SIIRÄ LÄHTEVIIN'. Below the header, there's a navigation bar with 'RIVIT' and 'KOLLIT' tabs. The main area displays a table with columns 'TUOTE' and 'KERÄTTY'. The table lists three rows of products, each with a product code, name, and quantity. The 'KERÄTTY' column shows the status of each product. The 'LIITÄ VALMIS LAVA' button is highlighted with a red box.

TUOTE	KERÄTTY
06400001098763 GSI Herkkuleipä lava 50x4	0 / 3 kpl
06400001098763 GSI Herkkuleipä lava 50x4	0 / 5 kpl
06400001098763 GSI Herkkuleipä lava 50x4	0 / 7 kpl

Kun halutut lavaerät on valittu, klikataan lopuksi LIITÄ LAVAT -painiketta.

The screenshot shows the Solita RIVIT interface. At the top, there's a header with the Solita logo and a button 'SIIRÄ LÄHTEVIIN'. Below the header, there's a navigation bar with 'RIVIT' and 'KOLLIT' tabs. The main area displays a table with columns 'TUOTE' and 'KERÄTTY'. The table lists three rows of products, each with a product code, name, and quantity. The 'KERÄTTY' column shows the status of each product. The 'LIITÄ VALMIS LAVA' button is highlighted with a red box.

TUOTE	KERÄTTY
06400001098763 GSI Herkkuleipä lava 50x4	0 / 3 kpl
06400001098763 GSI Herkkuleipä lava 50x4	0 / 5 kpl
06400001098763 GSI Herkkuleipä lava 50x4	0 / 7 kpl

9.6 Lavaerien käyttäminen kolliosoitelappujen tekemiseen

Toiminnallisuutta on mahdollisuus käyttää myös lavalappujen tuottamiseen tilaajille, jotka eivät lähetä tilauksia Golliin. Tällaiselle tilaajille muodostetut lavat täytyy poistaa Gollista manuaalisesti.

Lavaerät luodaan kappaleen 9.4 ohjeen mukaisesti.

Tulostetaan lavalaput ja poistetaan lavat Gollista.

Shampoo 200ML, ME 6kpl

0640000050021

ALKUPERÄMAA
SWE

Kuljetusala
EUR-lava

Sisältötuotteen määrä kollissa
140

BRUTTOPAINO (KG)	KORKEUS (M)	LEVEYS (M)	SYVYYS (M)
195	1	0.8	1.2

TEE UUSIA LAVOJA

TULOSTA KAIKKI LAVALAPUT

POISTA USEITA LAVOJA

ERÄN LAVAT

YHT. 3 KPL

16400000700033253		
16400000700033246		

Tulostaminen ja poisto

10 LASKUTUS

Laskutusta varten yrityksen perustiedoissa täytyy olla täytettynä Yhteys- ja laskutustiedot.

- Osoite, puhelinnumero ja sähköpostiosoite
- Tilinumero ja BIC- tunnistus
- ALV-tunnus ja maakoodi

Mikäli laskutus Gollista halutaan aloittaa, tulee olla yhteydessä GS1 Asiakaspalveluun, jotta laskutus voidaan kytkeä päälle.

10.1 Luo lasku

Lasku luodaan valmiiksi kerätyn toimituksen tietojen pohjalta. Keräys ja lähetys tulee olla käsiteltyinä ja toimitussanoma lähetetty.

Toimitussanomien lähetyksen jälkeen klikataan vielä painiketta LOPETA LÄHETYS JA ARKISTOI TOIMITUS.



Tämän jälkeen kohdassa TOIMITUKSEN YHTEENVETO tulee valittavaksi LASKUT -välilehti.

The screenshot shows the Solita application interface. At the top, there's a header with the Solita logo and a navigation bar. Below the header, there's a section for "TOIMITUKSEN YHTEENVETO" (Summary). This section contains various fields and links. A red box highlights the "LASKUT" (Invoices) tab in the navigation bar. Below the navigation bar, there's a "LUO LASKU" (Create Invoice) button.

Valitaan LASKUT -välilehti ja klikataan LUO LASKU -painiketta.

Järjestelmä luo toimituksesta laskupohjan, jonka numero tulee näkyviin LASKUT -välilehdelle.

The screenshot shows the Solita application interface, specifically the "LASKUT" (Invoices) section. A red box highlights the "LASKUN NUMERO" (Invoice Number) field, which displays the value "#1000000060". Other fields visible include "TILA" (Status) with the value "AVOINNA" (Open) and "ERÄPÄIVÄ" (Due Date) with the value "21.04.2017".

Klikkaamalla laskun numeroa päästään käsittelemään laskua uudessa näkymässä.

Laskun perustietoihin tulee täydentää maksuaika sekä mahdolliset alennustiedot ja viivästyskorko. Eräpäivä -tieto tulee laskulle automaattisesti maksuajan perusteella, kun perustiedot tallennetaan.

HUOM! Kun maksuehdot on kerran tallennettu, järjestelmä muistaa maksuehdot saman tilaajan seuraavilla laskuilla.

LASKUN PERUSTIEDOT		
LASKUN NUMERO #1000000005	VIITENUMERO RF971000000005	ERÄPÄIVÄ -
LASKUN PÄIVÄMÄÄRÄ 21.04.2017	VIIVÄSTYSKORKO -	KASSA-ALENNUS -
MAKSUAIKA -	ALENNUSPROSENTTI -	PÄIVIEN LKM. -
LISÄTIEDOT -		
YHTEENVETO		
VEROTON HINTA		€
VERON MÄÄRÄ		€
LOPPUSUMMA		€

Laskun tietoja pääsee muokkaamaan painikkeesta MUUTA. Muutokset tallennetaan painikkeella TALLENNA.

Laskun yhteenvetoon lasketaan summat automaattisesti, kun hintatiedot on annettu tuoteriveillä. Tiedot päivittyvät sisällön mukaan.

Laskun riveille tulee täydentää hinnat ja veroprosentti tuotteittain, mikäli niitä ei ole tullut tilauksella.

Laskun rivit Yht. 3 riviä		
TILAUSTUNNUS #0006390192	RIVINUMERO 10	TUOTETUNNUS 06430031355543
NIMI GS1 HERKKULEIPÄ	MÄÄRÄ 1400	YKSIKKÖ kpl
YKSIKKÖHINTA -	VEROPROSENTTI 14 %	ALENNUSPROSENTTI -
LÄHTÖHINTA 0 €		
ALENNUS 0 €		
YHTEENSÄ €		

Kun kaikki tarvittavat tiedot laskulle on lisätty, valmista laskua voi tarkastella tulostettavassa PDF- muodossa.

PDF -laskun voi tulostaa tai tallentaa jatkokäsittelyä ja kirjanpitoa varten.

10000000060
 AVOINNA

ARKISTOI LASKU

LASKUTTAJAN TIEDOT

LATAA PDF
 MITÄÖI

NIMI	Y-TUNNUS	ALV-NUMERO	MUUTA
Test organization	6756043-2	-	
OSOITETIEDOT	KOTIPAikka		
IBAN	BIC		
-	-		

LASKUN VASTAANOTTAJA

NIMI	ALV-NUMERO	OSOITETIEDOT
Kilo tuotevarasto	-	Karantie 2 02630 Espoo FI

Valmis lasku lähetetään ja arkistoidaan painikkeesta ARKISTOI LASKU

Laskun voi ladata pdf-muodossa painikkeesta LATAA PDF

Valmis lasku lähetetään ja arkistoidaan painikkeesta ARKISTOI LASKU.

10.2 Luo hyvityslasku

Hyvitettävän laskun voi etsiä kahdella tapaa:

1. ARKISTO-osiosta TOIMITUKSET välilehdeltä esimerkiksi tilausnumeron avulla
2. ARKISTO-osiosta LASKUT-välilehdeltä esimerkiksi tilausnumeron tai alkuperäisen laskun numerolla

TOIMITUKSET-osion kautta

Oikean toimituksen kohdalla laskut löytyvät kohdasta TOIMITUKSEN YHTEENVETO, välilehdeltä LASKUT.

GS1 Testiyritys vastaanottaja
#184237 ARKISTOITU

tilaaja, tilausnumero, toimituspäivä tai ssc-koodi

Haetaan kaikista kentistä

GS1 Testiyritys vastaanottaja
#184237 VARASTOTOIMITUS
1 RIVIA 20.06.2018

GS1 Testiyritys vastaanottaja
#184041 VARASTOTOIMITUS
1 RIVIA 20.06.2018

GS1 Testiyritys vastaanottaja
#166796 VARASTOTOIMITUS
1 RIVIA 20.06.2018

GS1 Testiyritys vastaanottaja
#184179 VARASTOTOIMITUS
1 RIVIA 19.06.2018

GS1 Testiyritys vastaanottaja
#184138 VARASTOTOIMITUS
1 RIVIA 19.06.2018

VASTAANOTTAJA
GS1 testiyritys vastaanottaja
PL 266
00101 Helsinki

TOIMITUSPÄIVÄ
20.06.2018

TULOSTEET
Tulosta keräyslista Tulosta rahikirja Tulosta lähetyslista

VALITTU KULJETUSMUOTO
Ei valintaa

TOIMITUKSEN YHTEEENVETO

TILAUKSET 1 KERÄYSRIVIT 1 KOLLIT 1 LASKUT 1

TILAUSNUMERO
4508527125

TILA
ARKISTOITU

NÄYTÄ LIITETYT RIVIT

Hyvityslasku luominen aloitetaan painikkeesta LUO HYVITYSLASKU.

TOIMITUKSEN YHTEEENVETO

TILAUKSET 1 KERÄYSRIVIT 1 KOLLIT 1 LASKUT 1

LASKUN NUMERO	LASKUN TYPPI	TILA
#12345678910	LASKU	ARKISTOITU

LUO HYVITYSLASKU

Mikäli yritys käyttää omia viitenumeroita ja laskun numeroita, tulee ne täyttää hyvityslaskun perustietoihin klikkaamalla MUUTA.



Numerot tallennetaan klikkaamalla TALLENNNA



Valmis hyvityslasku lähetetään ja arkistoidaan oikean ylänurkan painikkeesta LÄHETÄ HYVITYSLASKU.



LASKUT-osion kautta

Hyvityslaskun luomisen voi aloittaa myös ARKISTON osiosta LASKUT. Valitaan sivupaneelisti oikea hyvitetävä lasku. Hyvityslaskun luominen aloitetaan oikean ylänurkan painikkeesta LUO HYVITYSLASKU. Hyvityslasku muodostetaan samoin kuin edellisessä kappaleessa on kuvattu.

10.3 Luo korjauslasku

Jos lähetettyä laskua täytyy korjata, alkuperäisestä laskusta tehdään ensin hyvityslasku, jonka jälkeen lähetetään uusi lasku korjatuilla tiedoilla. Hyvityslaskun lähettämiseen on ohjeet kappaleessa 10.2 Luo hyvityslasku.

Kun hyvityslasku on lähetetty ja arkistoitu, voidaan tarvittaessa lähettää uusi lasku korjatuilla tiedoilla täydennettynä. Uuden laskun luominen aloitetaan ARKISTON osiossa TOIMITUKSET valitsemalla haluttu toimitus. Kohdassa TOIMITUKSEN YHTEENVETO välilehdellä LASKUT näkyvät aiemmin tehdyt laskut: alkuperäinen lasku sekä hyvityslasku. Uuden laskun luominen aloitetaan painikkeesta LUO LASKU.

Laskun riveillä tehdään tarvittavat korjaukset. Mikäli yritys käyttää omia viitenumeroita ja laskun numeroita, tulee ne täyttää hyvityslaskun perustietoihin klikkaamalla MUUTA. Numerot tallennetaan klikkaamalla TALLENNA.

Valmis lasku lähetetään ja arkistoidaan painikkeesta LÄHETÄ LASKU.

10.4 Lisää rivi laskulle

Lasku -näköymän alareunassa on painike LISÄÄ RIVI LASKULLE.



Klikkaamalla painiketta avautuu uusi näkymä, jossa voidaan lisätä laskulle rivejä. Toimintoa voidaan käyttää, kun halutaan lisätä laskulle esimerkiksi:

- laskutettavia pullopanetteja
- laskutettavia kuljetusalustoja
- laskutus- tai toimitusmaksu

Lisärivien käyttö edellyttää tilaajan kanssa erikseen sovittua käytäntöä.

TUOTETUNNUS -kenttään tuotteen GTIN -koodi 14 merkkisenä

NIMIKE -kenttään lisättävän tuotteen nimi. Nimi tulee näkyviin laskulla.

MÄÄRÄ -kenttään lisättävien tuotteiden määrä pudotusvalikon yksiköissä

YKSIKKÖHINTA -kenttään lisättävän tuotteen hinta

VEROPROSENTTI -kenttään lisättävän tuotteen veroprosentti

ALENNUSPROSENTTI-kenttään alennusprosentti, mikäli kyseiselle tuotteelle annetaan alennus.

Kentät täytetään ja klikataan painiketta LISÄÄ RIVI LASKULLE.

11 ARKISTO

Arkiston kautta voidaan tehdä mm. seuraavia:

- tulostaa loppuun käsitellyille toimituksille uudelleen lähetyslistoja, rahtikirjoja ja kolliosoitelappuja
- tehdä toimituksille laskuja
- tarkastella arkistoituja tilauksia ja toimituksia

Arkistoon siirrytään päävalikon ARKISTO -kuvakkeesta. Arkisto on jaettu kolmeen osioon: TILAUKSET, TOIMITUKSET ja LASKUT.

Sivupaneelissa näkyy listana arkiston sisältö. Tietoja voi tarkastella selailemalla tai yksittäistä tietoa voidaan hakea hakukentän avulla. Klikkaamalla haluttua tilausta, toimitusta tai laskua, tarkemmat tiedot avautuvat oikeanpuoleiseen näkymään.

TEST GOLLI

TILAUKSET TOIMITUKSET LASKUT

tilausnumero

Hakukentät: tilausnumero

GS1 FINLAND OY

#WH003231 VARASTOTOIMITUS 23.05.2017

3 RIVIÄ

Solita

#0006390192 KUTE-TOIMITUS 18.05.2017

3 RIVIÄ

GS1 FINLAND OY

#WH003232 VARASTOTOIMITUS 18.05.2017

3 RIVIÄ

Solita

#0006390192 SUORATOIMITUS 04.05.2017

3 RIVIÄ

Solita

#0006390192 KUTE-TOIMITUS 28.04.2017

3 RIVIÄ

Solita

1 2 3 4 > 8

https://test.golli.fi/#/main/releases 1 - 50 / 396

Sivupaneelissa näkyy kerrallaan 50 tilausta, toimitusta tai laskua. Kun tietoja on enemmän, tiedot sivuttuvat useille sivuille.

11.1 Hae tietoja arkistosta

Arkistossa tilauksia, toimituksia ja laskuja voidaan hakea hakukentässä ilmoitetuilla tiedoilla.

Kenttään syötetään haluttu tieto ja painetaan Enter.

Hakukenttä

TEST

GOLLI

TYÖLISTÄ

LAVAERÄT

HALLINTA

ARKISTO

TILAUKSET

TOIMITUKSET

LASKUT

tilaaja, tilausnumero tai käsittelypäivä

...

Haetaan kaikista kentistä

GSI FINLAND OY

#WH003231

3 RIVIÄ

VARASTOTOIMITUS

23.05.2017

Solita

#0006390192

3 RIVIÄ

KUTE-TOIMITUS

18.05.2017


Hakua voidaan rajata hakukentän alapuolella olevasta painikkeesta. Esim. haetaan tietoa numerolla 3231 ja rajataan haku koskemaan vain tilausnumeroita. Haku tehdään tällöin vain tilausnumeroista eikä esim. tilaajatiedoista.

Hakukentät


☐Tilaaja

☒Tilausnumero

☐Käsittelypäivä


 GS1
Finland

130

 GOLLI
A GSI FINLAND SERVICE

12 Raportointi

Raportointiin päästään päävalikon alemmasta ORGANISAATIO -kuvakkeesta osiosta RAPORTIT.



Raportteja on viisi:

- Tilaukset
 - Kaikki tilaukset tilaajittain ja toimitustavoittain
 - Tilausrivien ja keräysrivien lukumäärä
- Toimitukset
 - Kaikki toimitukset tilaajittain ja toimitustavoittain
 - Toimituksen sisältö kolleina, kiloina ja kuutioina
 - Toimitukseen liittyvien laskujen lukumäärä
- Organisaatio
 - Tilausten, toimitusten ja laskujen lukumäärä
 - Tallennettujen vähittäistuotteiden lkm sekä alempien tuotetasojen lkm
 - Tallennettujen kuljetustapojen lkm, lavatyypin lkm ja lavaerien lkm
- Toimitetut tuotteet
 - GTIN-kooditasoinen raportti toimitetuista tuotteista tilauksittain ja loppuasiakkaittain
- Laskutetut tuotteet
 - GTIN-kooditasoinen raportti laskutetuista tuotteista tilauksittain ja loppuasiakkaittain

12.1 Lataa raportti

Raportin voi ladata haluamallaan aikarajauksella syöttämällä alkuaajan ja loppuaajan. Mikäli aikarajauksia ei anneta, raportille tulee näkyviin kaikki Gollissa olevat tiedot.

Kaikissa raporteissa on sarakeotsikoissa selitetekstit, mitä tietoja kyseinen sarake sisältää.

	A	B	C
1	order_number	order_state	supplier_gs1_prefix
2	4501351889	Tilausnumero	
3	13064887		
4	13061367		
5			
6			
7			

Selitteet ovat excel-tilauksen kommentteja. Ne saadaan näkyviin välilehdeltä Tarkista → Näytä kommentit

LIITTEET

LIITE 1: Alkuperämaa, koodilista